


Атол. Драйвер ККТ

 Функционал поддержан только для кассового ПО Artix на базе Ubuntu 18.04.


Для установки драйвера Атол необходимо установить на кассу пакет atol-driver:

```
aptitude install atol-driver
```

После установки драйвера будет создана директория /opt/atol-driver.

Запуск утилиты осуществляется тремя способами:

- **Локально на кассе.** Для этого необходимо запустить скрипт /opt/atol-driver/run.sh. Утилита будет запущена в отдельной консоли.

 Для подключения ФР к утилите необходимо перейти в режим [завершения работы](#).

- **Удаленно по ssh из ОС семейства Linux.** Для этого необходимо запустить команду:

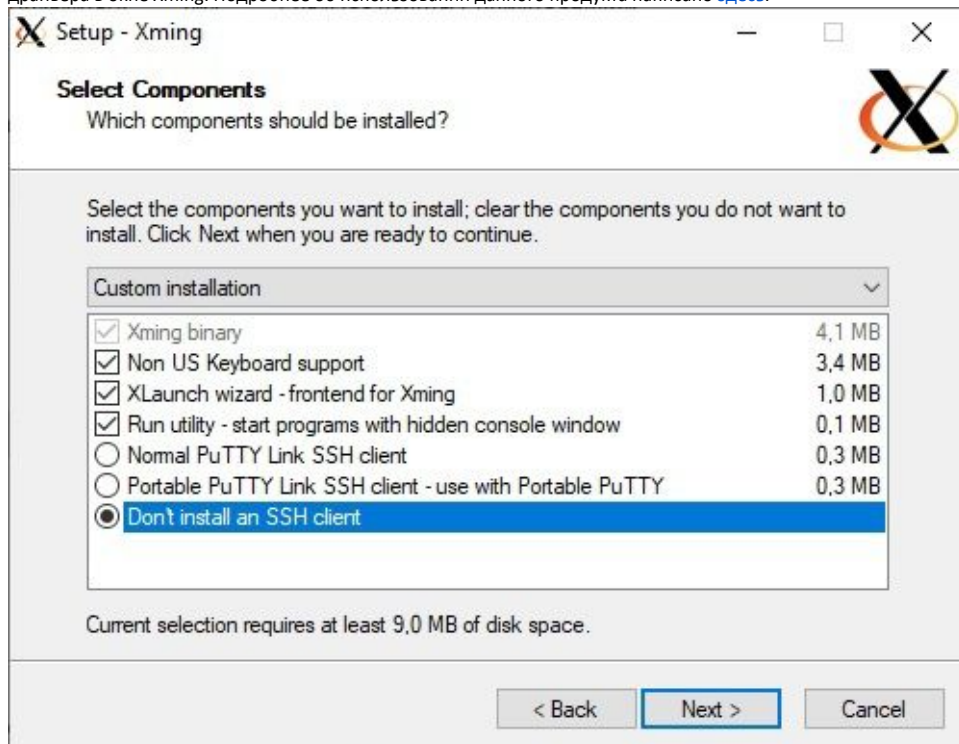
```
ssh -X user@host "pkill X; /opt/atol-driver/fptr10_t.sh"
```

, где "user" — имя пользователя кассы, а "host" — ip-адрес кассы.

- **Удаленно по ssh из ОС семейства Windows.** Для этого необходимо:

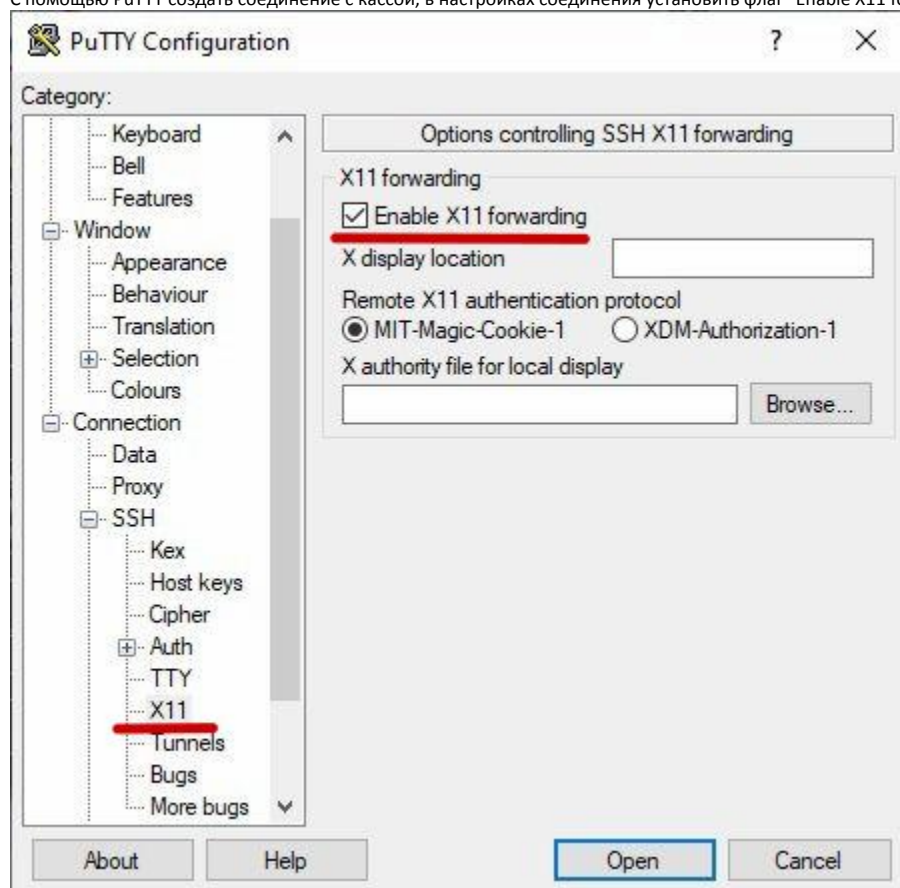
1. Скачать и установить утилиту Xming [по ссылке](#).

При установке выбрать "Do not install an SSH client". После выполненных манипуляций появится возможность наблюдать интерфейс драйвера в окне Xming. Подробнее об использовании данного продукта написано [здесь](#).



2. Скачать и установить утилиту PuTTY [по ссылке](#).

С помощью PuTTY создать соединение с кассой, в настройках соединения установить флаг "Enable X11 forwarding" и подключиться к кассе.



3. В консоли PuTTY выполнить команду:

```
pkil X; /opt/atol-driver/fptr10_t.sh
```

Утилита будет запущена удаленно, при этом касса будет переведена в режим [завершения работы](#).

Пример отображения утилиты:

Информация о ККТ

Регистрация ККТ

Чек

Отчеты

Внесения / выплаты

Печать

Маркировка

Программирование

Универсальные счетчики

ФН

Внешние устройства

Нижний уровень

Сервисные

ПО ККТ

Лицензии

Шаблоны ККТ

Прочее

Чтение данных

БД документов

Работа с json

Скрипты драйвера

Лог

Тип чека:1 - Чек прихода

Открыть смену

Адрес/телефон покупателя:

Данные покупателя...

СНО:0 - По умолчанию

Не печатать

Операционный реквизит ...

Основание коррекции...

Агент...

Отрасль ...

Поставщик...

Открыть чек

Номер отдела:0

Проверять сумму

Предмет расчета:Чипсы с беконом LAYS

1 - Товар

Количество x Цена:2.345000 x 5.50 = 12.90

7 - 20%

Способ расчета:1 - Предоплата 100%

Агент...

Единицы измерения:Не передавать

Дробное количество:Числитель/Знаменатель

Поставщик...

Информационная скидка/надбавка, р.:0.00

Маркировка...

Сумма налога, р.:0.00

0 - На позицию

Не вычислять сумму налога

Отрасль ...

Акциз:0.00

Штучный товар

Код товара ...

Номер таможенной декларации:

Код страны происхождения:

Регистрация

Итог чека, р.:0.00

Регистрация итога чека

Оплата:0.00

0 - Наличными

Оплата

Остаток / Сдача:

Регистрация налога

Налог на чек:0.00

7 - 20%

Передать данные уведомления о реализации маркированных товаров

Отменить чек

Закрыть чек

Свойства

Включено

Кассир:

ИНН кассира:

Регистрация кассира

Статус документа

Допечатать

Сервисная информация

Драйвер: 10.9.1.0

О программе...