
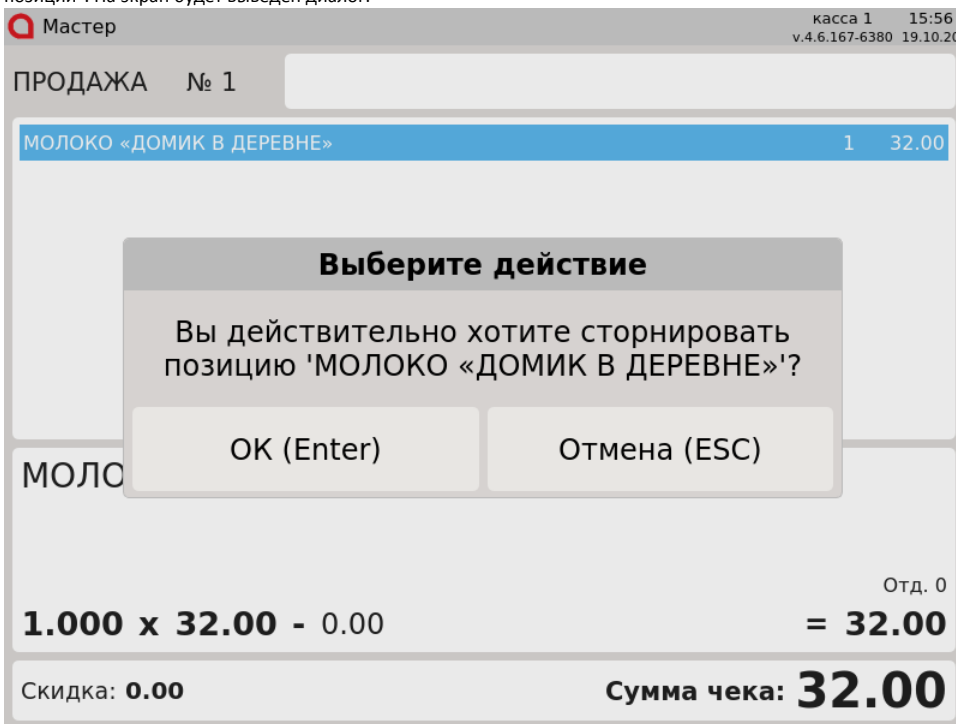


Сторнирование маркированных товаров

При сторнировании, как и при добавлении маркированных товаров в чек, требуется сканирование кода маркировки.

 При удалении всех товаров из чека по нажатию клавиши "Сторно всех позиций" маркированные товары удаляются без запроса считывания кода маркировки.

1. Для удаления маркированного товара из чека выберите его, используя клавиши навигации ("Вверх" и "Вниз"), и нажмите клавишу "Сторно текущей позиции". На экран будет выведен диалог:



Master kassa 1 15:56
v.4.6.167-6380 19.10.20

ПРОДАЖА № 1

МОЛОКО «ДОМИК В ДЕРЕВНЕ»	1	32.00
--------------------------	---	-------

Выберите действие

Вы действительно хотите сторнировать позицию 'МОЛОКО «ДОМИК В ДЕРЕВНЕ»'?

OK (Enter) Отмена (ESC)

МОЛО

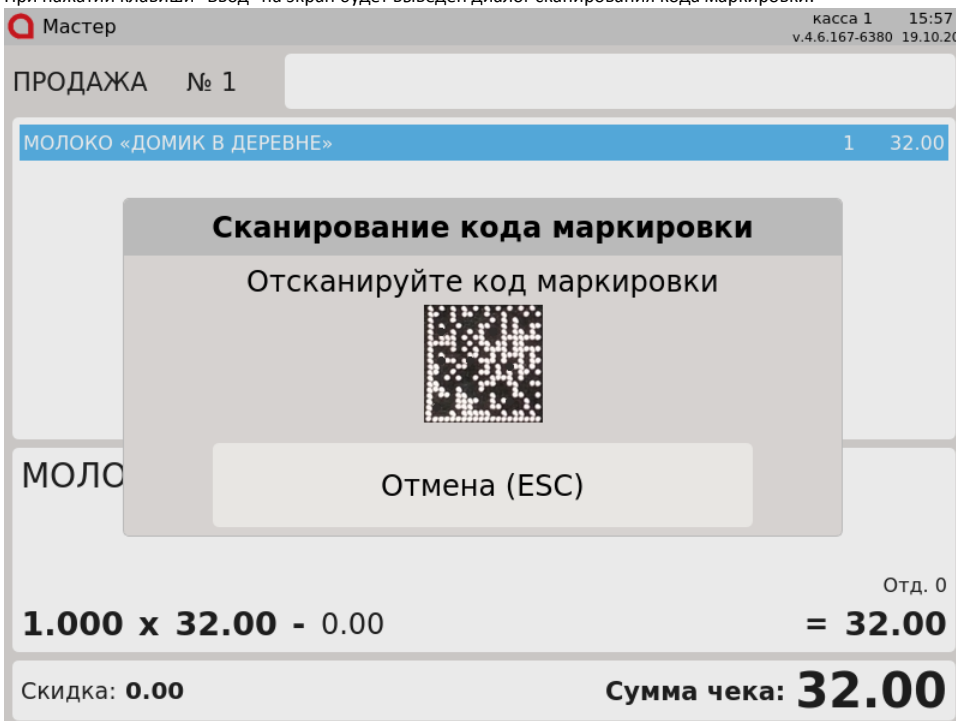
Отд. 0

1.000 x 32.00 - 0.00 = 32.00

Скидка: **0.00** Сумма чека: **32.00**

Нажмите "Ввод" для сторнирования позиции. Нажмите "Отмена" для возврата в режим продажи.

2. При нажатии клавиши "Ввод" на экран будет выведен диалог сканирования кода маркировки:




Master kassa 1 15:57
v.4.6.167-6380 19.10.20

ПРОДАЖА № 1

МОЛОКО «ДОМИК В ДЕРЕВНЕ»	1	32.00
--------------------------	---	-------

Сканирование кода маркировки

Отсканируйте код маркировки



Отмена (ESC)

МОЛО

Отд. 0

1.000 x 32.00 - 0.00 = 32.00

Скидка: **0.00** Сумма чека: **32.00**

Отсканируйте код маркировки товара или нажмите "Отмена" для того, чтобы вернуться к работе с чеком.

3. Если в чеке несколько маркированных товаров, то при сканировании:

- The screenshot shows a POS system interface. At the top, there's a header with a red 'Q' logo, the text 'Мастер', and a status bar on the right showing 'касса 1', '16:09', and 'v.4.6.167-6380 19.10.20'. Below the header, the main area is divided into sections. The top section is labeled 'ПРОДАЖА № 1' and contains a table with two items: 'МОЛОКО «ДОМИК В ДЕРЕВНЕ»' (1 unit, 32.00) and 'ТВОРОЖНЫЙ СЫРОК ГЛАЗИРОВАННЫЙ' (1 unit, 12.00). Below the table, there's a confirmation dialog box with the title 'Сообщение' and the text 'Удалена позиция: МОЛОКО «ДОМИК В ДЕРЕВНЕ»'. The dialog has an 'OK (Enter)' button. At the bottom, there's a summary section showing '1.000 x 12.00 - 0.00 = 12.00' and a total amount of '44.00'.

ПРОДАЖА № 1	
МОЛОКО «ДОМИК В ДЕРЕВНЕ»	1 32.00
ТВОРОЖНЫЙ СЫРОК ГЛАЗИРОВАННЫЙ	1 12.00

Сообщение

Удалена позиция: МОЛОКО «ДОМИК В ДЕРЕВНЕ»

OK (Enter)

1.000 x 12.00 - 0.00 = 12.00

Скидка: 0.00

Сумма чека: **44.00**

Мастер

Касса 1 16:16
v.4.6.167-6380 19.10.20

ПРОДАЖА № 1

ТВОРОЖНЫЙ СЫРОК ГЛАЗИРОВАННЫЙ	1	12.00
МОЛОКО «ДОМИК В ДЕРЕВНЕ»	1	32.00

Предупреждение

В документе нет позиции с таким кодом маркировки

OK (Enter)

МОЛО

Отд. 0

1.000 x 32.00 - 0.00 = 32.00

Скидка: 0.00

Сумма чека: 44.00