


Тренировочный режим

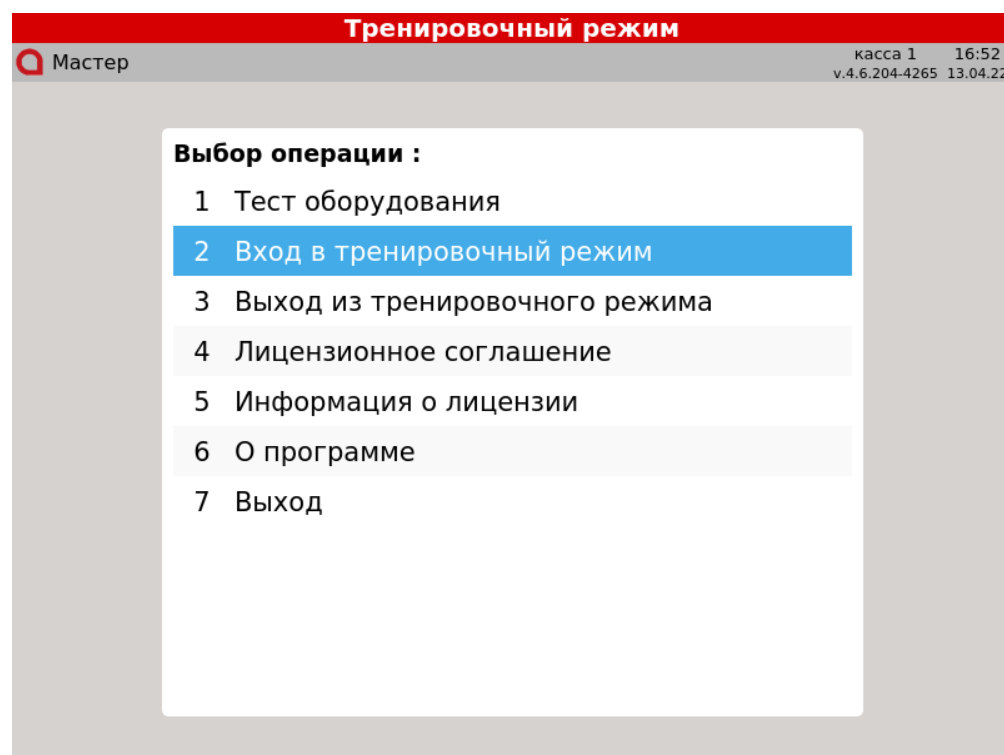
Тренировочный режим предназначен для обучения персонала магазина. В этом режиме доступен полный функционал кассовой программы, что позволяет задействовать весь спектр возможностей для обучения.

 Ограничения тренировочного режима не распространяется на внешние системы: оплата платежными картами, внешние системы лояльности. Для обучения работе с внешними сервисами нужно использовать специальное тестовое оборудование и реквизит.


Когда касса находится в тренировочном режиме включаются специальные механизмы, которые защищают персонал от случайного выполнения критичных операций:

- чек сохраняется в БД только на время печати, после закрытия удаляется,
- номер чека остается постоянным,
- блокируется выполнение фискальных функций,
- смена не открывается и не может быть закрыта,
- образ чека не сохраняется,
- при наличии открытого чека, отсутствует возможность перехода из тренировочного режима в обычный, и наоборот.

Во время работы кассы в тренировочном режиме в верхней части экрана, на красном фоне отображается надпись "Тренировочный режим". Такое же сообщение печатается увеличенным шрифтом на чековой ленте.



Удаление чека из базы данных после закрытия ограничивает возможности печати копии и товарного чека для текущего документа.

 Фискальный регистратор в тренировочном режиме используется как принтер, это позволяет использовать для обучения оборудование, которое прошло регистрацию в налоговых органах и уже готово к работе.

Вход в тренировочный режим и выход из него выполняется в главном меню. Для использования тренировочного режима на пункты меню в утилите администрирования Yuki необходимо настроить действия с командами:

- COMMAND_ENTER_TRAINING_MODE – вход в тренировочный режим;
- COMMAND_EXIT_TRAINING_MODE – выход из тренировочного режима.

Выполнение указанных действий доступно только для пользователей, имеющих право на их выполнение.