

Настройка системы лояльности

- [Конфигурирование модуля](#)
- [Ввод анкетных данных](#)
- [Печать информационного чека с рекламой и возможным начислением баллов](#)
- [Продажа](#)
 - [Получение баланса карты с сервера системы лояльности](#)
 - [Начисление баллов](#)
 - [Начисление баллов на набор](#)
 - [Режим округления для начисления баллов](#)
 - [Списание баллов](#)
 - [Пропорциональное списание баллов на позицию](#)
 - [Срок действия бонусов](#)
 - [Печать информации о бонусах, которые истекают в ближайшее время](#)
- [Возврат](#)
 - [Отмена начисления](#)
 - [Отмена списания](#)
 - [Списание баллов на позицию при возврате товара](#)
- [Формирование идентификатора транзакции](#)
- [Контроль бонусных транзакций](#)
- [Операции выполняемые в offline режиме](#)

Начиная с версии 4.6.231 добавлена возможность запрета возврата бонусных баллов.

Модуль Артикс Бонус предназначен для идентификации покупателей посредством считывания карт клиентов на кассе, выполнения операций по начислению и списанию бонусных баллов. Правила начисления и списания баллов задаются с помощью [утилиты администрирования Yuki](#) или в системе лояльности [Artix Loyalty Management](#).

Модуль Артикс Бонус на кассе в режиме online взаимодействует с бонусным сервером, передавая данные для списания и начисления баллов. Если сервер недоступен, то списание накопленных баллов невозможно.

Начисление бонусов может производиться в режиме offline. При отсутствии связи с сервером сообщения о начислении сохраняются в очередь и передаются на сервер после восстановления связи.

Отмена оплаты бонусами может производиться в режиме offline. При отсутствии связи с сервером сообщения об отмене оплаты сохраняются в очередь и передаются на сервер после восстановления связи.

Для обеспечения возможности работы в offline режиме данные о картах, клиентах, правилах начисления и списания баллов необходимо прогружать на кассу.



Для отправки сообщений о бонусных транзакциях может быть использована [очередь сообщений Artix-Queue](#).

Конфигурирование модуля

Для подключения модуля Артикс Бонус необходимо в директории `/linuxcash/cash/conf/plugins` создать файл с расширением `.xml`, в котором необходимо указать идентификатор модуля, размещение плагина и прочие параметры. Например, `/linuxcash/cash/conf/plugins/artix_bonus.xml`.

Наименование	Тип данных	Возможные значения	Описание	Примечания
id	строковый	ArtixBonus	Уникальное наименование модуля	
plugin	строковый	/linuxcash/cash/ /plugins /libArtixBonus.so	Полный путь до плагина	
address	строковый		Список адресов серверов	
key	строковый		Имя хоста сервера	По умолчанию localhost
value	целочисленный	Целое положительное число	Порт сервера	По умолчанию 8080
connectTimeout	целочисленный	Целое положительное число	Таймаут соединения с сервером в миллисекундах	По умолчанию 2 секунды

recvTimeout	целочисленный	Целое положительное число	Таймаут ожидания ответа от сервера в миллисекундах	По умолчанию 10 секунд
sendTimeout	целочисленный	Целое положительное число	Таймаут отправки сообщения на сервер в миллисекундах	По умолчанию 10 секунд
terminalId	строковый		Идентификатор терминала	Получается автоматически с кассового сервера
roundPrecision	вещественный	Вещественное положительное число	Точность сумм для начисления бонусных баллов	По умолчанию 0.1 – округление происходит в соответствии со значением параметра roundModeForEarn
roundModeForEarn	строковый	<ul style="list-style-type: none"> roundToUp roundMathematical roundMathematicalWithLoss roundToDown 	Режим округления для начисления бонусов: <ul style="list-style-type: none"> roundToUp - округление происходит до ближайшего большего значения, roundMathematical - округление математически без потери, roundMathematicalWithLoss - округление математически с потерей, roundToDown - округление до ближайшего меньшего значения. 	По умолчанию roundToDown – округление происходит до ближайшего меньшего
roundPrecisionForSpend	вещественный	Вещественное положительное число	Точность сумм для списания бонусных баллов	По умолчанию 0.01 – округление происходит в наименьшую сторону
proportionalEarnBonus	логический	<ul style="list-style-type: none"> true false 	Пересчет начисления баллов пропорционально сумме чека, оставшейся после оплаты баллами	По умолчанию false
useDiscOnChange	логический	<ul style="list-style-type: none"> true false 	Использовать скидку на мелочь при оплате бонусными баллами	По умолчанию false
cancelBonusOnlyOnPosition	логический	<ul style="list-style-type: none"> true false 	Списание баллов при возврате товара	По умолчанию false
inputClientInfo	логический	<ul style="list-style-type: none"> true false 	Запрос анкетных данных покупателя	По умолчанию false
calculateDummyPoints	логический	<ul style="list-style-type: none"> true false 	Рассчитывать бонусы для номинальной карты	По умолчанию false
dummyCardNumber	строковый		Номер номинальной карты	
proportionalSpendBonusOnPosition	логический	<ul style="list-style-type: none"> true false 	Пропорциональное распределение оплаты бонусами на позиции	По умолчанию false
cancelEarnBonusWithID	логический	<ul style="list-style-type: none"> true false 	Отмена начисления бонусов с указанием идентификатора исходной операции	По умолчанию false
printDetailedBonusInfo	логический	<ul style="list-style-type: none"> true false 	Запрос информации о бонусах (баланс, сумма и дата истечения)	По умолчанию false
user	строковый		Имя пользователя для авторизации на бонусном сервере	
password	строковый		Пароль для авторизации на бонусном сервере	

Данные об идентификаторе терминала задаются на кассовом сервере и передаются на кассу. При обращении кассы к бонусному серверу наличие идентификатора терминала в первую очередь проверяется в файле `artix_bonus.xml`, а при отсутствии `terminalId` в данном файле его значение получается из параметра `cash.code` конфигурационного файла `/linuxcash/cash/sync/properties/cash.ini`. Настройки файла `cash.ini` получаются автоматически с кассового сервера, изменение данных вручную не рекомендуется, т.к. при следующем получении настроек с кассового сервера данные будут перезаписаны.

В случае невозможности получить идентификатор бонусные воздействия не могут быть применены, на экран кассира выводится сообщение "Ошибка бонусного сервера: терминал не найден".


Пример настройки

```
<objects>
  <object id="ArtixBonus" plugin="/linuxcash/cash/plugins/libArtixBonus.so" >
    <property name="address">
      <map>
        <entry>
          <key>localhost</key>
          <value>8080</value>
        </entry>
      </map>
    </property>
    <property name="connectTimeout">
      <value>2000</value>
    </property>
    <property name="recvTimeout">
      <value>10000</value>
    </property>
    <property name="sendTimeout">
      <value>10000</value>
    </property>
    <property name="terminalId">
      <value>term123</value>
    </property>
    <property name="roundPrecision">
      <value>0.1</value>
    </property>
    <property name="roundModeForEarn">
      <value>roundToDown</value>
    </property>
    <property name="roundPrecisionForSpend">
      <value>0.1</value>
    </property>
    <property name="proportionalEarnBonus">
      <value>false</value>
    </property>
    <property name="useDiscOnChange">
      <value>false</value>
    </property>
    <property name="cancelBonusOnlyOnPosition">
      <value>false</value>
    </property>
    <property name="inputClientInfo">
      <value>false</value>
    </property>
    <property name="calculateDummyPoints">
      <value>false</value>
    </property>
    <property name="dummyCardNumber">
      <value></value>
    </property>
    <property name="proportionalSpendBonusOnPosition">
      <value>false</value>
    </property>
    <property name="cancelEarnBonusWithID">
      <value>false</value>
    </property>
    <property name="printDetailedBonusInfo">
      <value>false</value>
    </property>
    <property name="user">
      <value></value>
    </property>
    <property name="password">
      <value></value>
    </property>
  </object>
</objects>
```

Ввод анкетных данных

Для сбора информации о клиентах торговой сети реализована функция ввода анкетных данных, задаваемая параметром `inputClientInfo` при конфигурировании модуля Артикс Бонус:

- при значении `true` при добавлении карты в чек на экран выводится диалог ввода анкетных данных (номер телефона, дата рождения, пол м/ж),

 Карты необходимо прогрузить на кассу.


- при значении `false` сбор информации о владельцах карты системы лояльности не осуществляется.

Функция сбора данных предназначена только для работы с картами системы лояльности, имеющими статус "Анонимная".

При вводе данных осуществляется валидация полей. Если введены некорректные данные, то они будут подсвечены красным цветом, и программа не позволит перейти к оплате. Необходимо исправить введенные данные или отменить ввод данных.

Ввод данных не обязателен, кассир может закрыть окно, нажав `ESC`. Для карт с признаком "Отображать информацию по карте" после заполнения анкетных данных информация по карте (ФИО, баланс, дата последнего обновления) показывается автоматически.

Выгрузка данных осуществляется в формате Штрих отдельной транзакцией при условии, что хотя бы одно из полей заполнено. Запрос данных будет производиться до тех пор, пока карта имеет статус "Анонимная".

 Для касс самообслуживания функция ввода анкетных данных не реализована.

Печать информационного чека с рекламой и возможным начислением баллов

Информационный чек с возможным начислением баллов является отличным инструментом мотивации клиента на получение карты системы лояльности при ее отсутствии. Шаблоном для печати информационного чека является файл `/linuxcash/cash/reports/dummyspoints.xml`.

Механизм расчета возможного начисления баллов основывается на данных номинальной карты. Для настройки печати информационного чека необходимо:

- Создать группу карт с типом Артикс Бонус.
- Добавить карту с номером, соответствующим маске группы карт (см. п.1).
- В файле `/linuxcash/cash/conf/plugins/artix_bonus.xml`:
 - Для параметра `calculateDummyPoints` установить значение `true`,
 - В параметре `dummyCardNumber` указать номер номинальной карты (см. п.2),
- Настроить бонусную акцию.

При закрытии чека продажи будет напечатан информационный чек с указанием количества баллов, которые мог бы получить покупатель, если бы воспользовался картой системы лояльности. При добавлении в чек действительной карты системы лояльности информационный чек не печатается.

Продажа

Для начисления и списания баллов с карты Артикс Бонус необходимо [добавить карту](#) в чек.

Получение баланса карты с сервера системы лояльности

При использовании карты системы лояльности в чеке необходимо направлять запрос на сервер системы лояльности для получения сведений о количестве бонусных баллов. Момент отправки запроса определяется параметром `requestCardBalanceIfNecessary` в конфигурационном файле `/linuxcash/cash/conf/ncash.ini` в секции `[Misc]`:

- при значении `true` баланс карты запрашивается при получении информации о карте или оплате чека бонусами,
- при значении `false` запрос на сервер отправляется при добавлении карты в чек.

Наименование	Тип данных	Возможные значения	Описание	Примечания
<code>requestCardBalanceIfNecessary</code>	логический	<ul style="list-style-type: none"><code>true</code><code>false</code>	Запрашивать баланс карты системы лояльности с сервера	По умолчанию <code>false</code>

Пример настроек

[Misc]

...

;Запрашивать баланс карты системы лояльности с сервера

;true - только при необходимости (запрос информации о карте, оплата бонусами), false - при добавлении карты в чек

requestCardBalanceIfNecessary = false

...

Начисление баллов

Расчет суммы баллов к начислению выполняется на кассе при переходе в режим оплаты. Сумма баллов к начислению пересчитывается после списания баллов. Правила пересчета бонусов к начислению задаются параметром `proportionalEarnBonus` при конфигурировании модуля Артикс Бонус:

- при значении `true` выполняется пропорциональное уменьшение суммы начисленных баллов в зависимости от итоговой суммы чека, оставшейся после оплаты баллами,
- при значении `false` программа заново пересчитывает бонусы к начислению с учетом того, как изменилась стоимость каждой товарной позиции.

Пример пропорционального уменьшения суммы

Для чека на сумму 110 рублей согласно правилам начисления зачислено 55 баллов.

Если в чеке была произведена оплата баллами в размере 20 накопленных ранее баллов, то программа выполнит перерасчет баллов для начисления. После списания баллов к оплате останется сумма в 90 рублей, а количество баллов к начислению будет пересчитано пропорционально по формуле $90 / 110 * 55$ и составит 45 баллов.

При использовании в чеке карт нескольких систем лояльности количество баллов к начислению зависит от порядка списания баллов. Подробнее можно прочитать в разделе "[Использование карты в чеке](#)".

Начисление баллов на набор

Модуль Артикс Бонус позволяет создавать различные виды акций, в том числе и начисление бонусных баллов на набор. Настройка правил начисления и списания баллов задается через утилиту администрирования [Yuki](#).

Для того чтобы начисления были применены необходимо:

- наличие активной акции с прописанными правилами начисления и списания,
- наличие карты системы лояльности в чеке.

Если в одном чеке применяются операции начисления и списания баллов, то после списания баллов происходит пересчет начисленных баллов.



Не рекомендуется использовать идентичные правила списания и начисления баллов на набор, т.к. алгоритм начисления баллов может быть применен по-разному в зависимости от порядка добавления товаров в чек, добавления товара одной или несколькими позициями - в этом случае невозможно определить каким будет конечный результат.

Режим округления для начисления баллов

Правило округления суммы баллов к начислению задается параметром `roundModeForEarn` в файле конфигурации `/linuxcash/cash/conf/plugins/artix_bonus.xml`:

При значении параметра:

- `roundToUp` – округление происходит до ближайшего большего значения,
- `roundMathematical` – округление происходит математически без потери,
- `roundMathematicalWithLoss` – округление происходит математически с потерей,
- `roundToDown` – округление происходит до ближайшего меньшего.

Точность суммы для начисления баллов задается параметром `roundPrecision`. По умолчанию округление происходит до 1 знака после запятой.

Списание баллов



Округление для списания бонусных баллов следует устанавливать таким же, как округление для цен на товар.

Для списания баллов необходимо в [утилите администрирования Yuki](#) на клавишу настроить действие "Оплата бонусами" с командой COMMAND_PAYWITHBON US. При нажатии клавиши "Оплата бонусами" вызывается диалог оплаты баллами, в котором в поле ввода автоматически подставляется максимальное количество баллов для списания.

В кассовом ПО Artix реализована возможность автоматического вызова диалога оплаты баллами при наличии в чеке карты Артикс Бонус и переходе в подытог. Автоматический вызов диалога оплаты баллами регулируется параметром spendBonusDialog в секции [ArtixBonus] конфигурационного файла /linuxcash/cash/conf/ncash.ini.d/artixbonus.ini:

- при значении true при переходе в подытог, если в чек добавлена карта Артикс Бонус, на экране автоматически отображается диалог оплаты баллами,
- при значении false диалог оплаты баллами отображается только по нажатию клавиши "Оплата бонусами".


Наименование	Тип данных	Возможные значения	Описание	Примечания
spendBonusDialog	логический	<ul style="list-style-type: none">• true• false	Оплата бонусами при наличии карты в чеке и переходе в подытог	По умолчанию false

Пример настройки

```
[ArtixBonus]
...
; Оплата бонусами при наличии карты в чеке и переходе в подытог
; По умолчанию false
;spendBonusDialog = false
```

Для резервирования баллов с целью последующего списания модуль Артикс Бонус обращается к бонусному серверу.

После получения положительного ответа выполняется корректировка сумм воздействий. Подтверждение списания баллов выполняется после закрытия чека и регистрации суммы в ККМ. При отсутствии связи списание баллов невозможно.



При частичной оплате расчет максимальной суммы бонусов для списания будет выполнен по товарам, находящимся в еще не оплаченных полностью [отделах](#). В связи с этим количество доступных для списания бонусов, вычисленных перед оплатой и количество доступных для списания бонусов, вычисленных после оплаты, может различаться.

После закрытия чека на бонусный сервер через очередь отправляются сообщения:

- о начислении бонусов (метод add),
- об отмене начисления бонусов без указания идентификатора исходной операции (метод sub),
- о списании бонусов (метод sub),
- об отмене начисления бонусов с указанием идентификатора исходной операции (метод revertEarnBySessionId),
- о подтверждении операции (метод commit),
- об отмене списания бонусов (метод back).

В кассовом ПО Artix реализована возможность применения скидки на мелочь, при оплате бонусными баллами, задается параметром useDiscOnChange в файле конфигурации /linuxcash/cash/conf/plugins/artix_bonus.xml:

- значение параметра true при оплате чека бонусными баллами скидка на мелочь остается в чеке,
- значение параметра false при оплате чека бонусными баллами скидка на мелочь удаляется из чека.

Пример

```
Стоимость чека 100.50, применяется скидка на мелочь равная 0.50.

• Если параметр "Использовать скидку на мелочь при оплате бонусными баллами" включен, то при переходе в подытог и вызове диалога оплаты бонусами предлагается оплатить 100.00. При оплате чека баллами можно списать до 100.00 баллов.
• Если параметр "Использовать скидку на мелочь при оплате бонусными баллами" выключен, то при переходе в подытог и вызове диалога оплаты бонусами предлагается оплатить 100.50. При оплате чека баллами можно списать до 100.50 баллов.
```

Списанные баллы регистрируются в чеке как скидка, списание баллов уменьшает сумму чека. Модуль распределяет списанные баллы по позициям в соответствии с правилами, по которым они заданы. Списание баллов на чек распределяется по позициям пропорционально их суммам. Списание баллов не применяется к позиции с подарочным сертификатом.

Пропорциональное списание баллов на позицию

Пропорциональное списание баллов на позицию задается параметром `proportionalSpendBonusOnPosition` в файле конфигурации `/linuxcash/cash/conf/plugins/artix_bonus.xml`:

- при значении `true` баллы при списании будут пропорционально распределены на позиции,
- при значении `false` баллы списываются начиная с последней позиции и заканчивая первой. С каждой позиции списывается максимально возможное количество баллов.

Пример

Имеется чек с 2-мя позициями стоимостью 100 и 50 рублей. На позицию распространяется правило списания бонусов без ограничения.

С карты списывается 50 баллов.

Значение параметра `true`:

- для 1-й позиции (100 рублей) цена с учетом списания баллов будет 33.34 рублей,
- для 2-й позиции (50 рублей) цена с учетом списания баллов будет 16.66 рублей.

Значение параметра `false`:

- для 1-й позиции (100 рублей) цена с учетом списания баллов будет 50 рублей,
- для 2-й позиции (50 рублей) цена с учетом списания баллов будет 0 рублей.

Срок действия бонусов

Начисленные бонусы могут иметь срок жизни и очередность списания, которые устанавливаются при задании [бонусной акции](#) в утилите администрирования Yuki. Начисление бонусов на карту и возможность их списания зависит от выбранного срока действия. Например, можно установить настройки времени жизни бонусов по акции так, что они будут доступны к списанию через 1 месяц.

Печать информации о бонусах, которые истекают в ближайшее время

Для печати информации о бонусах, которые истекают в ближайшее время, необходимо:

1. Включить настройку `printDetailedBonusInfo` для получения информации о бонусах.
2. Настроить шаблоны документов `sale.xml` и `cardBalance.xml`, используя параметры:
 - `cardRecord.nearExpirationBonus` – сумма бонусов, которые истекают в ближайшее время,
 - `cardRecord.nearExpirationBonusDate` – дата истечения бонусов.

При добавлении карты будет осуществлен запрос информации о бонусах. При закрытии документа продажи будет напечатана информация о бонусах (баланс, сумма и дата истечения).

Пример

Текущая дата 30 июня, в чек добавлена карта. На карте:

- 100 бонусов, начало действия – 23 июня, окончание действия – 1 июля,
- 50 бонусов, начало действия – 28 июня, окончание действия – 4 июля,
- 25 бонусов, начало действия – 2 июля, окончание действия – 7 июля.

При закрытии чека будет напечатана сумма бонусов, которые истекают в ближайшее время, т.е. 100 бонусов 2 июля.

Возврат

При возврате товара по чеку продажи осуществляется отмена операций начисления и списания баллов.

Пример

Чек на 100 рублей.

В чеке присутствуют товары:

1. Молоко 60 рублей
2. Хлеб 40 рублей

Списание: При оплате чека покупатель списал с карты 20 бонусных баллов (1 бонус = 1 рублю): 12 баллов на 1-ю позицию и 8 баллов на 2-ю позицию.

Начисление: После закрытия чека на карту было начислено 4.8 балла на 1-ю позицию и 3.2 балла на 2-ю позицию.

После этого покупатель выполнил возврат по чеку продажи и вернул в магазин молоко. При закрытии чека на карту покупателя будут начислены 12 баллов (отмена операции списания) и списано 4.8 балла (отмена операции начисления).

Отмена начисления

При начислении в [БД Documents таблицу BonusItem](#) поле transactionId записывается идентификатор транзакции, который может быть использован при отмене операции. Правила отмены начисления определяются параметром cancelEarnBonusWithID задаваемым в конфигурационном файле /linuxcash/cash/conf/plugins/artix_bonus.xml:

- при значении true в запросе отмены начисления указывается идентификатор исходной операции, списание баллов будет произведено из той группы бонусов, в которую они были начислены,
- при значении false в запросе отмены начисления идентификатор операции не указывается, списание баллов будет произведено в соответствии с внутренними правилами бонусного сервера.

При проведении отмены начисления в transactionId записывается идентификатор операции отмены (независимо от значения параметра cancelEarnBonusWithID).

Отмена списания

При списании в [БД Documents таблицу Discitem](#) поле sessionId записывается идентификатор транзакции, который используется при отмене операции.

При возврате по чеку продажи может быть запрещена отмена списания бонусных баллов. Данное поведение задается опцией карты "Запрет возврата бонусных баллов" ([БД Dictionaries таблицу Card](#) поле options), может быть загружено в справочниках в формате [AIF](#).

Списание баллов на позицию при возврате товара

Функция списания баллов на позицию при возврате товара позволяет отменять при возврате не все бонусы на товар, а только бонусы на позицию (бонусы на чек сохраняются).

Списание баллов по заданному правилу осуществляется только в тех чеках, которые при возврате были изменены (например, вернули только часть товара). Правило списания задается опционально при помощи параметра cancelBonusOnlyOnPosition в файле конфигурации /linuxcash/cash/conf/plugins/artix_bonus.xml:

- при значении true при возврате товара отменяются только бонусы на позиции на возвращаемый товар,
- при значении false при возврате товара отменяются все бонусы (на чек и на позиции) на возвращаемый товар.

Пример

Имеется чек с 2-мя позициями стоимостью 100 и 50 рублей. На чек распространяется действие двух акций: 50% на позицию и 10% на чек при условии добавления карты Артикс Бонус.

При проведении чека продажи на карту будут начислены следующие баллы:

- за 1-ю позицию (100 рублей) начислено 10 бонусов по акции на чек и 50 бонусов по акции на позицию,
- за 2-ю позицию (50 рублей) начислено 5 бонусов по акции на чек и 25 бонусов по акции на позицию.

Покупатель возвращает в магазин только 1-ю позицию.

- При условии, что возврат происходит при выключенной функции списания баллов на позицию, произойдет отмена 10 бонусов по акции на чек и 50 бонусов по акции на позицию.
- Если функция списания баллов на позицию включена, то будут отменены только 50 бонусов по акции на позицию, бонусы на чек списаны с карты не будут.

Формирование идентификатора транзакции

На бонусном сервере каждая транзакция списания и начисления бонусов имеет свой идентификационный номер. Зачисление основных баллов (на позицию) и дополнительных (на чек) фиксируется отдельными транзакциями.

Идентификационный номер формируется следующим образом:

Номер поля	Наименование поля	Описание
1	terminalId	Идентификатор терминала
2	terminalId	Идентификатор терминала
3	shiftNum	Номер смены
4	checkNum	Номер чека
5	operationId	Идентификатор операции <ul style="list-style-type: none">0 – начисление основных баллов1 – начисление дополнительных баллов2 – оплата баллами
6	hhmmsszzz	Временная метка
7	checkNum	Номер чека
8	shiftNum	Номер смены

Пример идентификатора
kkm00202\$kkm00202.65.4194.2.882545484\$4194\$65

Контроль бонусных транзакций

Для обеспечения контроля бонусных транзакций в кассовом ПО Artix реализована возможность передачи источника и причины транзакций на кассовый сервер.

Источник и причина транзакций задаются настройками sourceTransaction и reasonTransaction в секции [ArtixBonus] конфигурационного файла /linuxcash/cash/conf/ncash.ini.d/artixbonus.ini.

Для указания значений настроек могут быть использованы только свойства объекта [document](#).


Наименование	Тип данных	Описание	Примечания
sourceTransaction	строковый	Источник транзакции	Значение по умолчанию "%(document.shopCode[04d])%(document.cashCode[02d])%(document.shift[04d])%(document.num[07d])%(document.dateTimeBeg[hhmmss])"
reasonTransaction	строковый	Причина транзакции	Значение по умолчанию "cash_%(document.shopCode[04d])_%(document.cashCode[02d])"

Пример настройки
<pre>[ArtixBonus] ; Источник транзакции ;sourceTransaction = "%(document.shopCode[04d])%(document.cashCode[02d])%(document.shift[04d])%(document.num[07d])%(document.dateTimeBeg[hhmmss])" ; Причина транзакции ;reasonTransaction = "cash_%(document.shopCode[04d])_%(document.cashCode[02d])"</pre>

Настройками кассового ПО Artix может быть предусмотрен запрос ПИН-кода карты клиента при оплате чека бонусными баллами. Запрос ПИН-кода определяется параметром usePincode в секции [ArtixBonus] конфигурационного файла /linuxcash/cash/conf/ncash.ini.d/artixbonus.ini:

- при значении true во время оплаты чека бонусными баллами будет запрошен ПИН-код карты клиента,
- при значении false оплата чека бонусными баллами осуществляется без запроса ПИН-кода.

В целях обеспечения безопасности ПИН-код скрыт в поле ввода.

 Для корректной работы настройка запроса ПИН-кода должна быть включена на кассе и на [бонусном сервере](#) (accounting.logic.checkPincode).

В кассовом ПО Artix реализована возможность запрещать ввод пин-кода вручную при оплате чека бонусными баллами, регулируется параметром forbidPincode ManualInput в секции [ArtixBonus] конфигурационного файла /linuxcash/cash/conf/ncash.ini.d/artixbonus.ini:

- при значении true на экран будет выведено сообщение "Сканируйте ПИН-код для оплаты бонусными баллами", ввод пин-кода вручную запрещен,
- при значении false на экран будет выведен диалог "Введите ПИН-код для оплаты бонусными баллами", доступен ввод пин-кода вручную.

Наименование	Тип данных	Возможные значения	Описание	Примечания
usePincode	логический	<ul style="list-style-type: none">• true• false	Вводить ПИН-код при оплате бонусными баллами	По умолчанию false
forbidPincodeManualInput	логический	<ul style="list-style-type: none">• true• false	Запретить ввод пин-кода вручную	По умолчанию false

Пример настройки

```
[ArtixBonus]
...
; Вводить ПИН-код при оплате бонусными баллами
; По умолчанию false
;usePincode = false

; Запретить ввод пин-кода вручную
; По умолчанию false
;forbidPincodeManualInput = false
```

В кассовом ПО Artix добавлена возможность задавать интервал проверки доступности сервера системы лояльности Артикс Бонус, регулируется настройкой ping Interval в секции [ArtixBonus] конфигурационного файла /linuxcash/cash/conf/ncash.ini.d/artixbonus.ini.

Наименование	Тип данных	Описание	Примечания
pingInterval	целочисленный	Интервал проверки доступности сервера Артикс.Бонус в секундах	По умолчанию выключено (-1)

Пример настройки

```
[ArtixBonus]
...
; Интервал проверки доступности сервера Артикс.Бонус в секундах
; По умолчанию выключено (-1)
;pingInterval = -1
```

Операции выполняемые в offline режиме

В offline режиме могут выполняться операции:

- начисление баллов,
- отмена начисленных баллов,
- возврат списанных баллов.

Информация о перечисленных операциях передается на бонусный сервер через очередь [Artix-Queue](#).