

Алкобольные наборы

Номенклатура алкогольной продукции предполагает реализацию алкогольных товаров как в единственном экземпляре, так и в составе подарочного алкогольного набора. Кассовое ПО Artix позволяет вести учет алкогольным наборам и проводить их реализацию.

Для добавления алкогольного набора в чек продажи или возврата необходимо:

1. Считать штрих-код алкогольного набора, указанный на коробке.
2. После считывания штрих-кода набора программа запросит считать штрих-код первого товара из набора:

Master касса 1 10:27
v.4.6.165-6274 21.09.20

ПРОДАЖА № 1

Ввод штрих-кода

Введите штрих-код товара №1 из набора

OK (Enter) Отмена (ESC)

Скидка: **0.00** Сумма чека: **0.00**

Отсканируйте штрих-код товара, который необходимо добавить в чек.

3. После ввода штрих-кода первого товара из набора, программа запрашивает сканирование штрих-кода соответствующей ему акцизной марки:

Master касса 1 10:28
v.4.6.165-6274 21.09.20

ПРОДАЖА № 1

Сканирование акцизной марки

Отсканируйте штрих-код акцизной марки №1 из набора

Визуальное изображение акцизной марки (содержит штрих-код и текст: РОССИЙСКАЯ ФЕДЕРАЦИЯ, ВОДКА, ФЕДЕРАЛЬНАЯ СПЕЦИАЛЬНАЯ НАКЛАДКА, 00012345678)

Отмена (ESC)

Скидка: **0.00** Сумма чека: **0.00**

Отсканируйте часть штрих-кода акцизной марки, которая указана на экране.

4. Если настройками программы предусмотрено сканирование дополнительного штрих-кода акцизной марки, то его необходимо считать при добавлении товара в чек.

Мастер

касса 1

10:32

v.4.6.165-6274

21.09.20

ПРОДАЖА

№ 1

Сканирование акцизной марки

Отсканируйте дополнительный штрих-код акцизной марки

Отмена (ESC)

Скидка: 0.00

Сумма чека: 0.00

Отсканируйте часть штрих-кода акцизной марки, которая указана на экране.

5. Перечисленные шаги повторяются для каждого товара, входящего в алкогольный набор.
6. После добавления всех товаров, входящих в набор, в чек добавляется только позиция с товаром набора.

Мастер

касса 1

10:34

v.4.6.165-6274

21.09.20

ПРОДАЖА

№ 1

Коллекция "ВИНОДЕЛЬНЯ"

1 1500.00

Коллекция "ВИНОДЕЛЬНЯ"

Отд. 0

1.000 x 1500.00 - 0.00

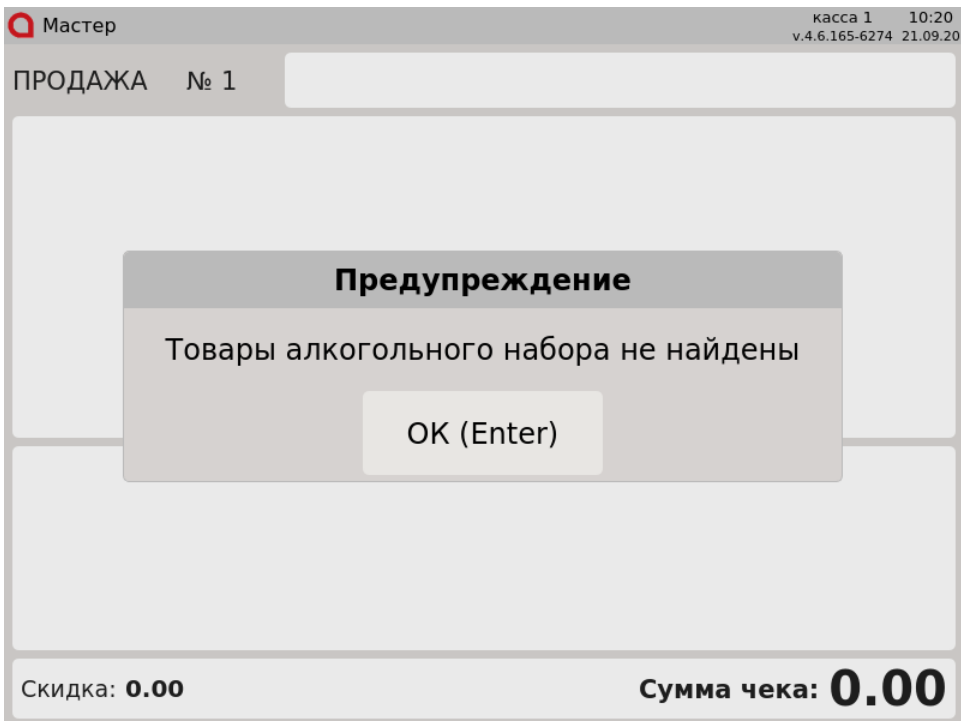
= 1500.00

Скидка: 0.00

Сумма чека: 1500.00

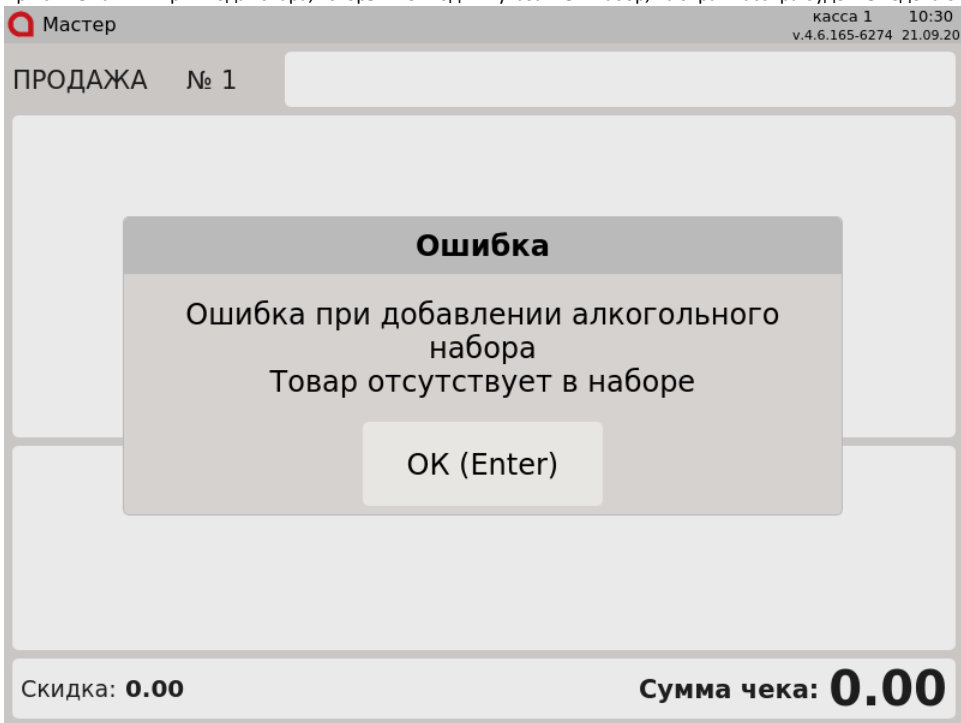
Возможные ошибки при регистрации алкогольного набора в чеке продажи/возврата:

- При попытке добавить в чек алкогольный набор, который не содержит товаров, на экран кассира будет выведена ошибка "Товары алкогольного набора не найдены".



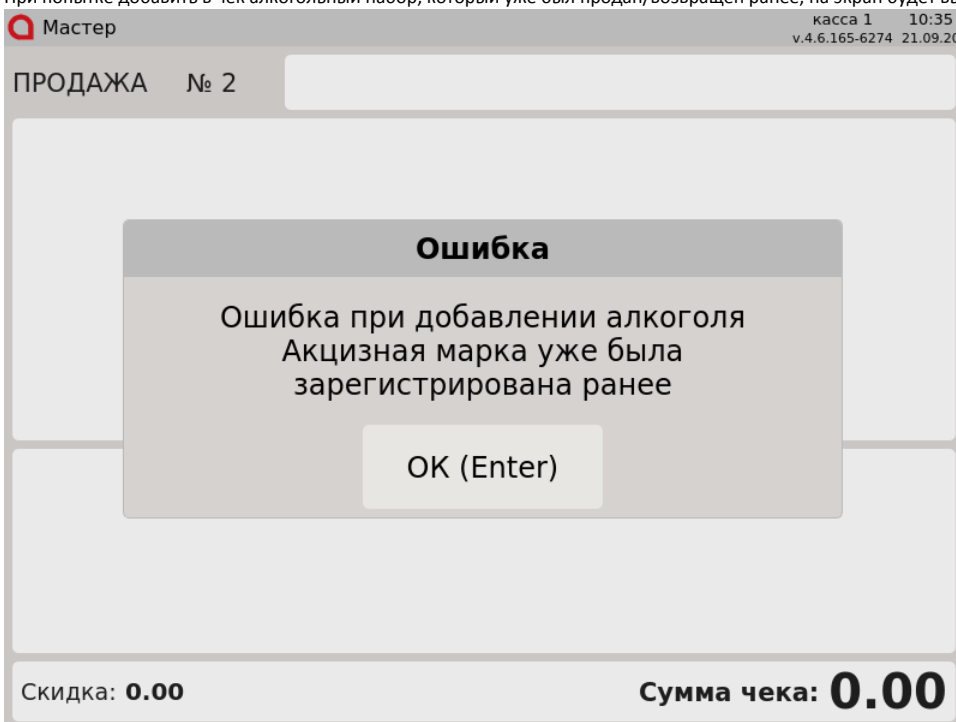
Нажмите клавишу "Ввод", чтобы закрыть сообщение.

- При считывании штрих-кода товара, который не входит в указанный набор, на экран кассира будет выведена ошибка:



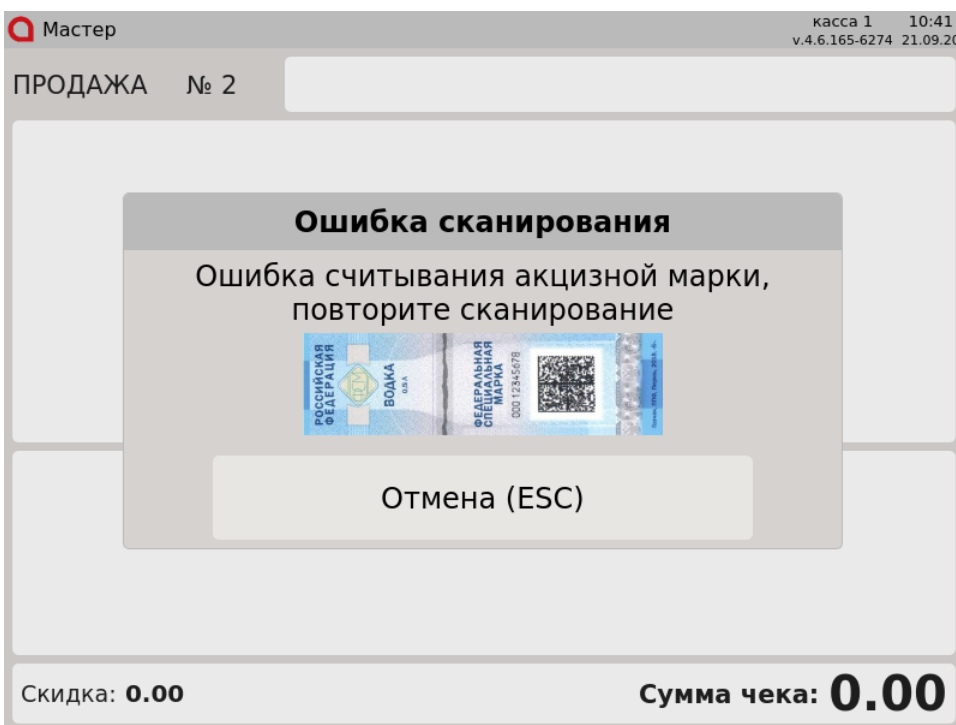
Нажмите клавишу "Ввод", чтобы закрыть сообщение.

- При попытке добавить в чек алкогольный набор, который уже был продан/возвращен ранее, на экран будет выведена ошибка:



Нажмите клавишу "Ввод", чтобы закрыть сообщение.

- Если при добавлении алкогольного набора в чек штрих-код акцизной марки товара поврежден или некорректен, то на экран будет выведена ошибка:



Нажмите клавишу "Отмена", чтобы закрыть сообщение.

- Если при добавлении алкогольного набора в чек штрих-код акцизной марки товара был считан несколько раз, то на экран будет выведена ошибка:

Мастер

касса 1 11:18
v.4.6.165-6275 21.09.20

ПРОДАЖА № 2

Ошибка

Ошибка при добавлении алкоголя
Штрих-код уже зарегистрирован

OK (Enter)

Скидка: 0.00

Сумма чека: 0.00

Нажмите клавишу "Ввод", чтобы закрыть сообщение.

Возможные ошибки при возврате алкогольного набора:

- При попытке добавить в чек возврата алкогольный набор, в котором штрих-код акцизной марки не соответствует штрих-коду проданного товара, но в наборе есть товар с такой акцизной маркой, на экран будет выведена ошибка:

Мастер

касса 1 11:21
v.4.6.165-6275 21.09.20

ВОЗВРАТ № 3

Ошибка

Ошибка при добавлении алкоголя
Акцизная марка не соответствует
проданной

OK (Enter)

Скидка: 0.00

Сумма чека: 0.00

Нажмите клавишу "Ввод", чтобы закрыть сообщение. Алкогольный товар не будет добавлен в чек.

Для сторнирования алкогольного набора из чека необходимо считать акцизные марки всех товаров, входящих в набор.

Возможные ошибки при сторнировании алкогольного набора из чека продажи/возврата:

- При считывании акцизной марки товара, которого нет в алкогольном наборе, на экран будет выведено предупреждение:

Мастер касса 1 11:25
v.4.6.165-6275 21.09.20

ВОЗВРАТ № 3

Коллекция "ВИНОДЕЛЬНЯ" 1 1500.00

Предупреждение

В документе нет позиции с такой акцизной маркой

OK (Enter)

Колл...

Отд. 0

1.000 x 1500.00 - 0.00 = 1500.00

Скидка: **0.00** **Сумма чека: 1500.00**

Нажмите клавишу "Ввод", чтобы закрыть сообщение.

- При повторном считывании акцизной марки товара, который находится в алкогольном наборе, на экран будет выведена ошибка:

Мастер касса 1 11:27
v.4.6.165-6275 21.09.20

ВОЗВРАТ № 3

Коллекция "ВИНОДЕЛЬНЯ" 1 1500.00

Ошибка

Товар отсутствует в наборе

OK (Enter)

Коллекция "ВИНОДЕЛЬНЯ"

Отд. 0

1.000 x 1500.00 - 0.00 = 1500.00

Скидка: **0.00** **Сумма чека: 1500.00**

Нажмите клавишу "Ввод", чтобы закрыть сообщение.

Остальные проверки выполняются аналогично продаже (возврату) [одиночных алкогольных товаров](#).