

# Управление акциями

- Активация акции
- Редактирование активной акции
- Завершение действия акции
  - Прерывание акции вручную
  - Завершение действия по времени
- Групповое удаление

При использовании акции в рамках системы лояльности она проходит несколько стадий от своего создания до удаления, которые называются **жизненным циклом акции**. Изменение текущего статуса акции осуществляется через **форму управления акциями**.

## Активация акции

После добавления акции она отображается в списке акций на форме управления акциями и имеет статус черновик. В черновике сохранена предварительная версия акции с заданными параметрами, условиями и результатом. Черновик акции не является активным и не используется при расчете схем лояльности на кассе. Для активации черновика акции его необходимо направить на подтверждение пользователю, имеющему соответствующие права.

Для того чтобы активировать черновик акции, выберите нужную акцию из списка и в информационной панели нажмите кнопку "На подтверждение":

Название	Дата начала	Дата окончания
Акция в честь дня рождения магазина	01.08.2017	31.08.2017

Акция в честь дня рождения магазина

Настройка акции

Статус: Черновик акции

**На подтверждение**

Результат:  
Кассир получит сообщение: Поздравьте покупателя с днем рождения магазина!

После направления черновика акции на подтверждение у пользователя с правами активации появляется возможность активировать акцию либо вернуть ее на доработку.

Для того чтобы активировать акцию, необходимо нажать кнопку "Активировать":

Название	Дата начала	Дата окончания
Акция в честь дня рождения магазина	01.08.2017	31.08.2017

Акция в честь дня рождения магазина

Настройка акции

Статус: На подтверждение

**Активировать** Перенести в черновик

Результат:  
Кассир получит сообщение: Поздравьте покупателя с днем рождения магазина!

После активации акция переходит в статус активной акции, автоматически выгружается на кассовый сервер и может быть использована при предоставлении скидок, начислении и списании бонусов на кассе.

Название	Дата начала	Дата окончания
Акция в честь дня рождения магазина	01.08.2017	31.08.2017

Акция в честь дня рождения магазина

Настройка акции

Статус: **Акция активна**

Прервать Черновик активной акции

Результат:  
Кассир получит сообщение: Поздравьте покупателя с днем рождения магазина!

Активная акция может быть прервана по какой-либо причине или направлена на **редактирование**.

Если параметры акции заданы некорректно, то акция, направленная на согласование, может быть возвращена на доработку в черновик.

Для возвращения акции в статус черновика необходимо нажать кнопку "Перенести в черновик":

Название	Дата начала	Дата окончания
Акция в честь дня рождения магазина	01.08.2017	01.09.2017

Акция в честь дня рождения магазина

Настройка акции

Статус: На подтверждение

Активировать **Перенести в черновик**

Результат:  
Кассир получит сообщение: Поздравьте покупателя с днем рождения магазина!

## Редактирование активной акции

При обнаружении ошибок во время действия акции активная акция может быть направлена на редактирование. Для перевода активной акции на редактирование необходимо выбрать нужную акцию и нажать кнопку "Черновик активной акции":

Название	Дата начала	Дата окончания
Акция в честь дня рождения магазина	01.08.2017	01.09.2017

ARTIX

ARTIX


ARTIX

Акция в честь дня рождения магазина

Статус: Акция активна

Прервать Черновик активной акции

Результат: Кассир получит сообщение: Поздравьте покупателя с днем рождения магазина!

После создания черновика активной акции сама акция остается активной до тех пор, пока не будет активирован черновик. Активная акция с черновиком отмечается значком .

Название	Дата начала	Дата окончания
Акция в честь дня рождения магазина	01.08.2017	01.09.2017

ARTIX

ARTIX

ARTIX

Акция в честь дня рождения магазина

Статус: Акция активна

Прервать На подтверждение

Результат: Кассир получит сообщение: Поздравьте покупателя с днем рождения магазина!

При создании черновика активной акции становятся доступными кнопки редактирования  и удаления  созданного черновика.

Для редактирования черновика активной акции необходимо на панели управления акциями нажать кнопку "Отредактировать акцию", выполнить необходимые изменения и сохранить акцию. При этом на странице будет выведено уведомление о том, что выполняется редактирование черновика активной акции:

Не сохранять рекламу

Редактирование черновика активной рекламной акции

Результат

Кассир получит сообщение: Поздравьте покупателя с днем рождения магазина!

ARTIX

ARTIX

ARTIX

Наименование \* Акция в честь дня рождения магазина

Действует с 01.08.17 Не указана

Действует по 01.09.17 Не указана

Идет редактирование черновика активной акции!

После внесения изменений черновик активной акции может быть направлен на согласование. Для того чтобы направить черновик на согласование, необходимо нажать кнопку "На подтверждение":

Название	Дата начала	Дата окончания
Акция в честь дня рождения магазина	01.08.2017	01.09.2017

ARTIX

ARTIX

ARTIX

Акция в честь дня рождения магазина

Статус: Акция активна

Прервать На подтверждение

Результат: Кассир получит сообщение: Поздравьте покупателя с днем рождения магазина!

При удалении черновика активной акции запрашивается подтверждение выполнения операции:

Удаление черновика акции

Действительно хотите удалить черновик акции?

Акция в честь дня рождения магазина

Нет Да

Черновик активной акции, находящейся на согласовании, приобретает статус "Черновик активной акции на подтверждении":

Название	Дата начала	Дата окончания	Действия
Акция в честь дня рождения магазина	01.08.2017	01.09.2017	<div> <div>Акция</div> <div>Акция в честь дня рождения клиента</div> <div> <div>Поправить</div> <div>Поправить об акции</div> </div> <div> <div>Статус: Ак</div> <div>Статус: Черновик активной акции на подтверждение</div> </div> <div> <div>Прервать</div> <div>Активировать</div> <div>Черновик активной акции</div> </div> <div> <div>Результат:</div> <div>Результат:</div> </div> <div> <div>Кассир полн</div> <div>Кассир получит сообщение: Поздравьте покупателя с днем рождения!</div> </div> </div>

Управление черновиком активной акции осуществляется по аналогии с обычным черновиком. Черновик может быть активирован или возвращен на доработку.

## Завершение действия акции

### Прерывание акции вручную

Если действие акции необходимо прервать до завершения срока ее действия, то необходимо выбрать нужную акцию в списке и нажать кнопку "Прервать":

Название	Дата начала	Дата окончания	Действия
Акция в честь дня рождения клиента	31.07.2017	Не указана	<div> <div>Акция в честь дня рождения клиента</div> <div> <div>Поправить</div> <div>Поправить об акции</div> </div> <div> <div>Статус: Акция активна</div> <div>Прервать</div> <div>Черновик активной акции</div> </div> <div> <div>Результат:</div> <div>Результат:</div> </div> <div> <div>Кассир получит сообщение: Поздравьте покупателя с днем рождения!</div> </div> </div>

Операцию прерывания акции необходимо подтвердить в открывшемся окне:

Прерыван... +

Прервать акцию?

Да Нет

После принудительного завершения действия акция переходит в статус "Прервана". Возобновить прерванную акцию невозможно.

Название	Дата начала	Дата окончания	Действия
Акция в честь дня рождения клиента	01.08.2017	01.09.2017	<div> <div>Акция в честь дня рождения клиента</div> <div> <div>Поправить</div> <div>Поправить об акции</div> </div> <div> <div>Статус: Прервана</div> </div> <div> <div>Результат:</div> <div>Результат:</div> </div> <div> <div>Кассир получит сообщение: Поздравьте покупателя с днем рождения!</div> </div> </div>

### Завершение действия по времени

Акция автоматически завершает свое действие по истечении сроков, указанных в параметрах акции. Завершенная по времени акция переходит в статус "Закончила действие по времени".

Название	Дата начала	Дата окончания	Статус	Действия
Акция в честь дня рождения клиента	31.07.2017	31.07.2017	Завершена	<div> <div>Акция в честь дня рождения клиента</div> <div> <div>Поправить</div> <div>Поправить об акции</div> </div> <div> <div>Статус: Завершена</div> </div> <div> <div>Результат:</div> <div>Результат:</div> </div> <div> <div>Кассир получит сообщение: С днем рождения!</div> </div> </div>

## Групповое удаление

Удалить акции можно со статусом:


- черновик,
- черновик активной акции,

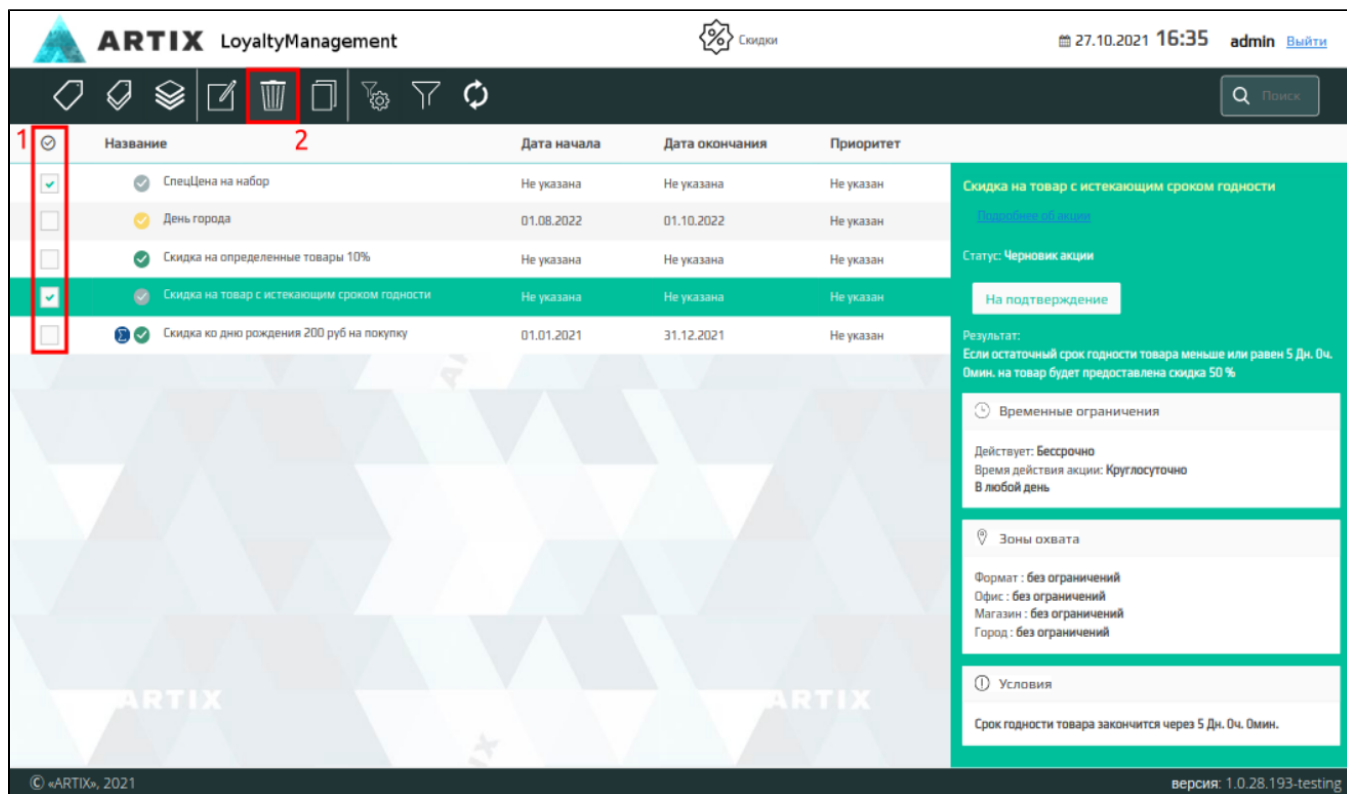
- прервана,
- завершена.

Также можно удалить составную акцию, если ее статус:

- черновик,
- черновик активной акции,
- прервана,
- завершена.

Для удаления акций выполните следующие действия:

1. Установите флаг напротив акции, которую необходимо удалить. Для выбора всех акций, которые можно удалить, нажмите на кнопку .
2. Нажмите кнопку "Удалить акцию".



The screenshot shows the ARTIX LoyaltyManagement interface. At the top, there's a header with the logo, navigation icons, and a search bar. Below the header is a table of loyalty actions. The first column has checkboxes for selection. The second column lists the actions, and the third and fourth columns show start and end dates. The fifth column shows the priority. On the right side, there's a detailed view of the selected action, showing its status and conditions.

1	Название	Дата начала	Дата окончания	Приоритет
<input checked="" type="checkbox"/>	СпецЦена на набор	Не указана	Не указана	Не указан
<input type="checkbox"/>	День города	01.08.2022	01.10.2022	Не указан
<input type="checkbox"/>	Скидка на определенные товары 10%	Не указана	Не указана	Не указан
<input checked="" type="checkbox"/>	Скидка на товар с истекающим сроком годности	Не указана	Не указана	Не указан
<input type="checkbox"/>	Скидка ко дню рождения 200 руб на покупку	01.01.2021	31.12.2021	Не указан

Скидка на товар с истекающим сроком годности

Статус: Черновик акции

На подтверждение

Результат:  
Если остаточный срок годности товара меньше или равен 5 Дн. 0ч. 0мин. на товар будет предоставлена скидка 50 %

Временные ограничения

Действует: Бессрочно  
Время действия акции: Круглосуточно  
В любой день

Зоны охвата

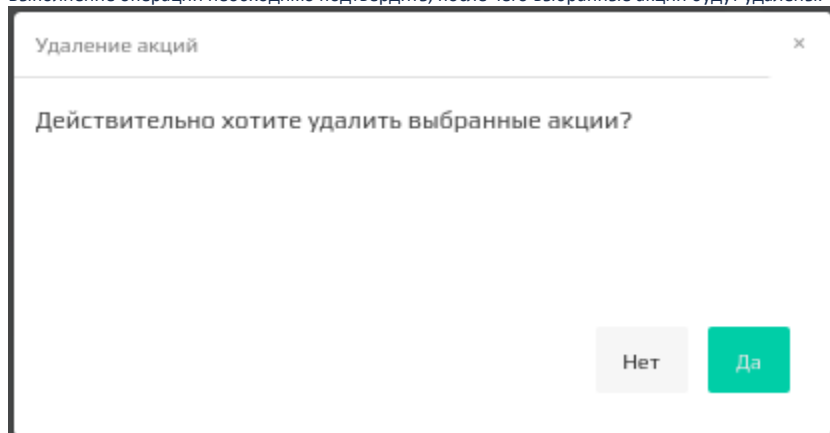
Формат : без ограничений  
Офис : без ограничений  
Магазин : без ограничений  
Город : без ограничений

Условия

Срок годности товара закончится через 5 Дн. 0ч. 0мин.

© «ARTIX», 2021 версия: 1.0.28.193-testing

Выполнение операции необходимо подтвердить, после чего выбранные акции будут удалены:



The dialog box is titled "Удаление акций" (Deletion of actions). It contains the question "Действительно хотите удалить выбранные акции?" (Do you really want to delete the selected actions?). At the bottom, there are two buttons: "Нет" (No) and "Да" (Yes).

Удаление акций

Действительно хотите удалить выбранные акции?

Нет Да

Результаты удаления акций будут выведены в отдельном окне:

Результат выполнения группового удаления

Идентификатор	Результат удаления	Название
▼ Успешно удаленные акции - 2		
24	Успешно удалено	Скидка на определенн
25	Успешно удалено	СпецЦена на набор
▼ Не удалось удалить акций - 1		
29	Не удалось удалить акцию	23 февраля

Успешно удалено 3 акций из 3.

Выйти из групповой операции

При попытке установить флаг на акцию, которая является активной или находится на подтверждении, будет выведено предупреждение:

Акция должна быть черновиком, прервана или завершена!

Такую акцию нельзя удалить.