

Режим редактирования чека

- [Режим редактирования](#)
- [Ввод штрих-кода](#)
- [Ввод количества позиции](#)
- [Изменение количества товара в позиции](#)
- [Сторнирование позиции \(товары, оплаты, карты, купоны\)](#)
- [Сторнирование чека](#)

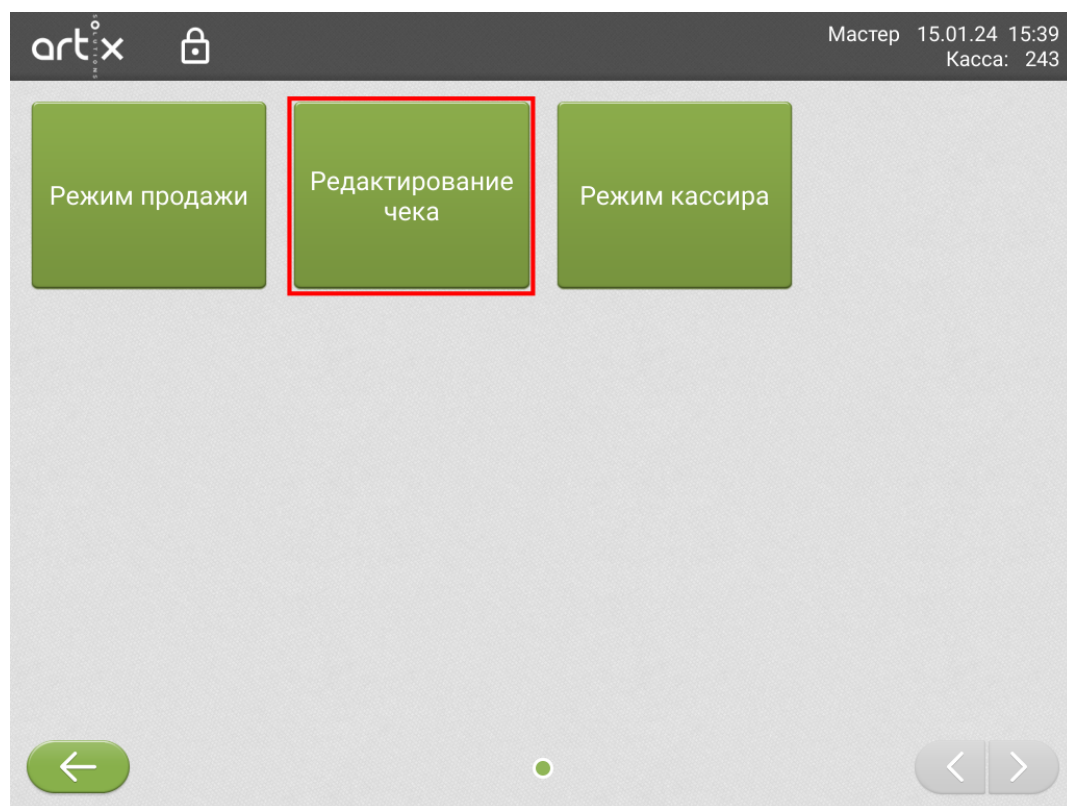
Режим редактирования чека предназначен для внесения изменений в документ, на выполнение которых у покупателя недостаточно прав.

Режим редактирования

Переход к режиму редактирования чека доступен в главном меню и в меню консультанта при открытом чеке только после [авторизации консультанта](#).

При успешной авторизации все действия будут выполняться от имени вошедшего пользователя. После авторизации в открытом чеке откроется меню консультанта с операциями, которые доступны.

Для перехода в редактирование необходимо нажать соответствующую кнопку.



Программа перейдет в окно редактирования документа.

artx

Мастер 16.01.24 11:42
Касса: 243

1. МАСЛО СЛИВОЧНОЕ ЛАКТ КРЕСТЬЯНСКОЕ 72.5% 400Г
110.30 x 1 шт = 110.30

ОТМЕНИТЬ ЧЕК

ВВЕСТИ КОД

ИЗМЕНИТЬ КОЛИЧЕСТВО

ВВЕСТИ КОЛИЧЕСТВО

УДАЛИТЬ

Скидка: 0.00
Итого: 110.30

ВЫХОД

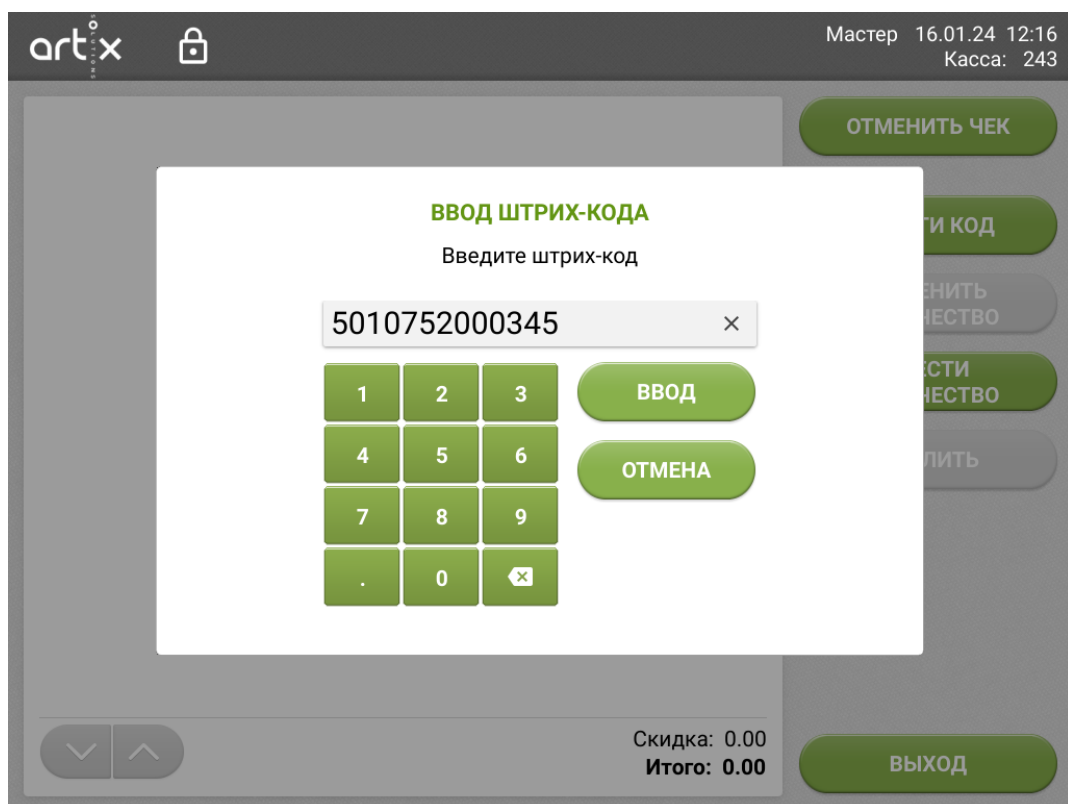
По нажатию кнопки:

- **Отменить чек** и подтверждении действия выполнится сторнирование всего чека;
- **Ввести код** откроется окно ввода штрих-кода. При добавлении товара в чек в режиме редактирования контроль веса не выполняется;
- **Изменить количество** откроется окно для ввода нового количества у выделенной в чеке позиции;
- **Ввести количество** откроется окно ввода количества для следующей добавляемой позиции;
- **Удалить** и подтверждении действия выполнится сторнирование выделенной позиции.

Для выхода из режима редактирования нажмите кнопку **"Выход"**, программа вернется в меню консультанта.

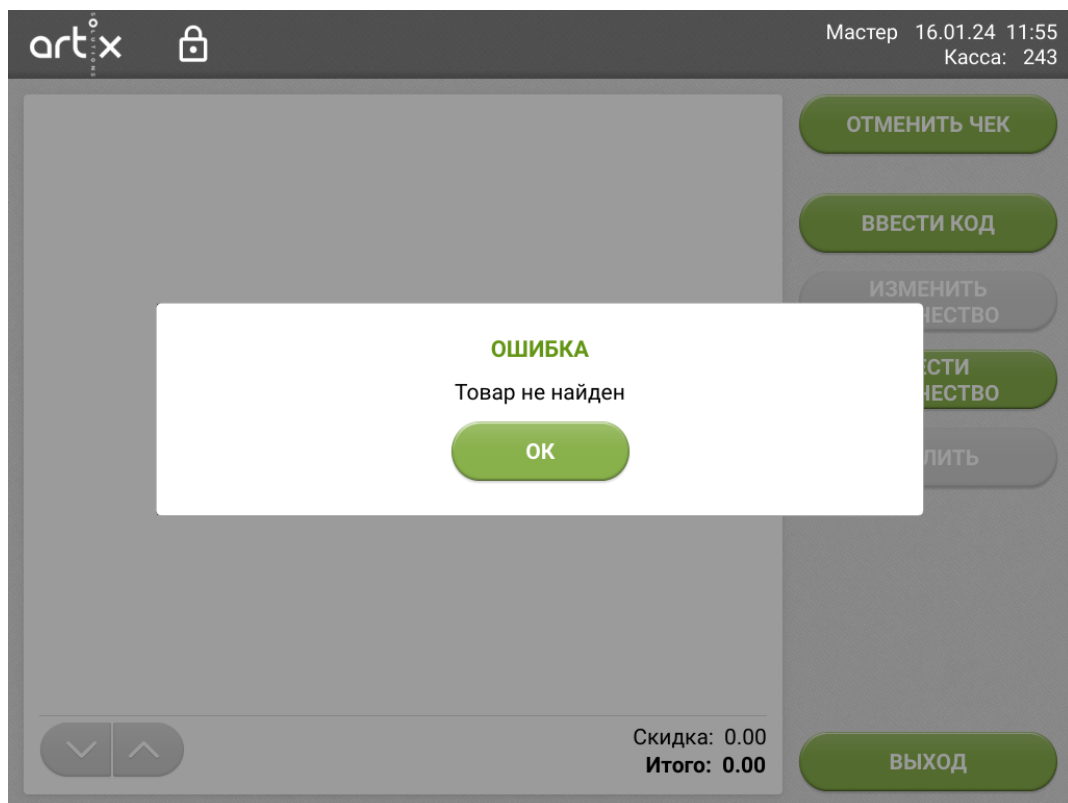
Ввод штрих-кода

В режиме редактирования доступно добавление товаров в чек. Штрих-код товара можно отсканировать или ввести вручную по кнопке. Для добавления нового товара нажмите кнопку **"Ввести код"** и введите штрих-код товара с помощью цифровой клавиатуры.



После нажатия кнопки **"Ввод"** позиция добавится в чек. Контроль веса в режиме редактирования не выполняется.

Если товар не был найден, то отобразится ошибка.



Ввод количества позиции

Перед добавлением товара в чек можно задать для него количество по кнопке "Ввести количество".
После нажатия на кнопку введите необходимое количество и подтвердите "Ввод":

artx

Мастер 16.01.24 12:01
Касса: 243

1. МОЛОЧНЫЙ ДЕСЕРТ ДАНОН ДАНИССИМО С ТВОРОЖНЫМ КРЕМОМ...
24.90 x 1 шт = 24.90

ОТМЕНИТЬ ЧЕК

ТИ КОД

ЕНИТЬ
ЧЕСТВО

СТИ
ЧЕСТВО

ЛНТЬ

ВВОД КОЛИЧЕСТВА

Введите количество следующего товара

1

2

3

4

5

6

7

8

9

.

0

✕

ВВОД

СБРОС

Скидка: 0.00
Итого: 24.90

ВЫХОД

Ввод дробного значения не поддерживается. Для весовых товаров с заданным весом из штрих-кода или требующих взвешивание количество игнорируется

Настройками программы может быть задано отображение на экране введенного количества:

artx

Мастер 16.01.24 12:03
Касса: 243

1. МОЛОЧНЫЙ ДЕСЕРТ ДАНОН ДАНИССИМО С ТВОРОЖНЫМ КРЕМОМ...
24.90 x 1 шт = 24.90

ОТМЕНИТЬ ЧЕК

ВВЕСТИ КОД

ИЗМЕНИТЬ КОЛИЧЕСТВО

ВВЕСТИ КОЛИЧЕСТВО

УДАЛИТЬ

Количество: 5

Скидка: 0.00
Итого: 24.90

ВЫХОД

Отменить установленное значение можно по кнопке "Сброс" в диалоге ввода количества. При отмене чека или выходе из редактирования значение сбрасывается автоматически.

После сканирования или ввода вручную штрих-кода позиция добавится в чек с заданным количеством:

artx

Мастер 16.01.24 12:19
Касса: 243

1. МОЛОЧНЫЙ ДЕСЕРТ ДАНОН ДАНИССИМО С ТВОРОЖНЫМ КРЕМОМ...
24.90 x 1 шт = 24.90

2. МАСЛО СЛИВОЧНОЕ ЛАКТ КРЕСТЬЯНСКОЕ 72.5% 400Г
110.30 x 5 шт = 551.50

ОТМЕНИТЬ ЧЕК

ВВЕСТИ КОД

ИЗМЕНИТЬ КОЛИЧЕСТВО

ВВЕСТИ КОЛИЧЕСТВО

УДАЛИТЬ

Скидка: 0.00
Итого: 576.40

ВЫХОД

Изменение количества товара в позиции

Для изменения количества товара необходимо выбрать нужную позицию в списке и нажать кнопку **"Изменить количество"**. Программа откроет окно для ввода количества.

The screenshot shows the artx POS interface. At the top, it displays 'Мастер 16.01.24 12:20' and 'Касса: 243'. The main list contains two items: '1. МОЛОЧНЫЙ ДЕСЕРТ ДАНОН ДАНИССИМО С ТВОРОЖНЫМ КРЕМОМ...' and '2. МАСЛО СЛИВОЧНОЕ ЛАКТ КРЕСТЬЯНСКОЕ 72.5% 400Г'. A modal window titled 'ВВОД КОЛИЧЕСТВА' is open, prompting the user to enter the quantity for 'МАСЛО СЛИВОЧНОЕ ЛАКТ КРЕСТЬЯНСКОЕ 72.5% 400Г'. The input field shows the number '5'. Below the input field is a numeric keypad with buttons for digits 1-9, a decimal point, and a backspace key. To the right of the keypad are two buttons: 'ВВОД' and 'ОТМЕНА'. In the background, other buttons like 'ОТМЕНИТЬ ЧЕК', 'ВВЕСТИ КОД', 'ИЗМЕНИТЬ КОЛИЧЕСТВО', 'ОТМЕНА', and 'ВЫХОД' are visible. At the bottom, it shows 'Скидка: 0.00' and 'Итого: 576.40'.

Укажите необходимое количество и нажмите кнопку **"Ввод"**. Введенное значение количества будет применено к позиции.

В случае, если к весовому товару с обязательным взвешиванием попытаться добавить количество, на экран выводится ошибка:

This screenshot shows the artx POS interface after an error. The top bar remains the same. The item list now includes three items: '1. МОЛОЧНЫЙ ДЕСЕРТ ДАНОН ДАНИССИМО С ТВОРОЖНЫМ КРЕМОМ...', '2. МАСЛО СЛИВОЧНОЕ ЛАКТ КРЕСТЬЯНСКОЕ 72.5% 400Г', and '3. ВЕСОВОЙ ТОВАР'. The modal window now displays an error message: 'ОШИБКА' followed by 'Требуется взвешивание' and an 'ОК' button. The background buttons and the bottom summary bar ('Скидка: 0.00', 'Итого: 582.85') are also visible.

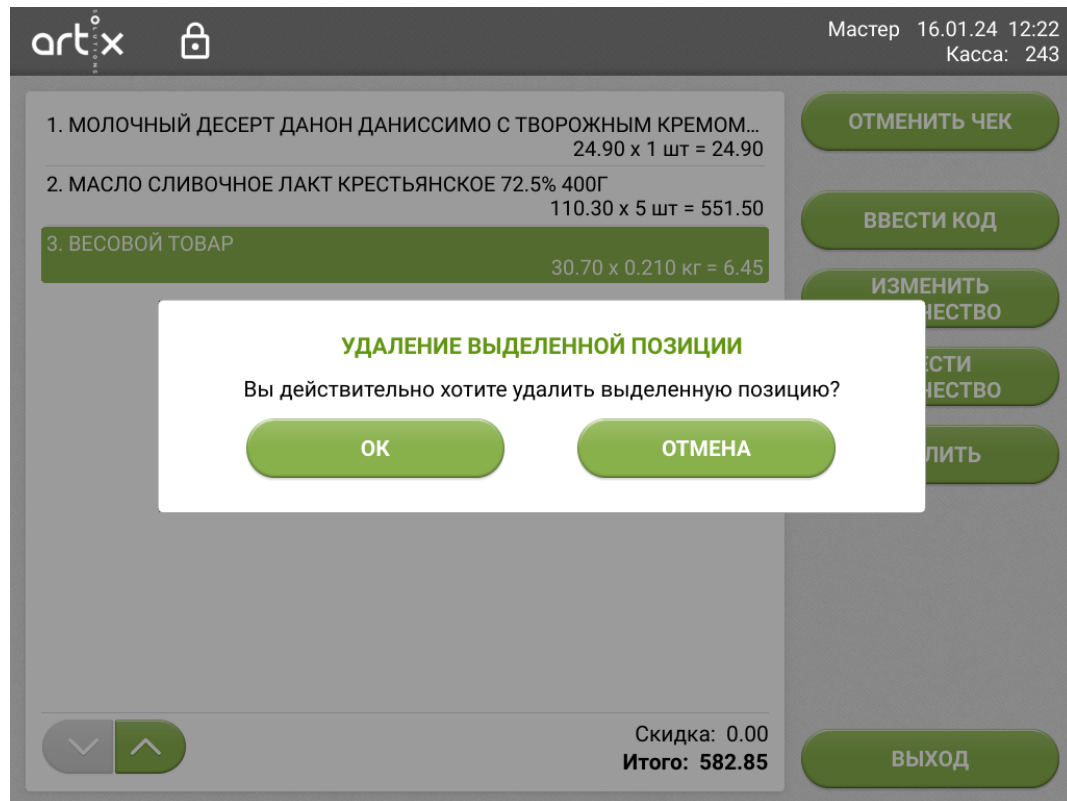
После закрытия ошибки изменение количества к товару не применяется.

Сторнирование позиции (товары, оплаты, карты, купоны)

Операция сторнирования позиции может быть использована для удаления из чека не только товаров, но и наличных оплат, карт клиентов, примененных купонов и т.д.

Купоны, которые будут напечатаны при закрытии чека, сторнировать нельзя.

Для сторнирования позиции из чека нужно выделить нужную позицию в списке, нажать кнопку **"Удалить позицию"** и подтвердить удаление.



После подтверждения позиция удаляется из списка чека:

artx

Мастер 16.01.24 12:22
Касса: 243

1. МОЛОЧНЫЙ ДЕСЕРТ ДАНОН ДАНИССИМО С ТВОРОЖНЫМ КРЕМОМ...
24.90 x 1 шт = 24.90

2. МАСЛО СЛИВОЧНОЕ ЛАКТ КРЕСТЬЯНСКОЕ 72.5% 400Г
110.30 x 5 шт = 551.50

▼

▲

Скидка: 0.00
Итого: 576.40

ОТМЕНИТЬ ЧЕК

ВВЕСТИ КОД

ИЗМЕНИТЬ КОЛИЧЕСТВО

ВВЕСТИ КОЛИЧЕСТВО

УДАЛИТЬ

ВЫХОД

Сторнирование чека

Для сторнирования документа продажи в режиме редактирования чека нужно нажать кнопку "Отменить чек" и подтвердить удаление.

artx

Мастер 16.01.24 12:11
Касса: 243

1. МОЛОЧНЫЙ ДЕСЕРТ ДАНОН ДАНИССИМО С ТВОРОЖНЫМ КРЕМОМ...
24.90 x 1 шт = 24.90

2. МОЛОЧНЫЙ ДЕСЕРТ ДАНОН ДАНИССИМО С ТВОРОЖНЫМ КРЕМОМ...
24.90 x 3 шт = 74.70

▼

▲

Скидка: 0.00
Итого: 99.60

ОТМЕНИТЬ ЧЕК

ВВЕСТИ КОД

ИЗМЕНИТЬ КОЛИЧЕСТВО

ВВЕСТИ КОЛИЧЕСТВО

УДАЛИТЬ

ВЫХОД

ОТМЕНА ЧЕКА

Вы действительно хотите отменить чек?

ОК

ОТМЕНА

После подтверждения отмены документа нажмите кнопку "Выход", программа вернется в меню консультанта.