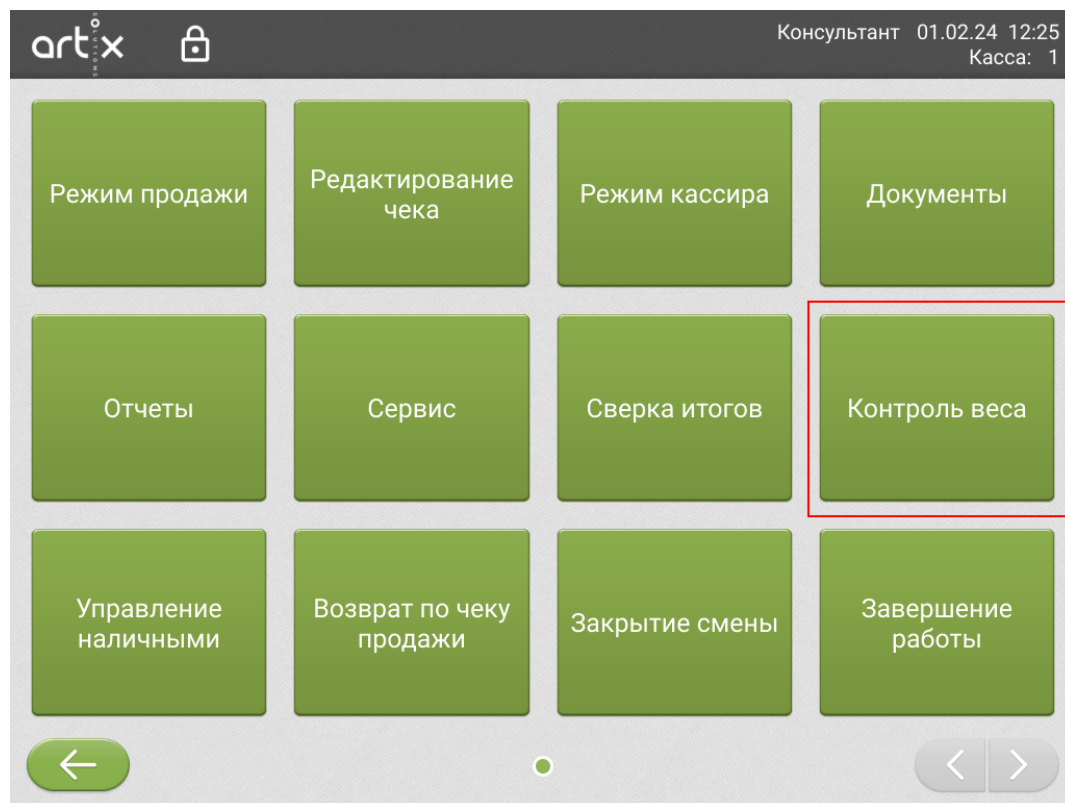


Редактирование контрольного веса товаров

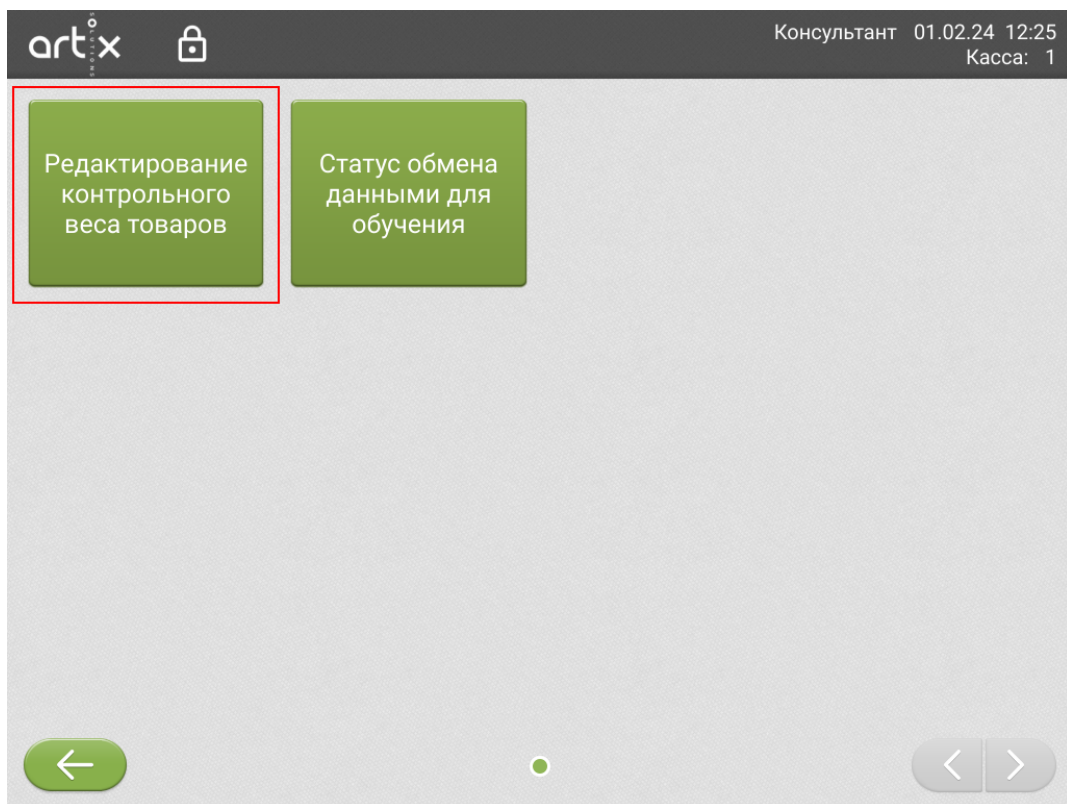
- [Добавление взвешивания](#)
 - [Добавление нулевого эталона](#)
 - [Изменение количества при обучении](#)
- [Ручной эталон](#)
- [Удаление эталонов](#)

Во время добавления товара в режиме продажи на кассе самообслуживания вес товара сверяется с сохраненными ранее эталонными весами из базы данных, также кассой собираются данные о реальном весе товаров и формируются эталонные значения веса. Полученными данными кассы самообслуживания обмениваются между собой в автоматическом режиме. Перед началом продаж можно задать эталонные веса для каждого из товаров, для этого необходимо на кассе самообслуживания провести обучение системы контрольным весам.

Обучение контрольным весам производится через меню **"Контроль веса"** в главном меню.

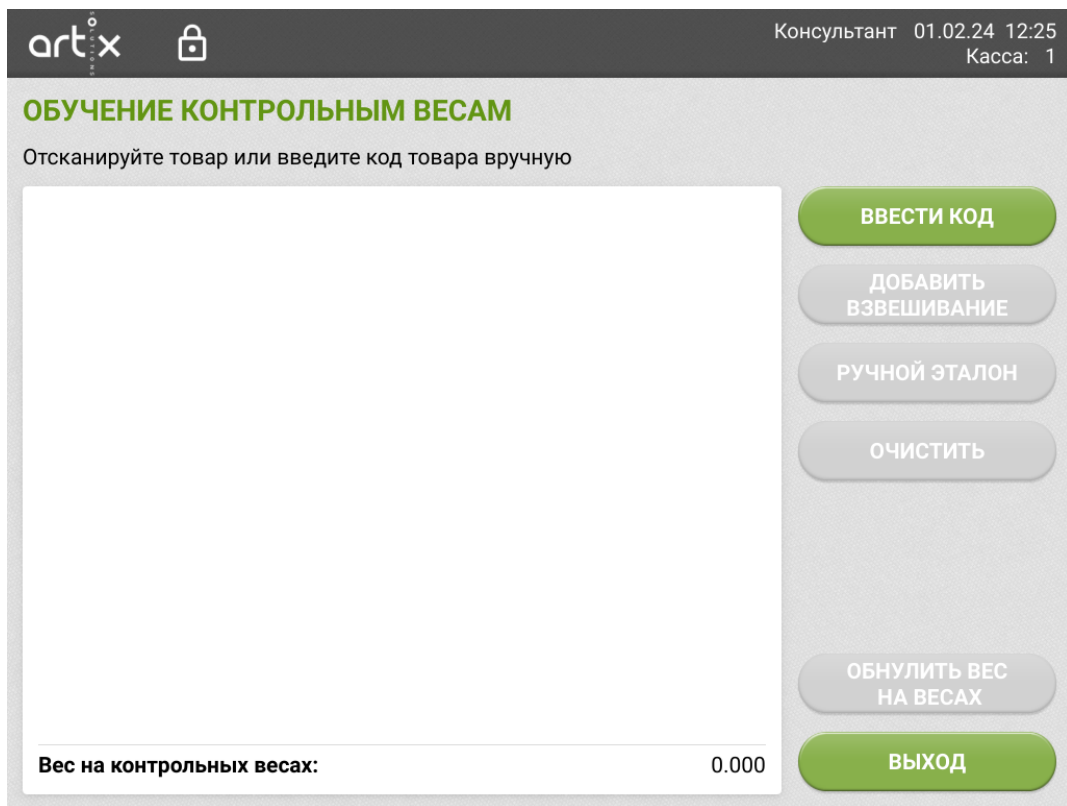


Для начала обучения кассы контрольным весам необходимо нажать кнопку **"Редактирование контрольного веса товаров"**.



Откроется окно обучения контрольным весам.

В этом разделе можно посмотреть какие контрольные веса сформированы у товара, добавить новые или отредактировать текущие.



Добавление товара для обучения весам выполняется считыванием штрих-кода товара сканером или ввести его вручную, нажав кнопку "Ввести код".

artx

Консультант 01.02.24 16:38
Касса: 1

ОБУЧЕНИЕ КОНТРОЛЬНЫМ ВЕСАМ

Отсканируйте товар или введите код товара вручную

ВВОД ШТРИХ-КОДА

Введите штрих-код

10590

×

1

2

3

4

5

6

7

8

9

.

0

×

ВВОД

ОТМЕНА

ВЕС НА КОНТРОЛЬНЫХ ВЕСАХ:

0.000

ОБНУЛИТЬ ВЕС
НА ВЕСАХ

ВЫХОД

После указания верного штрих-кода и нажатия кнопки "Ввод" данные о товаре отобразятся на экране.

artx

Консультант 01.02.24 12:25
Касса: 1

ОБУЧЕНИЕ КОНТРОЛЬНЫМ ВЕСАМ

Отсканируйте товар или введите код товара вручную

Штрих-код: 10590

Наименование: СЫР ПЛАВЛЕННЫЙ АЛДЕС БЕКОН 200г

Эталоны:

ВВЕСТИ КОД

ДОБАВИТЬ
ВЗВЕШИВАНИЕ

РУЧНОЙ ЭТАЛОН

ОЧИСТИТЬ

ОБНУЛИТЬ ВЕС
НА ВЕСАХ

ВЫХОД

ВЕС НА КОНТРОЛЬНЫХ ВЕСАХ:

0.000

Для добавленного товара доступны действия по кнопкам:

- "Добавить взвешивание" - при нажатии касса будет ожидать товар на весовой платформе для формирования эталонов;
- "Ручной эталон" - при нажатии откроется форма ввода эталонного веса заданного вручную, применяется для товаров с широким диапазоном значений веса (выпечка и кухня собственного производства, кофе на вынос и пр.);

- **"Очистить"** - при выполнении действия из системы удалятся все текущие эталоны веса у товара.

Добавление взвешивания

Для добавления эталонного веса выбранному товару нажмите кнопку **"Добавить взвешивание"**. На кассе отобразится сообщение о том, что касса ожидает товар на контрольных весах.

artx

Консультант 01.02.24 16:38
Касса: 1

ОБУЧЕНИЕ КОНТРОЛЬНЫМ ВЕСАМ
Отсканируйте товар или введите код товара вручную

Штрих-код: 10590
Наименование: СЫР ПЛАВЛЕННЫЙ АЛДЕС БЕКОН 200Г
Эталоны:

ВВЕСТИ КОД

ДОБАВИТЬ
ВЗВЕШИВАНИЕ

ЭТАЛОН

ОЧИСТИТЬ

ОБНУЛИТЬ ВЕС
НА ВЕСАХ

ВЫХОД

КОНТРОЛЬ ВЕСА
Положите товар в зону упаковки

ЛЕГКИЙ ТОВАР

1 ШТ

ОТМЕНА

Вес на контрольных весах: 0.000

Необходимо расположить товар на весовой платформе. Касса запомнит вес товара, запишет значение в новый эталон или отредактирует текущие эталоны.

artx

Консультант 01.02.24 12:25
Касса: 1

ОБУЧЕНИЕ КОНТРОЛЬНЫМ ВЕСАМ

Отсканируйте товар или введите код товара вручную

Штрих-код: 10590

Наименование: СЫР ПЛАВЛЕННЫЙ АЛДЕС БЕКОН 200Г

Эталоны:

от 0.197 кг до 0.197 кг

ВВЕСТИ КОД

ДОБАВИТЬ
ВЗВЕШИВАНИЕ

РУЧНОЙ ЭТАЛОН

ОЧИСТИТЬ

ОБНУЛИТЬ ВЕС
НА ВЕСАХ

ВЫХОД

Вес на контрольных весах: 0.197

Для обучения следующего товара выполните сканирование штрих-кода товара или введите его по кнопке вручную, повторите действия при добавлении взвешивания. Новый товар можно добавить к предыдущему на платформу – в эталон запишется разница между предыдущим значением на весах и текущим. По кнопке "Обнулить вес на весах" выполнится обнуление значения веса на контрольных весах, можно взвесить товар на весовой платформе и узнать его вес.

artx

Консультант 01.02.24 12:25
Касса: 1

ОБУЧЕНИЕ КОНТРОЛЬНЫМ ВЕСАМ

Отсканируйте товар или введите код товара вручную

Штрих-код: 10590

Наименование: СЫР ПЛАВЛЕННЫЙ АЛДЕС БЕКОН 200Г

Эталоны:

от 0.197 кг до 0.197 кг

ВВЕСТИ КОД

ДОБАВИТЬ
ВЗВЕШИВАНИЕ

РУЧНОЙ ЭТАЛОН

ОЧИСТИТЬ

ОБНУЛИТЬ ВЕС
НА ВЕСАХ

ВЫХОД

Вес на контрольных весах: 0.197

Добавление нулевого эталона

Если вес товара меньше значения, которое весы могут зафиксировать, то для этого товара можно установить нулевой эталон. После взвешивания товара нажмите кнопку "**Легкий товар**".

artx

Консультант 01.02.24 16:38
Касса: 1

ОБУЧЕНИЕ КОНТРОЛЬНЫМ ВЕСАМ

Отсканируйте товар или введите код товара вручную

Штрих-код: 10984
Наименование: ПРИПРАВА МАГГИ БУЛЬОН ЗОЛОТОЙ КУРИНЫЙ 10Г
Эталоны:

ВВЕСТИ КОД

ДОБАВИТЬ
ВЗВЕШИВАНИЕ

РУЧНОЙ ЭТАЛОН

ОЧИСТИТЬ

ОБНУЛИТЬ ВЕС
НА ВЕСАХ

ВЫХОД

КОНТРОЛЬ ВЕСА

Положите товар в зону упаковки

ЛЕГКИЙ ТОВАР

1 ШТ

ОТМЕНА

Вес на контрольных весах: 0.010

В эталонные значения запишется нулевой вес, и при продаже такого товара не возникнет ошибки контроля веса "Товар не добавлен".

artx

Консультант 01.02.24 12:25
Касса: 1

ОБУЧЕНИЕ КОНТРОЛЬНЫМ ВЕСАМ

Отсканируйте товар или введите код товара вручную

Штрих-код: 10984
Наименование: ПРИПРАВА МАГГИ БУЛЬОН ЗОЛОТОЙ КУРИНЫЙ 10Г
Эталоны:

от 0.000 кг до 0.000 кг

ВВЕСТИ КОД

ДОБАВИТЬ
ВЗВЕШИВАНИЕ

РУЧНОЙ ЭТАЛОН

ОЧИСТИТЬ

ОБНУЛИТЬ ВЕС
НА ВЕСАХ

ВЫХОД

Вес на контрольных весах: 0.010

Изменение количества при обучении

Для обучаемого товара можно изменить количество.

Перед взвешиванием необходимо нажать кнопку с текущим количеством, например **"1 шт"**:

art:x

Консультант 01.02.24 16:38
Касса: 1

ОБУЧЕНИЕ КОНТРОЛЬНЫМ ВЕСАМ

Отсканируйте товар или введите код товара вручную

Штрих-код: 1007
Наименование: ЙОГУРТНЫЙ ПРОДУКТ КАМПИНА НЕЖНЫЙ АНАНАС
1.2% 100Г
Эталоны:

КОНТРОЛЬ ВЕСА
Положите товар в зону упаковки

ЛЕГКИЙ ТОВАР 1 ШТ ОТМЕНА

ВВЕСТИ КОД
ДОБАВИТЬ
ИВАНИЕ
ЭТАЛОН
СТИТЬ

ОБНУЛИТЬ ВЕС
НА ВЕСАХ

ВЫХОД

Вес на контрольных весах: 0.000

Откроется окно ввода количества.

Укажите необходимое значение и подтвердите кнопкой **"Ввод"**.

art:x

Консультант 01.02.24 16:38
Касса: 1

ОБУЧЕНИЕ КОНТРОЛЬНЫМ ВЕСАМ

Отсканируйте товар или введите код товара вручную

Штрих-код:
Наименова
1.2% 100Г
Эталоны:

ВВОД КОЛИЧЕСТВА
Введите количество товара

4

1 2 3 ВВОД
4 5 6 ОТМЕНА
7 8 9
. 0

ОБНУЛИТЬ ВЕС
НА ВЕСАХ

ВЫХОД

Вес на контрольных весах: 0.000

Программа вернется к предыдущему диалогу, количество товара изменится на введенное.

artx

Консультант 01.02.24 16:38
Касса: 1

ОБУЧЕНИЕ КОНТРОЛЬНЫМ ВЕСАМ

Отсканируйте товар или введите код товара вручную

Штрих-код: 1007
Наименование: ЙОГУРТНЫЙ ПРОДУКТ КАМПИНА НЕЖНЫЙ АНАНАС
1.2% 100Г
Эталоны:

ВВЕСТИ КОД
ДОБАВИТЬ
ЭТАЛОН
ОЧИСТИТЬ
ОБНУЛИТЬ ВЕС НА ВЕСАХ
ВЫХОД

КОНТРОЛЬ ВЕСА
Положите товар в зону упаковки
ЛЕГКИЙ ТОВАР **4 ШТ** **ОТМЕНА**

Вес на контрольных весах: 0.000

Положите товары на весовую платформу.

Эталон будет рассчитан с учетом заданного количества.

artx

Консультант 01.02.24 12:25
Касса: 1

ОБУЧЕНИЕ КОНТРОЛЬНЫМ ВЕСАМ

Отсканируйте товар или введите код товара вручную

Штрих-код: 1007
Наименование: ЙОГУРТНЫЙ ПРОДУКТ КАМПИНА НЕЖНЫЙ АНАНАС
1.2% 100Г
Эталоны:

от 0.150 кг до 0.150 кг

ВВЕСТИ КОД
ДОБАВИТЬ ВЗВЕШИВАНИЕ
РУЧНОЙ ЭТАЛОН
ОЧИСТИТЬ
ОБНУЛИТЬ ВЕС НА ВЕСАХ
ВЫХОД

Вес на контрольных весах: 0.600

Ручной эталон



Добавление ручного эталона удалит все предыдущие заданные эталоны для товара. Отключается обучение при взвешивании товара в продаже или в окне обучения контрольным весам. При удалении ручного эталона обучение во всех режимах восстановится.

Если в продаже имеются товары, у которых может быть непостоянное значение веса (например, выпечка или домашние блюда собственного производства, кофе на вынос, которое клиент может пить пока совершает покупки), то для таких товаров можно задать значение эталона вручную по кнопке **"Ручной эталон"**. В открывшемся окне нужно ввести минимальное и максимальное значения веса для товара.

artx

Консультант 01.02.24 16:38
Касса: 1

ОБУЧЕНИЕ КОНТРОЛЬНЫМ ВЕСАМ

Отсканируйте

Штрих-код:
Наименование:
Эталон:

УСТАНОВКА ЭТАЛОННОГО ВЕСА

Укажите минимальное и максимальное допустимое значение веса товара

Важно! Это отключит автоматическое обучение для этого товара

0.6

–

0.9

1	2	3
4	5	6
7	8	9
.	0	✕



СОХРАНИТЬ

ОТМЕНА

ВЕС НА КОНТРОЛЬНЫХ ВЕСАХ: 0.000

ВЫХОД

При нажатии кнопки **"Сохранить"** введенные значения запишутся в эталон, удалив все предыдущие эталоны.



Консультант 01.02.24 12:25
Касса: 1

ОБУЧЕНИЕ КОНТРОЛЬНЫМ ВЕСАМ

Отсканируйте товар или введите код товара вручную

Штрих-код: 10133

Наименование: БАГЕТ С ЧЕСНОКОМ

Эталоны установлены вручную

Эталоны:

от 0.600 кг до 0.900 кг

ВВЕСТИ КОД

ДОБАВИТЬ
ВЗВЕШИВАНИЕ

РУЧНОЙ ЭТАЛОН

ОЧИСТИТЬ

ОБНУЛИТЬ ВЕС
НА ВЕСАХ

ВЫХОД

Вес на контрольных весах:

0.000

Изменить диапазон заданного ручного эталона можно, указав новые значения в форме по кнопке.

Удаление эталонов

В случае добавления неверных данных или установки ручного эталона, если требуется, можно выполнить удаление всех записанных эталонов. Для этого необходимо для выбранного товара нажать кнопку **"Очистить"** и подтвердить действие.

artx

Консультант 01.02.24 16:38
Касса: 1

ОБУЧЕНИЕ КОНТРОЛЬНЫМ ВЕСАМ

Отсканируйте товар или введите код товара вручную

Штрих-код: 10206

Наименование: МАСЛО СЛИВОЧНОЕ ЛАКТ КРЕСТЬЯНСКОЕ 72.5% 400Г

Эталоны:
от 0.100

ВВЕСТИ КОД

ДОБАВИТЬ
ИЛИ ИЗМЕНЕНИЕ

УДАЛИТЬ ЭТАЛОН

ОЧИСТИТЬ

ОБНУЛИТЬ ВЕС
НА ВЕСАХ

ВЫХОД

ОЧИСТКА

Вы действительно хотите очистить эталоны для товара 'МАСЛО СЛИВОЧНОЕ ЛАКТ КРЕСТЬЯНСКОЕ 72.5% 400Г' ?

ОЧИСТИТЬ

ОТМЕНА

Вес на контрольных весах:

0.000

Из системы удалятся все текущие эталоны этого товара, и обучение необходимо провести заново.