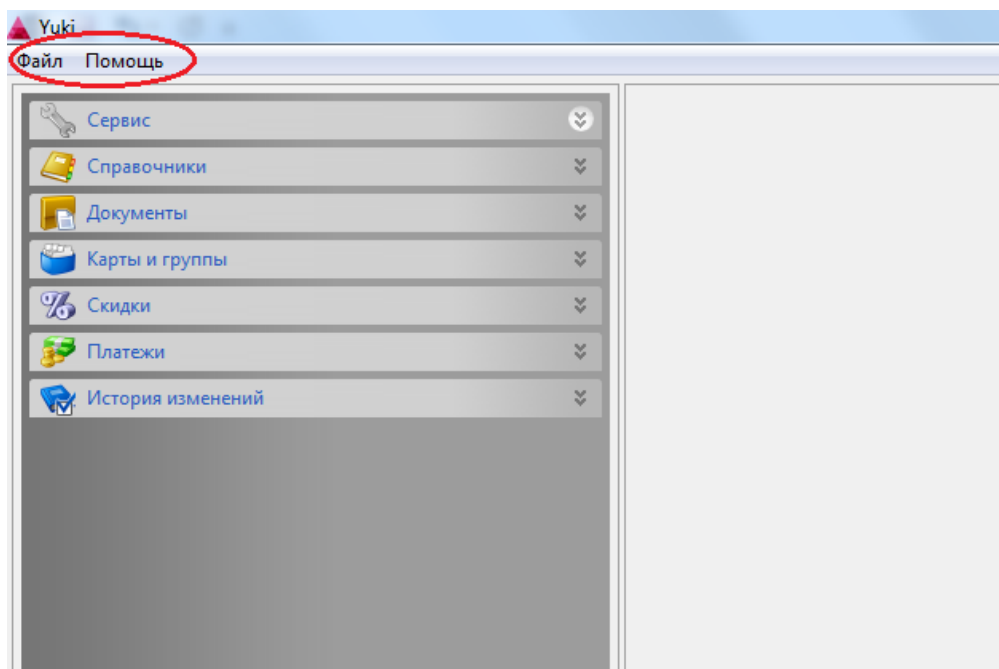


Служебные функции

- Меню "Файл"
- Меню "Помощь"

В программе Artix:Yuki (Юки) служебные функции представлены в пунктах меню "Файл" и "Помощь".

Данные пункты расположены в верхней левой части окна программы. Для того чтобы открыть один из пунктов необходимо кликнуть по соответствующему пункту. В результате раскроется список пунктов данного меню.



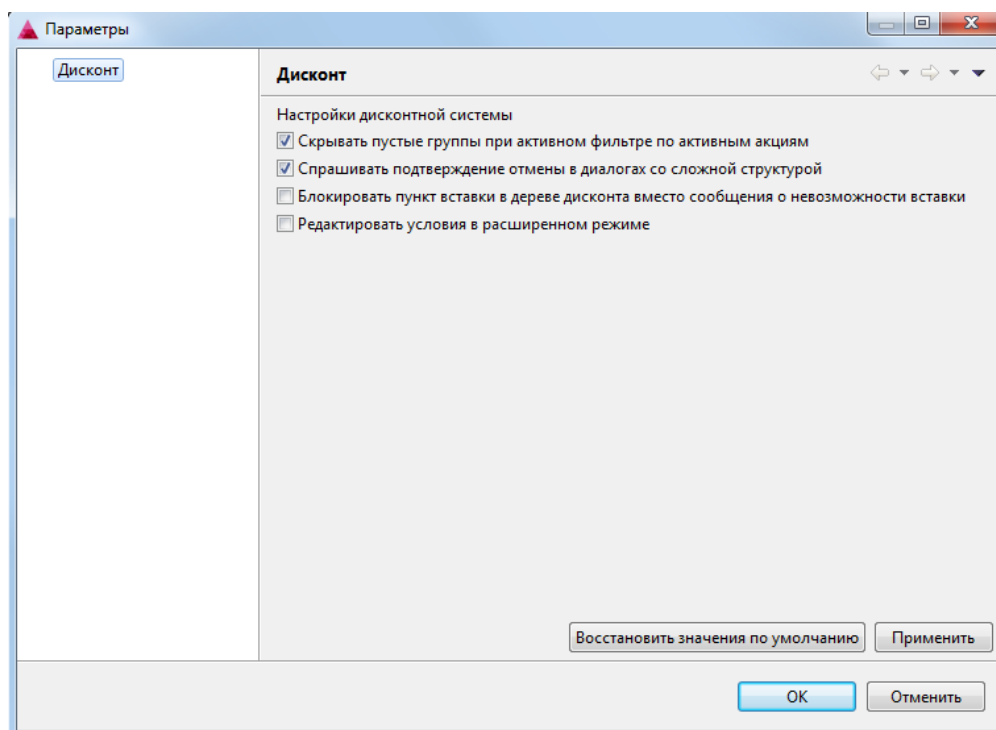
Меню "Файл"

В меню файл находятся следующие пункты:

- Сбросить текущее состояние – при вызове этого пункта рабочая область программы будет очищена. Данное действие может применяться, например, в случае когда необходимо закрыть все вкладки меню и очистить рабочую область.
- Настройки – при выборе данного пункта откроется окно, в правой части которого будет отображаться список модулей, в левой части будут показаны настройки приложения для выбранного модуля. На данный момент, в настройках представлен только один модуль (Дисконт). Данные настройки позволяют управлять работой программы в разделе "Дисконт".

Настройки дисконтной системы

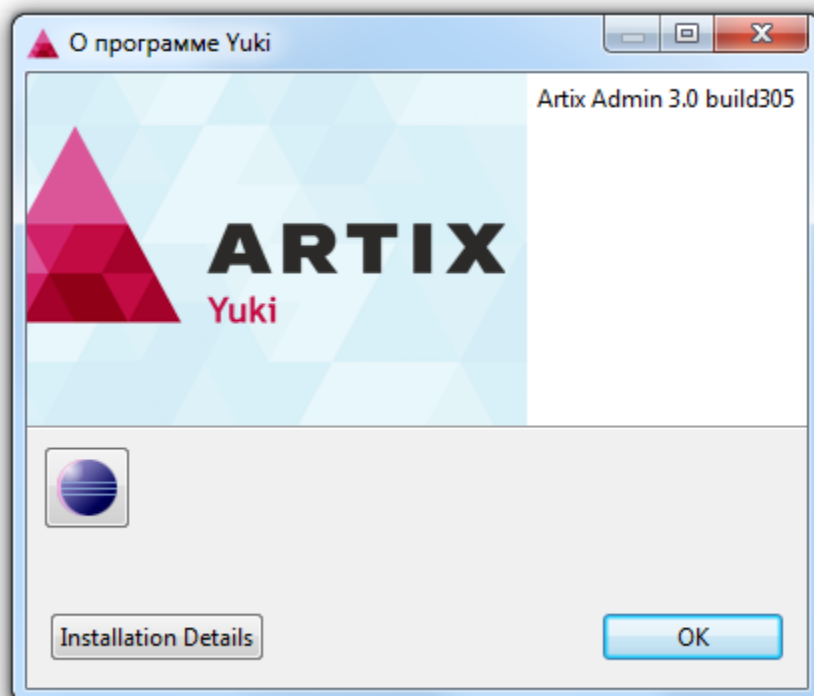
- Скрывать пустые группы при активном фильтре по активным акциям.
- Спрашивать подтверждение отмены в диалогах со сложной структурой - если установить "галочку", то при отмене или удалении объектов не будет выводиться диалоговое окно с сообщением подтверждения запрашиваемого действия.
- Блокировать пункт вставки в дереве дисконта вместо сообщения о невозможности вставки - при установленной галочке в случае невозможности вставки объекта в дерево дисконта, пункт вставки будет заблокирован.
- Редактировать условия в расширенном режиме - если установить галочку, то редактирование условия будет происходить в расширенном режиме.



- Выход – при выборе данного пункта будет осуществлен выход из программы.

Меню "Помощь"

При открытии меню "Помощь" будет представлена информация о программном продукте, номер версии, номер сборки.



При нажатии кнопки "Installation Details" появится окно, со следующими пунктами меню:

- Установленное ПО (здесь представлена информация об установленном ПО, название, версия)
- Хронология установки (дата и содержимое изменения настроек)
- Features (поставщик, имя комплекта (Eclipse RCP), сведения о модулях и лицензии)
- Модули (информация о модулях программы)
- Конфигурация (сведения о платформе, возможность просмотра протокола ошибок и т.д.)

