

Продавцы

- [Общие сведения](#)
- [Добавление продавца](#)
- [Просмотр информации о продавце](#)
- [Редактирование продавца](#)
- [Удаление продавца](#)
- [Обновление списка продавцов](#)
- [Назначение продавца магазину](#)

Общие сведения

Юридическое лицо, как продавец, представляет собой организацию или ее подразделение, от реквизитов которых производится отпуск товара другим юридическим лицам.

При отпуске товара третьим юридическим лицам в универсальных передаточных документах (счет-фактурах и товарно-транспортных накладных) указываются реквизиты либо торговой сети, либо обособленного подразделения (магазина).

В том случае, когда в сети используются единые реквизиты, для продавца заполняются данные торговой сети. Если же в сети каждый магазин отпускает товар с указанием своих реквизитов, то в Artix Control Center необходимо завести продавца отдельно для каждой торговой точки.

Выгрузка данных производится на кассу со справочником "Магазины".

Пример

Торговая сеть "Ромашка" представляет собой юридическое лицо с 10-ю магазинами. Каждый магазин представляет собой обособленное подразделение и при продаже товара юридическим лицам использует свои реквизиты.

Для возможности печати на кассе универсального передаточного документа (УПД) с верными реквизитами в Artix Control Center задается 10 продавцов в соответствии с каждым магазином сети.

В дополнительных настройках магазина №1 указать продавца №1 с его реквизитами.

Добавление продавца осуществляется через меню "Инструменты" пункт "Продавцы":

artix Control Center

Инструменты | Продавцы

14:43 admin

1

Название

Козлов К.К.

Малахов А.А.

Соловьев Е.К.

Информация о продавце

Название организации:

Юридический адрес:

ИНН:

КПП:

ОКПО:

Грузоотправитель:

Адрес грузоотправителя:

2

Количество объектов: 3

3

© «ARTIX», 2021

Режим работы: Standalone

версия: 4.0.861

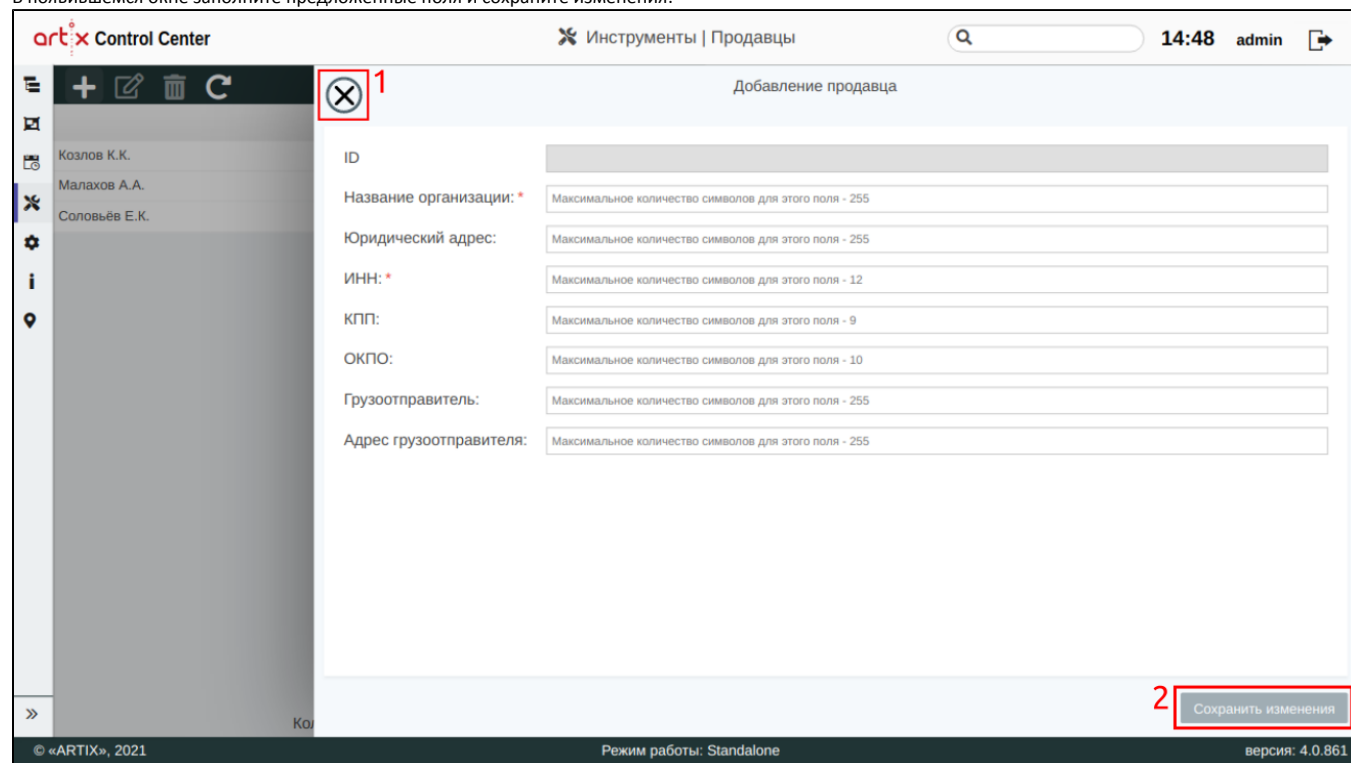
На странице расположены:

1. **Панель управления продавцами.** Содержит функции: "Добавить продавца", "Изменить продавца", "Удалить продавца" и "Обновить таблицу".
2. **Таблица продавцов.** Содержит всех существующих продавцов.
3. **Информационная панель.** Содержит информацию о выбранном продавце.

Добавление продавца

Для добавления нового продавца нажмите кнопку "Добавить продавца" .

В появившемся окне заполните предложенные поля и сохраните изменения:



- **ID** – уникальный идентификатор организации. Нельзя задать самостоятельно и изменить.
- **Название организации** – название организации. Длина названия не может превышать 255 символов, при заполнении поля разрешено использовать русские и латинские буквы, цифры, символы "-" и "_" .
- **Юридический адрес** – Длина адреса не может превышать 255 символов, при заполнении поля разрешено использовать русские и латинские буквы, цифры, символы "-" и "_" .
- **ИНН продавца** – ИНН продавца. Длина ИНН не может превышать 12 символов.
- **КПП продавца** – КПП продавца. Длина КПП не может превышать 9 символов.
- **ОКПО продавца** – ОКПО продавца. Длина ОКПО не может превышать 10 символов.
- **Грузоотправитель** – наименование грузоотправителя. Длина не может превышать 255 символов.
- **Адрес грузоотправителя** – адрес грузоотправителя. Длина адреса не может превышать 255 символов.

На странице расположены:

- 1 – Кнопка выхода без сохранения.
- 2 – Кнопка сохранения изменений.

Поля, отмеченные звездочкой, обязательны для заполнения. Если обязательное поле не заполнено или задано неверно, то оно будет подсвечено красным цветом, рядом будет отображен восклицательный знак. При наведении курсора мыши на подсвеченное поле всплывает подсказка:

artix Control Center | Инструменты | Продавцы | 14:52 | admin

Добавление продавца

ID:

Название организации: *

Юридический адрес:

ИНН: * !

ИНН может состоять только из 10 или 12 цифр

КПП:

ОКПО:

Грузоотправитель:

Адрес грузоотправителя:

Сохранить изменения

© «ARTIX», 2021 | Режим работы: Standalone | версия: 4.0.861

Просмотр информации о продавце

Чтобы просмотреть информацию о продавце, выберите из списка нужный объект, в правой части экрана появится информация о продавце:

artix Control Center | Инструменты | Продавцы | 14:57 | admin

Информация о продавце

Название организации: Козлов К.К.

Юридический адрес: г. Москва

ИНН: 879604647604

КПП: 767345698

ОКПО: 5467879385

Грузоотправитель: Грузоперевозки Сибири

Адрес грузоотправителя: г. Барнаул

Количество объектов: 3

© «ARTIX», 2021 | Режим работы: Standalone | версия: 4.0.861

Редактирование продавца

Редактирование существующих продавцов производится путем выбора объекта из таблицы и нажатия кнопки "Изменить продавца"



Внесите необходимые изменения и сохраните их:

artix Control Center

Инструменты | Продавцы

15:00 admin

Редактирование продавца

ID: 619603b693499604736d1339

Название организации: * Козлов К.К.

Юридический адрес: г. Москва

ИНН: * 879604647604

КПП: 767345698

ОКПО: 5467879385

Грузоотправитель: Грузоперевозки Сибири

Адрес грузоотправителя: г. Барнаул

Сохранить изменения

© «ARTIX», 2021

Режим работы: Standalone

версия: 4.0.861

Удаление продавца

Удаление существующего продавца производится путем выбора объекта из таблицы и нажатия кнопки "Удалить продавца"



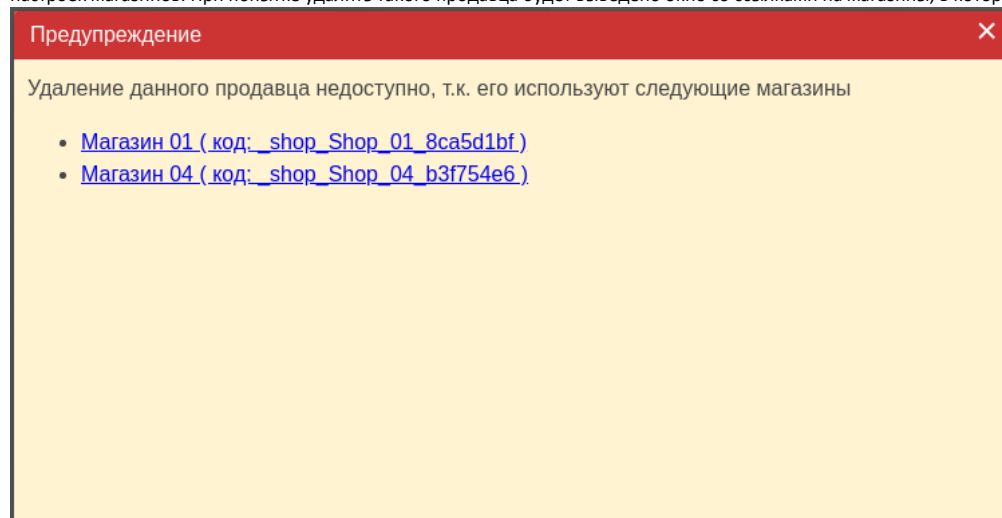
Выполнение операции необходимо подтвердить, после чего выбранный продавец будет удален:


Подтверждение удаления

Удалить объект с идентификатором
5dd50acb0697b8051975cc4b?


Нет Да

Если существуют магазины, в настройках которых указан выбранный продавец, то удалить такого продавца можно только после того, как он будет удален из настроек магазинов. При попытке удалить такого продавца будет выведено окно со ссылками на магазины, в которых он указан:




При нажатии на ссылку в новой вкладке будет открыто окно редактирования магазина, удалите продавца и сохраните изменения. Закройте сообщение, нажав кнопку , и повторите удаление продавца.

Обновление списка продавцов

Чтобы актуализировать все данные в таблице, нажмите на кнопку "Обновить таблицу" .

Назначение продавца магазину

Продавец может быть назначен магазину при его создании или редактировании. Чтобы назначить продавца магазину, выберите нужный объект из [архитектур](#) [ы торговой сети](#), нажмите кнопку "Изменить объект" .

В появившемся окне в поле "Продавец" из выпадающего меню выберите необходимые данные и сохраните изменения:

artix Control Center

Архитектура сети

12:05 admin

Укажите метки

Введите искомое слово

All (All)

Категории справочников

Аптека (8)

Товары для всей семьи

Фрукты и овощи (6)

✕

Редактирование магазина

ID:

Код:

Название:

Основные настройки Реквизиты

Формат справочников из АСТУ:

Структурные метки:

Продавец:

Метки дисконта:

Опции:

Время открытия:

Время закрытия:

Сохранить изменения

»

4 3 3 1 1

© «ARTIX», 2022

Режим работы: Standalone

версия: 4.0.1035