

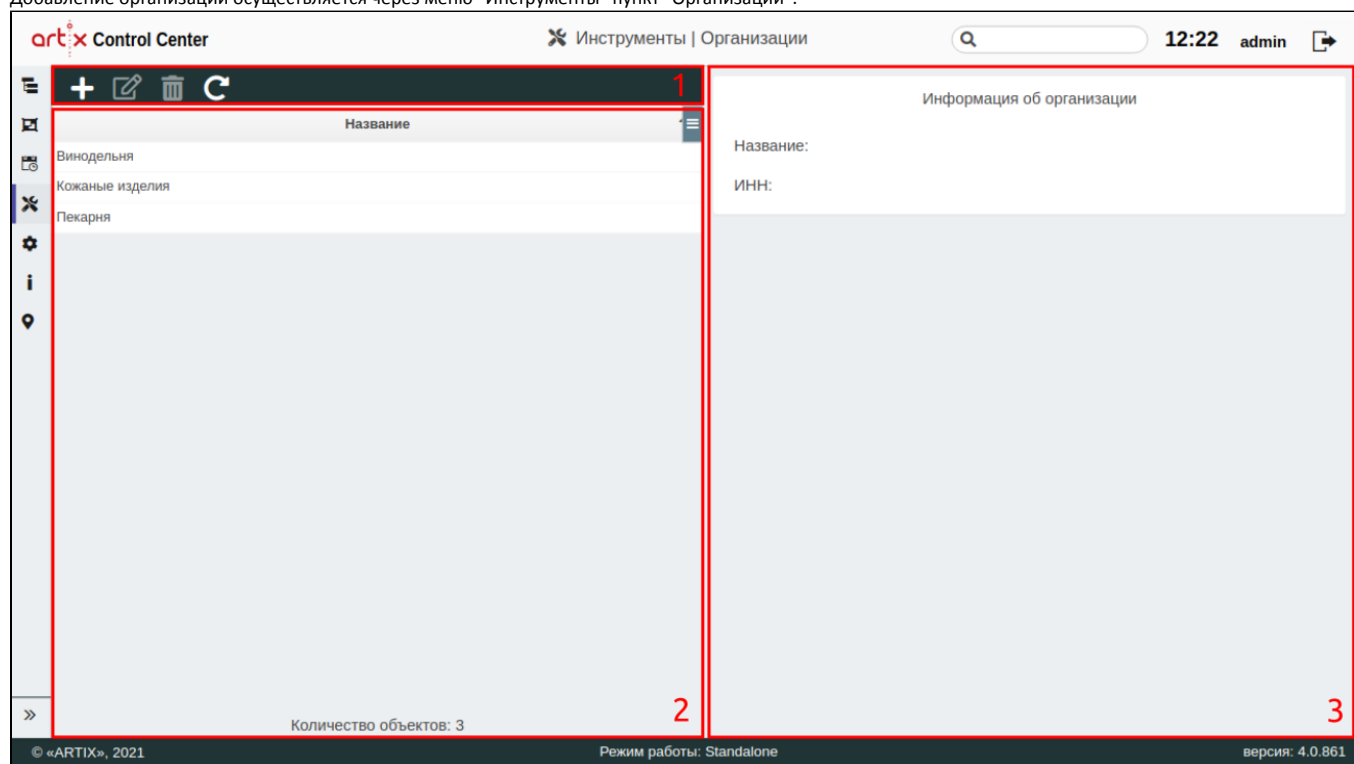
Организации

- [Общие сведения](#)
- [Добавление организации](#)
- [Просмотр информации об организации](#)
- [Редактирование организации](#)
- [Удаление организации](#)
- [Обновление списка организаций](#)
- [Назначение организации магазину](#)

Общие сведения

Организации представляют собой юридические лица, осуществляющие реализацию товаров. Данные об организации могут быть использованы для настройки продажи алкогольной продукции и отправки данных в ЕГАИС.


Добавление организации осуществляется через меню "Инструменты" пункт "Организации":



На странице расположены:

1. **Панель управления организациями.** Содержит функции: "Добавить организацию", "Изменить организацию", "Удалить организацию" и "Обновить таблицу".
2. **Таблица организаций.** Содержит все существующие организации.
3. **Информационная панель.** Содержит информацию о выбранной организации.

Добавление организации

Для добавления новой организации нажмите кнопку "Добавить организацию" .

В появившемся окне заполните предложенные поля и сохраните изменения:

artix Control Center

Инструменты | Организации

12:33 admin

Добавление организации

ID

Название * Максимальное количество символов для этого поля - 100

ИНН: * Максимальное количество символов для этого поля - 12

2 Сохранить изменения

© «ARTIX», 2021

Режим работы: Standalone

версия: 4.0.861

- **ID** – уникальный идентификатор организации. Нельзя задать самостоятельно и изменить.
- **Название** – название организации. Длина названия не может превышать 100 символов, при заполнении поля разрешено использовать русские и латинские буквы, цифры, символы "-" и "_".
- **ИНН** – ИНН организации. Длина не может превышать 12 символов.

На странице расположены:

- 1 – Кнопка выхода без сохранения.
- 2 – Кнопка сохранения изменений.

Поля, отмеченные звездочкой, обязательны для заполнения. Если обязательное поле не заполнено или задано неверно, то оно будет подсвечено красным цветом, рядом будет отображен восклицательный знак. При наведении курсора мыши на подсвеченное поле всплывает подсказка:

artix Control Center

Инструменты | Организации

14:48 admin

Добавление организации

ID

Название * Максимальное количество символов для этого поля - 100

ИНН: * ! A12345678912

ИНН может состоять только из 10 или 12 цифр

Введено максимальное количество символов для этого поля

Сохранить изменения

© «ARTIX», 2021

Режим работы: Standalone

версия: 4.0.861

Просмотр информации об организации

Чтобы просмотреть информацию об организации, выберите из списка нужный объект, в правой части экрана появится информация об организации:

artix Control Center

Инструменты | Организации

14:14 admin

Информация об организации

Название

Винодельня

Кожаные изделия

Пекарня

Название: Винодельня

ИНН: 0123456789

Количество объектов: 3

© «ARTIX», 2021

Режим работы: Standalone

версия: 4.0.861

Редактирование организации

Редактирование существующих организаций производится путем выбора объекта из таблицы и нажатия кнопки "Изменить организацию"



Внесите необходимые изменения и сохраните их:

The screenshot shows the 'artix Control Center' interface. The top bar includes the logo, navigation links like 'Инструменты | Организации', a search bar, and the user's name 'admin' with a timestamp '14:15'. A left sidebar contains a list of organizations: 'Винодельня', 'Кожаные изделия', and 'Пекарня'. The main area is titled 'Редактирование организации' and contains a form with the following fields:

- ID: 6195e1ca93499604736d1331
- Название *: Винодельня
- ИНН: *: 0123456789

At the bottom right of the form is a button labeled 'Сохранить изменения'. The footer of the application shows '© «ARTIX», 2021', 'Режим работы: Standalone', and 'версия: 4.0.861'.

Удаление организации

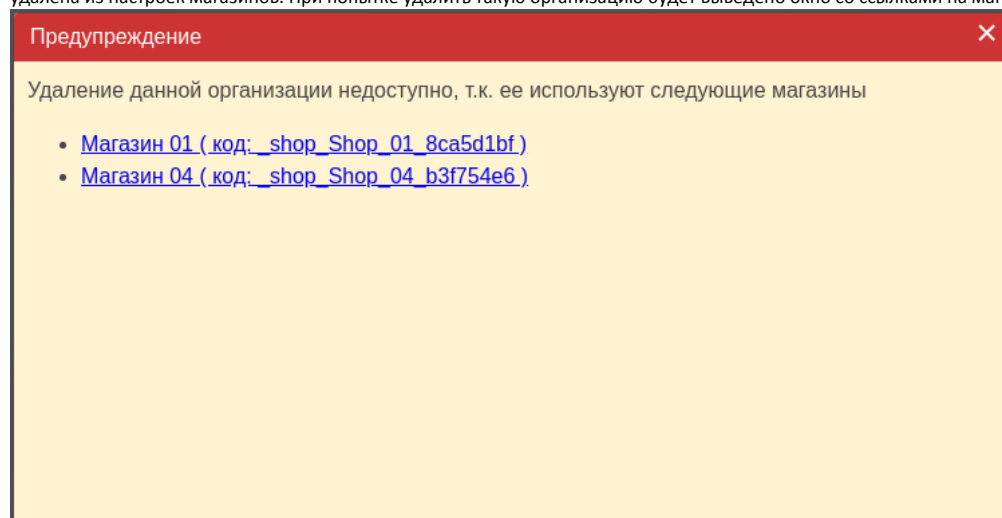
Удаление существующей организации производится путем выбора объекта из таблицы и нажатия кнопки "Удалить организацию"




Выполнение операции необходимо подтвердить, после чего выбранная организация будет удалена:

The screenshot shows a modal dialog box titled 'Подтверждение удаления' (Confirmation of deletion). The text inside the dialog asks: 'Удалить объект с идентификатором 5dd50acb0697b8051975cc4b?'. At the bottom of the dialog are two buttons: 'Нет' (No) and 'Да' (Yes).

Если существуют магазины, в настройках которых указана выбранная организация, то удалить такую организацию можно только после того, как она будет удалена из настроек магазинов. При попытке удалить такую организацию будет выведено окно со ссылками на магазины, в которых она указана:



При нажатии на ссылку в новой вкладке будет открыто окно редактирования магазина, удалите организацию и сохраните изменения. Закройте сообщение, нажав кнопку , и повторите удаление организации.

Обновление списка организаций

Чтобы актуализировать все данные в таблице, нажмите кнопку "Обновить таблицу"



Назначение организации магазину

Организация может быть назначена магазину при его создании или редактировании. Чтобы назначить организацию магазину, выберите нужный объект из [арх](#)

[итектуры торговой сети](#), нажмите кнопку "Изменить объект"



В появившемся окне перейдите во вкладку "Реквизиты", в поле "Организация" из выпадающего меню выберите необходимые данные и сохраните изменения:

artix Control Center

Архитектура сети

12:00 admin

Укажите метки

Введите искомое слово

All (All)

Категории справочников

Аптека (8)

Товары для всей семьи

Фрукты и овощи (6)

4

3

3

1

1

Редактирование магазина

ID: _shop_8_6e2e8003

Код: 8

Название: Аптека

Основные настройки Реквизиты

Регион: Алтайский край

Населенный пункт: Барнаул

Координаты:

Адрес торговой точки:

Для продукции с акцизной маркой

Организация:

КПП: Максимальное количество символов для этого поля - 9

ФСРАР ID:

Сохранить изменения

© «ARTIX», 2022

Режим работы: Standalone

версия: 4.0.1035