

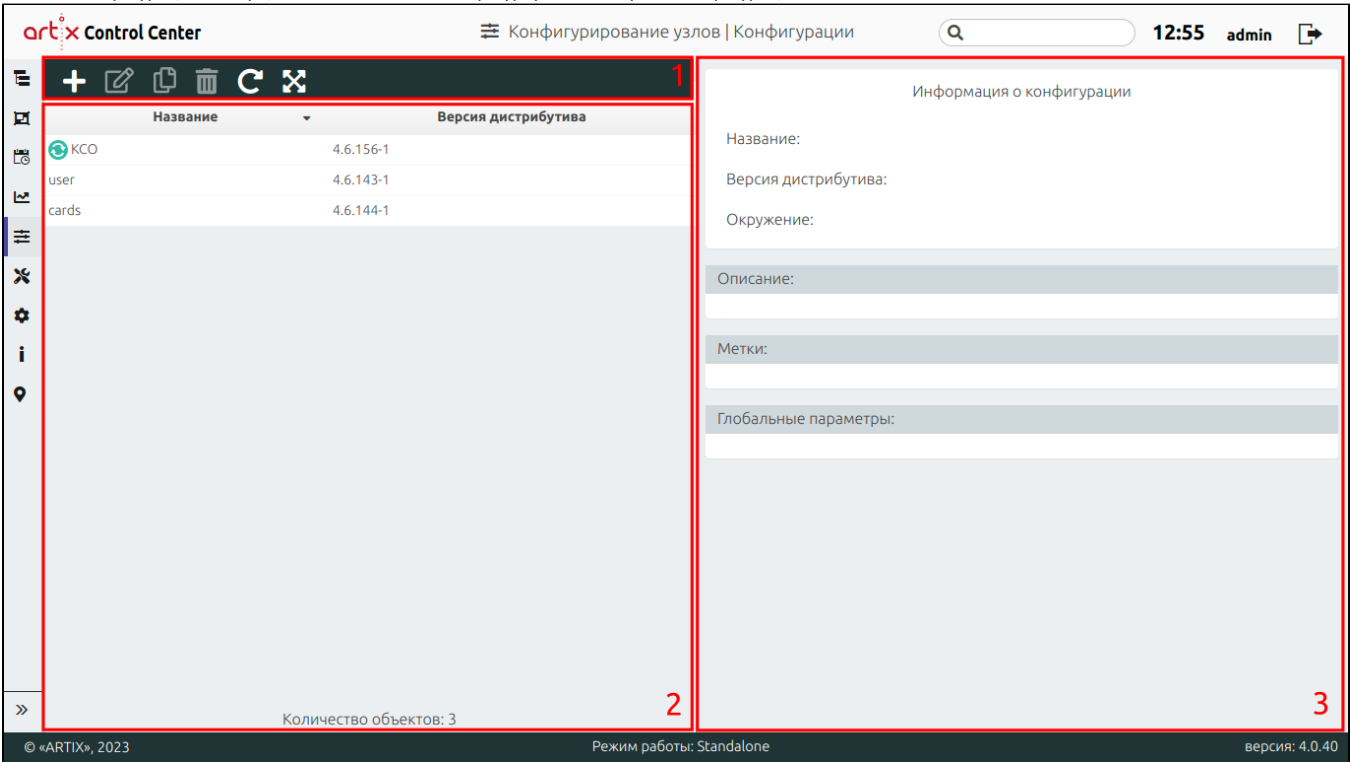
Конфигурации

- [Общие сведения](#)
- [Добавление конфигурации](#)
- [Просмотр информации о конфигурации](#)
- [Редактирование конфигурации](#)
- [Копирование конфигурации](#)
- [Удаление конфигурации](#)
- [Обновление списка конфигурации](#)
- [Отображение объектов](#)

Общие сведения

Конфигурация – это совокупность меток, определяющих перечень классов и конфигурационных меток, которые будут применены на конечном узле.


Работа с конфигурациями осуществляется в меню "Конфигурирование" пункт "Конфигурации":



На странице расположены:

1. **Панель управления.** Содержит функции "Добавить", "Изменить", "Копировать объект", "Удалить", "Обновить таблицу" и кнопка отображения объектов.
2. **Таблица конфигураций.** Список конфигураций.
3. **Информационная панель.** Содержит информацию о конфигурации.

Добавление конфигурации

Для добавления новой конфигурации нажмите кнопку "Добавить" .

В появившемся окне заполните предложенные поля и сохраните изменения:

artix Control Center

Конфигурирование узлов | Конфигурации

14:00 admin

Добавление конфигурации

Идентификатор: Окружение: Разработка

Название: * Максимальное количество символов для этого поля - 100

Версия дистрибутива: *

Описание:

Метки Глобальные параметры

Название	Добавить в конфигурацию	Описание
Фильтр...		

2 Сохранить изменения

© «ARTIX», 2023 Режим работы: Standalone версия: 4.0.40

- **Идентификатор** – уникальный идентификатор конфигурации. Нельзя задать самостоятельно и изменить.
- **Окружение** – конфигурация находится в окружении "Разработка". Нельзя задать самостоятельно и изменить. Подробнее об окружениях можно прочитать в разделе "[Работа с окружениями](#)".
- **Название** – наименование конфигурации. Длина названия не может превышать 100 символов, при заполнении поля разрешено использовать русские и латинские буквы, цифры, символы "-" и "_".
- **Версия дистрибутива** – версия кассового ПО.
- **Описание** – данное поле предназначено для внесения каких-либо дополнительных примечаний по классу.
- Вкладки:
 - **"Метки"** – содержит метки конфигурации.
 - **"Глобальные параметры"** – содержит глобальные параметры конфигурации.

На странице расположены:

- 1 – Кнопка выхода без сохранения.
- 2 – Кнопка сохранения изменений.

Поля, отмеченные звездочкой, обязательны для заполнения. Если обязательное поле не заполнено или задано неверно, то оно будет подсвечено красным цветом, рядом будет отображен восклицательный знак. При наведении курсора мыши на подсвеченное поле всплывет подсказка:

При указании версии дистрибутива становится доступен список конфигурационных меток, которые соответствуют указанной версии класса. Установите флаг напротив метки, чтобы добавить ее в конфигурацию. Отображение меток осуществляется в порядке иерархии "Группа класса → Artix класс → Конфигурационная метка".

Один класс может содержать несколько конфигурационных меток:

- если у класса запрещено множественное назначение меток на конфигурацию, то при выборе любой соответствующей метки в конфигурации остальные метки, относящиеся к этому классу, блокируются для выбора (флаг недоступен);

- если у класса разрешено множественное назначение меток на конфигурацию, то при выборе одной из соответствующих меток блокируются другие метки с отличными версиями от выделенной, а с совпадающими версиями остаются доступными для выбора.

Просмотр информации о конфигурации

Чтобы просмотреть информацию о конфигурации, выберите из списка нужный объект, в правой части экрана появится информация о классе:

The screenshot shows the ARTIX Control Center interface. On the left, there is a sidebar with navigation icons. The main area displays a table of configurations:

Название	Версия дистрибутива
KCO	4.6.156-1
user	4.6.143-1
cards	4.6.144-1

Below the table, it indicates "Количество объектов: 3". On the right, a panel titled "Информация о конфигурации" displays details for the selected 'KCO' configuration:

- Название: KCO
- Версия дистрибутива: 4.6.156-1
- Окружение: Разработка
- Описание: конфигурация для KCO
- Метки: Добавление лицензии, Маркированные товары, Установка и обновление
- Глобальные параметры: artixCsIp = localhost

The bottom status bar shows "© «ARTIX», 2023", "Режим работы: Standalone", and "версия: 4.0.40".

Если хотя бы один класс, на основе которого были созданы метки конфигурации, был изменен на более новый, то рядом с названием конфигурации и меток



класса будет отображен значок "Доступна новая версия puppet-класса"

. После обновления всех классов в метке конфигурации значок рядом с названием метки и названием конфигурации, которая использует эту метку, перестанет отображаться.

Редактирование конфигурации

Редактирование существующей конфигурации производится путем выбора конфигурации из таблицы и нажатия кнопки "Изменить"



Внесите необходимые изменения и сохраните их:

artix Control Center

Конфигурирование узлов | Конфигурации

14:20 admin

Редактирование конфигурации

Идентификатор: 63d363376c553e1c27237b85

Окружение: Разработка

Название: *

КСО

Версия дистрибутива: *

4.6.156-1

Описание:

конфигурация для КСО

Метки

Глобальные параметры

Название	Добавить в конфигурацию	Описание
Фильтр...		
Лицензирование		
Лицензирование		Распространение лицензий на кассы
Добавление лицензии	<input checked="" type="checkbox"/>	Добавление лицензии на кассу
Маркированные товары		Универсальный плагин для маркированных товаров
Маркированные товары		Универсальный плагин для маркированных товаров
Маркированные товары	<input checked="" type="checkbox"/>	Настройки модуля маркированных товаров
Установка и обновление		
Установка кассового ПО		Обновление кассы и конфигурирование паппет агента

Сохранить изменения

© «ARTIX», 2023

Режим работы: Standalone

версия: 4.0.40

Копирование конфигурации

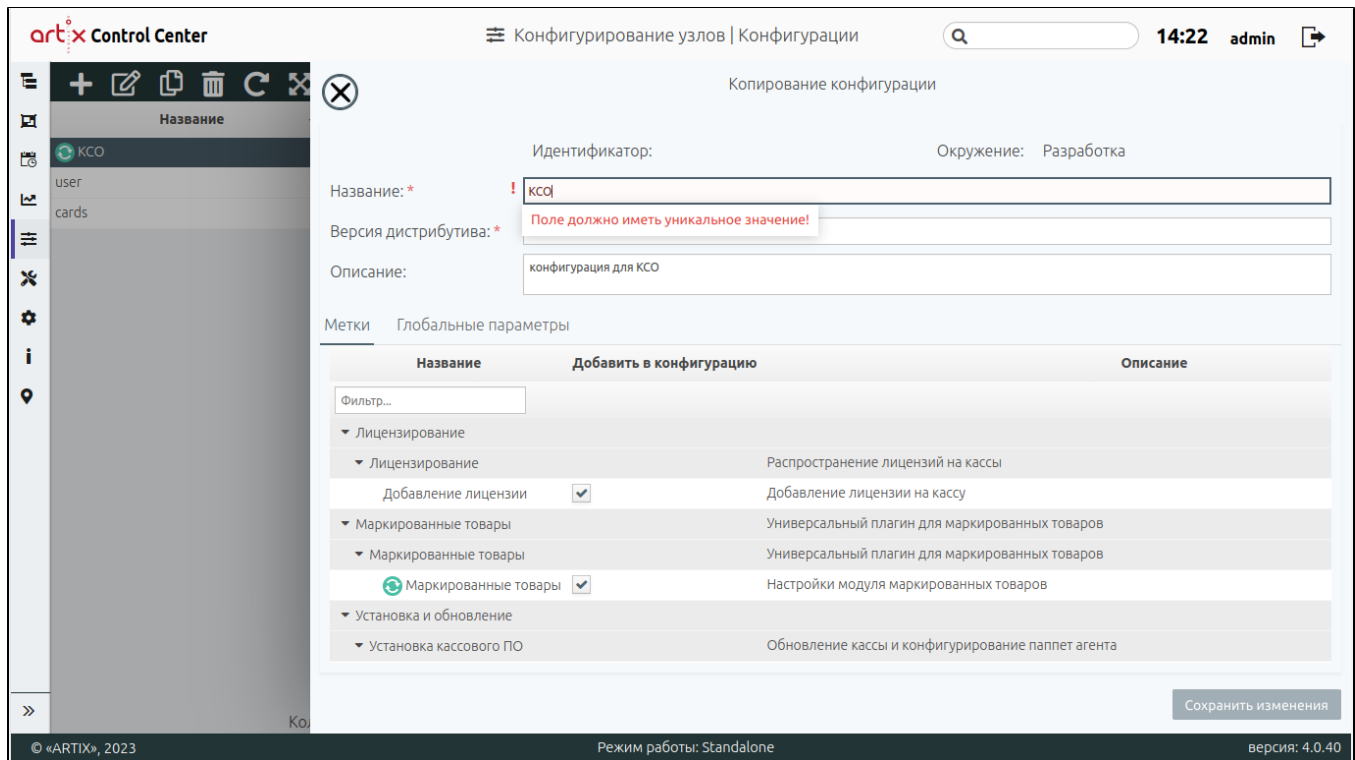
Копирование существующей конфигурации производится путем выбора объекта из таблицы и нажатия кнопки "Копировать объект"



В появившемся окне заполните предложенные поля и сохраните изменения:



Поле "Название" является уникальными, необходимо присвоить новое значение для скопированной конфигурации.

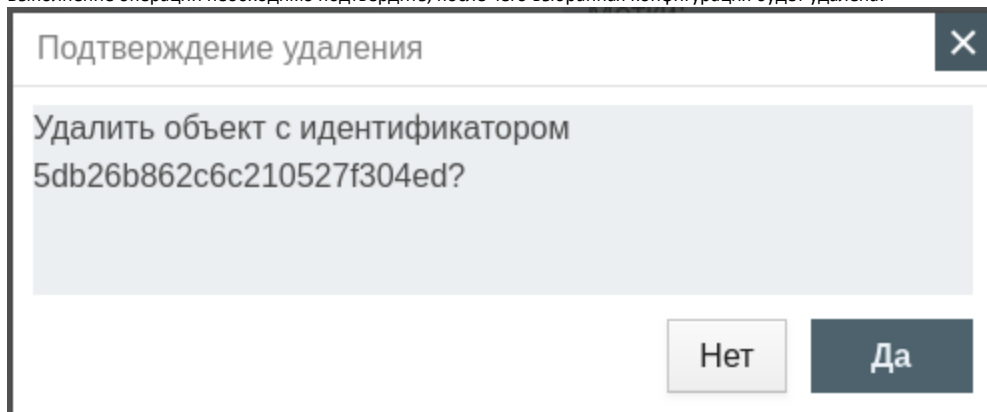


Удаление конфигурации

Удаление существующей конфигурации производится путем выбора объекта из таблицы и нажатия кнопки "Удалить"



Выполнение операции необходимо подтвердить, после чего выбранная конфигурация будет удалена:



Обновление списка конфигурации

Чтобы актуализировать все данные в таблице, нажмите кнопку "Обновить таблицу"



Отображение объектов

artix Control Center

Конфигурирование узлов | Конфигурации

14:18 admin

+

✎

📄

🗑️

↺

✖

🔍

🏠

📁

📊

⚙️

📌

📍

»

Название	Версия дистрибутива
KCO	4.6.156-1
user	4.6.143-1
cards	4.6.144-1

Количество объектов: 3

Информация о конфигурации

Название: KCO

Версия дистрибутива: 4.6.156-1

Окружение: Разработка

Описание:
конфигурация для KCO

Метки:
Добавление лицензии,Маркированные товары,Установка и обновление

Глобальные параметры:
artixCsIp = localhost

© «ARTIX», 2023

Режим работы: Standalone

версия: 4.0.40

Для отображения объектов всех окружений нажмите кнопку "Отобразить объекты из всех окружений"

artix Control Center

Конфигурирование узлов | Конфигурации

15:07 admin

+


✎

📄

🗑️

↺

⌘

Окружение	Название	Версия дистрибутива
Разработка	cards	4.6.144-1
Разработка	user	4.6.143-1
Тестовое	user	4.6.143-1
Пилотное	user	4.6.143-1
Разработка	 KCO	4.6.156-1

Количество объектов: 7

Информация о конфигурации

Название:

Версия дистрибутива:

Окружение:

Описание:

Метки:

Глобальные параметры:

? Unknown Attachment