



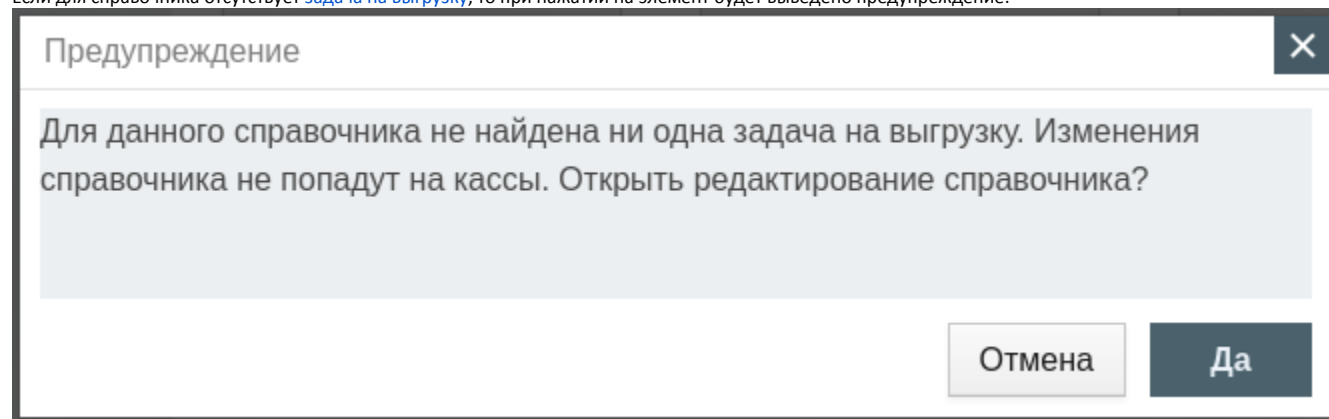
Основной функционал вкладки "Сервис"

- [Добавление и редактирование объекта](#)
- [Копирование объекта](#)
- [Удаление объекта](#)
- [Обновление таблицы объектов](#)
- [Импорт](#)
- [Фильтрация](#)

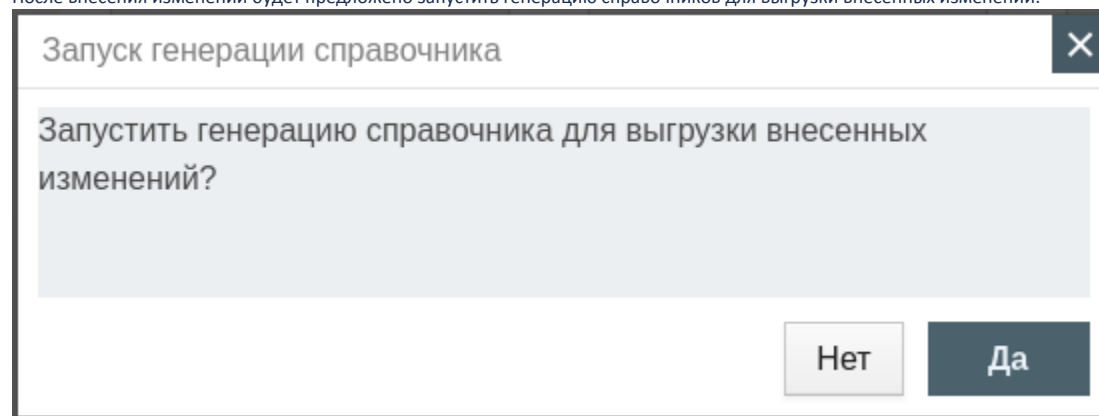
Добавление и редактирование объекта

Выберите нужный элемент, для добавления объекта в появившемся окне нажмите кнопку , для редактирования объекта выберите его в таблице и нажмите кнопку .

Если для справочника отсутствует [задача на выгрузку](#), то при нажатии на элемент будет выведено предупреждение:




После внесения изменений будет предложено запустить генерацию справочников для выгрузки внесенных изменений:



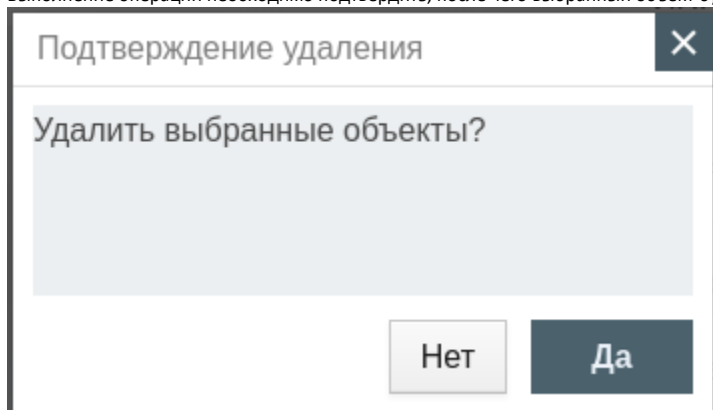
Копирование объекта

Копирование существующего объекта производится путем выбора объекта из таблицы объектов и нажатия кнопки .

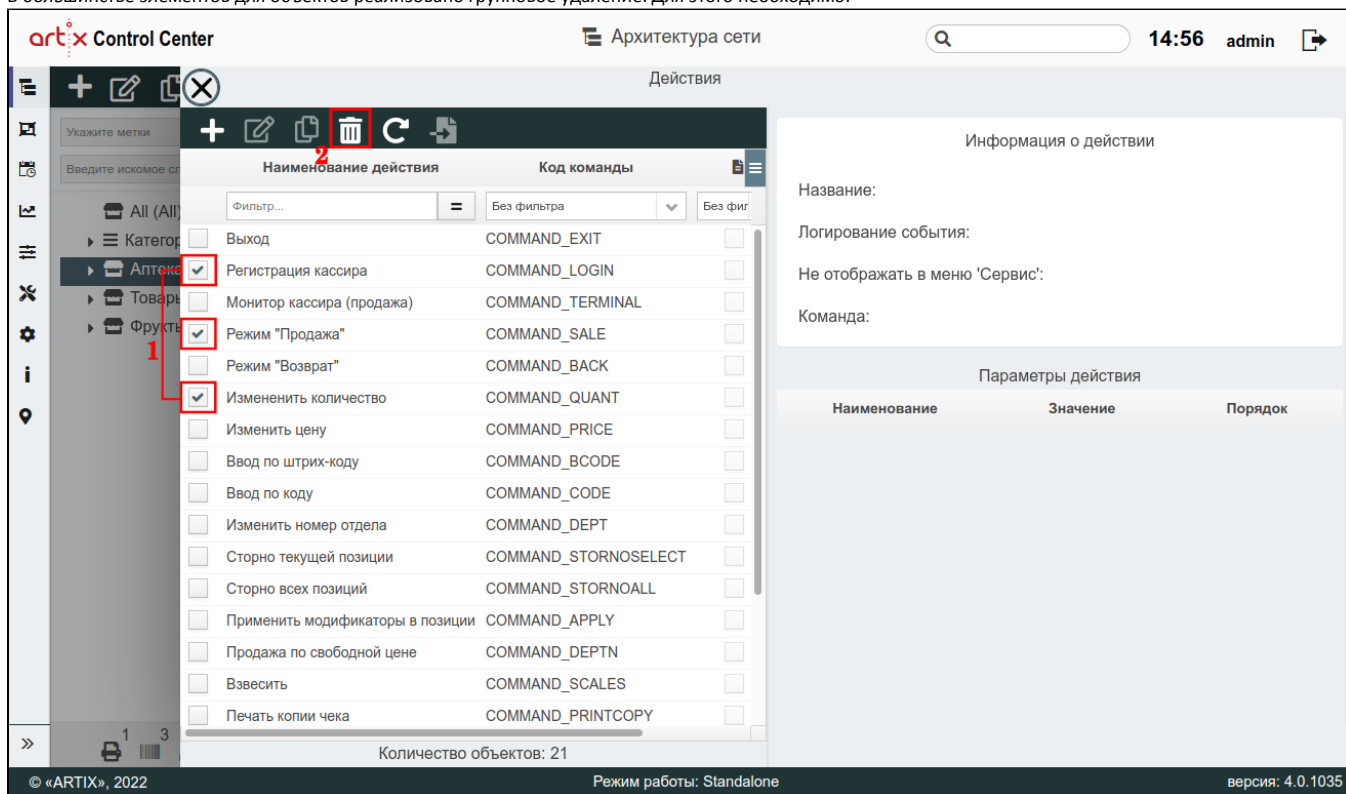
Удаление объекта

Удаление существующего объекта производится путем установки флага напротив объекта и нажатия кнопки .


Выполнение операции необходимо подтвердить, после чего выбранный объект будет удален без возможности восстановления:



В большинстве элементов для объектов реализовано групповое удаление. Для этого необходимо:




1. Установить флаг напротив объекта для удаления.

2. Нажать кнопку .

3. Подтвердить операцию.

Обновление таблицы объектов

Чтобы актуализировать все данные в таблице объектов, нажмите кнопку "Обновить" .

Импорт

Начиная с версии **#27** после установки Artix Control Center для магазина All будут импортированы дефолтные данные для справочников "Команды", "Действия", "Макросы", "События", "Меню", "Роли", "Пользователи кассы", "Touch-меню", "Клавиши".

Для того чтобы импортировать объекты по умолчанию, нажмите кнопку "Импортировать данные по умолчанию"



В таблице объектов отобразятся все объекты, которые созданы по умолчанию:

Наименование действия	Код команды	
Выход	COMMAND_EXIT	<input type="checkbox"/>
Регистрация кассира	COMMAND_LOGIN	<input checked="" type="checkbox"/>
Монитор кассира (продажа)	COMMAND_TERMINAL	<input type="checkbox"/>
Режим "Продажа"	COMMAND_SALE	<input type="checkbox"/>
Режим "Возврат"	COMMAND_BACK	<input checked="" type="checkbox"/>
Изменить количество	COMMAND_QUANT	<input checked="" type="checkbox"/>
Изменить цену	COMMAND_PRICE	<input checked="" type="checkbox"/>
Ввод по штрих-коду	COMMAND_BCODE	<input type="checkbox"/>
Ввод по коду	COMMAND_CODE	<input type="checkbox"/>
Изменить отдел	COMMAND_DEPT	<input type="checkbox"/>
Сторно текущей позиции	COMMAND_STORNOSELECT	<input checked="" type="checkbox"/>
Сторно всех позиций	COMMAND_STORNOALL	<input checked="" type="checkbox"/>
Применить модификаторы к позиц...	COMMAND_APPLY	<input checked="" type="checkbox"/>
Продажа в отдел	COMMAND_DEPTN	<input type="checkbox"/>
Повторить позицию	COMMAND_REPEAT	<input type="checkbox"/>
Взвесить	COMMAND_SCALES	<input type="checkbox"/>



Некоторые справочники зависят друг от друга следующим образом:

- для справочников "Действия" и "Роли" требуется справочник "Команды";
- для справочников "Меню", "Макросы", "Клавиши" и "Touch-панель" требуется справочник "Действия";
- для справочника "События" требуется справочник "Макросы";
- для справочника "Пользователи" требуется справочник "Роли";
- для справочника "Параметры каталогов" требуется справочник "Каталоги".

Например: чтобы импортировать дефолтные данные "Меню", необходимо сначала импортировать дефолтные данные "Команды", затем импортировать дефолтные данные "Действия".

Фильтрация

Фильтрация объектов по параметрам позволяет быстро найти объекты по введенным данным и отобразить их в таблице объектов. Введенные данные в поле

фильтра могут быть включены или исключены из поиска объекта по необходимому параметру.

Фильтр применяется автоматически при заполнении поля. При удалении данных в поле фильтра фильтрация отменяется.

artix Control Center

Архитектура сети

15:11 admin

Команды для ролей пользователей

Информация о команде

Код:

Название:

Описание:

Код	Название
5	command_b
6	COMMAND_BACK
9	COMMAND_BCODE
22	COMMAND_BCODETEST
63	COMMAND_BUTTON
70	COMMAND_BCODETESTBYNAME
77	COMMAND_BACKBYSALE
138	COMMAND_BANK_CARD_BALANCE
140	COMMAND_BACKTOSUPPLIER
178	COMMAND_BACK_WITH_SUM

Количество объектов: 9

© «ARTIX», 2022

Режим работы: Standalone

версия: 4.0.1035

При переходе к другому элементу вкладки "Сервис" введенные данные в поле фильтра в предыдущем элементе будут сохранены.

Также если на объекты были установлены флаги, то при отображении записей после применения фильтра ранее проставленные флаги не сбрасываются. Таким образом действия с объектами, которые могут быть не отображаемыми в данный момент, будут доступны, например, "групповое удаление".