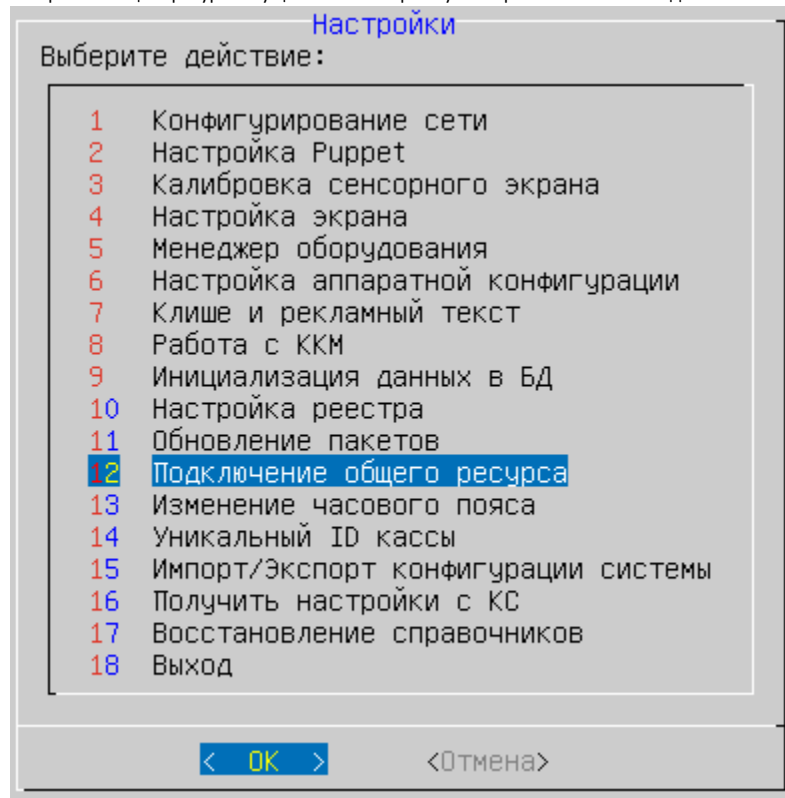


Подключение общего ресурса

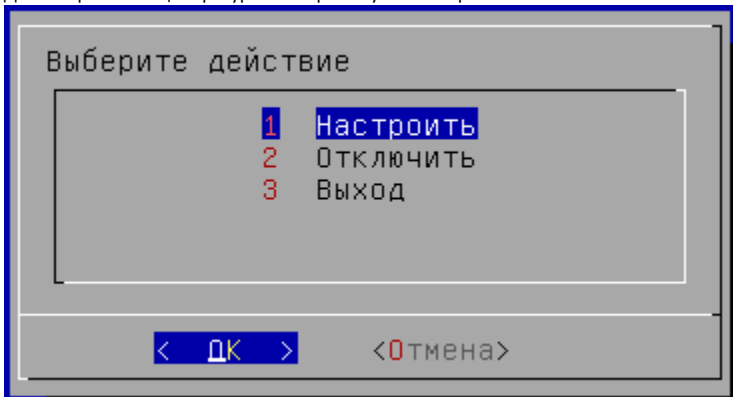
Общий ресурс используется в случаях, когда для передачи данных между кассой и системой товарного учета используется файловый обмен. Удаленный ресурс подключается в директорию /linuxcash/net/server. Единоновременно возможно подключение только одного общего ресурса.

Настройка общего ресурса осуществляется через пункт сервисного меню "Подключение общего ресурса":

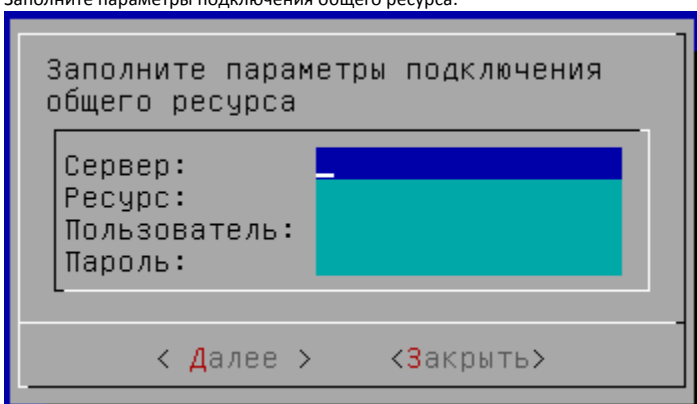


Подключение общего ресурса

1. Для настройки общего ресурса выберите пункт "Настроить":



2. Заполните параметры подключения общего ресурса:



Заполните параметры подключения
общего ресурса

Сервер:

Ресурс:

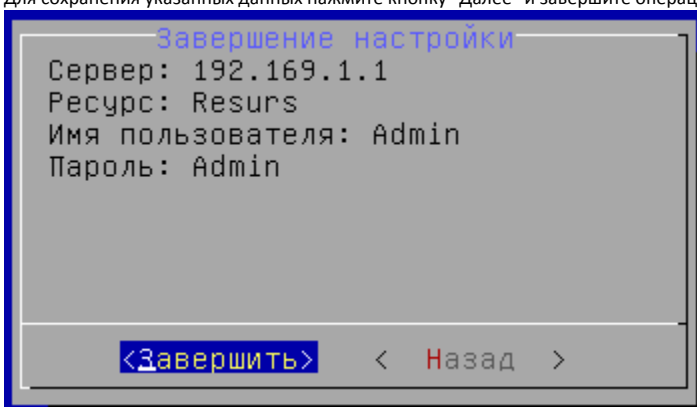
Пользователь:

Пароль:

< Далее > <Закреть>

- **Сервер** – имя или IP адрес общего ресурса.
- **Ресурс** – наименование общего ресурса.
- **Пользователь** – имя пользователя, имеющего доступ к ресурсу.
- **Пароль** – пароль пользователя для доступа к общему ресурсу.

3. Для сохранения указанных данных нажмите кнопку "Далее" и завершите операцию:



Завершение настройки

Сервер: 192.169.1.1

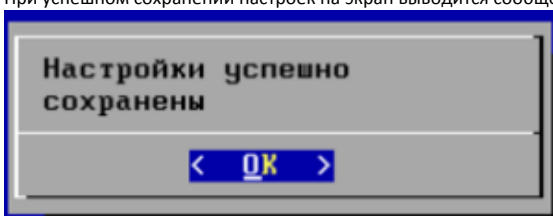
Ресурс: Resurs

Имя пользователя: Admin

Пароль: Admin

<Завершить> < Назад >

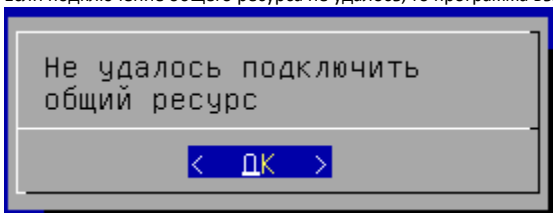
4. При успешном сохранении настроек на экран выводится сообщение:



Настройки успешно
сохранены

< ОК >

Если подключение общего ресурса не удалось, то программа выведет ошибку:

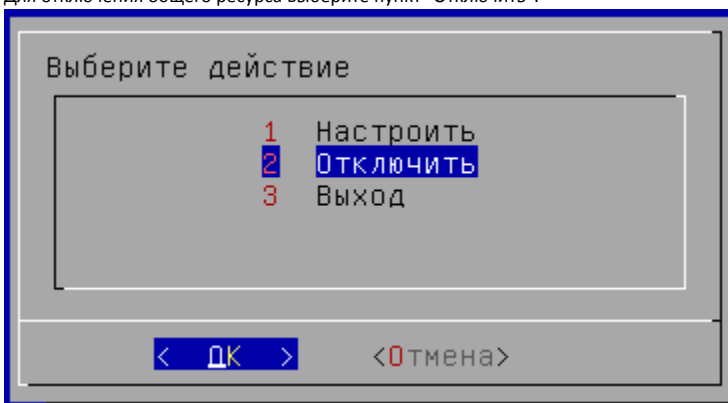


Не удалось подключить
общий ресурс

< ОК >

Отключение общего ресурса

1. Для отключения общего ресурса выберите пункт "Отключить":



2. Общий ресурс будет отключен, результат выводится на экран в виде сообщения:

