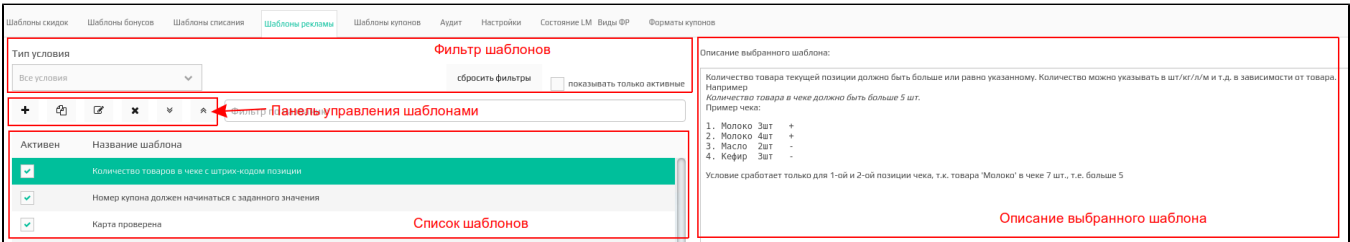


Шаблоны рекламы

- Фильтр шаблонов условий
- Управление шаблонами условий
 - Добавление/редактирование шаблона
 - Создание шаблона копированием
 - Удаление шаблона
 - Информация об использовании шаблона
 - Импорт шаблона
 - Экспорт шаблона

При установке системы лояльности Artix Loyalty Management для рекламных акций автоматически создается базовый перечень шаблонов условий, позволяющий немедленно приступить к работе с управлением лояльности. Дополнительные шаблоны могут быть загружены отдельно.

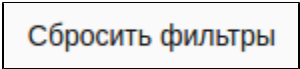
Для работы с шаблонами условий для рекламных акций необходимо в модуле "Управление" перейти на вкладку "Шаблоны рекламы".



Фильтр шаблонов условий

Шаблоны условий отображаются в виде списка всех шаблонов для условий рекламных акций. Для удобства просмотра списка шаблонов к нему могут быть применены фильтры.

Выбранный фильтр применяется автоматически. Для того, чтобы отключить выбранные фильтры, нужно нажать кнопку "Сбросить"



Фильтр по типу условий позволяет оставить в списке шаблонов результаты:

- все,
- общие,
- по карте,
- с купонами.

Тип условия

Все условия

Все условия

Общее

По карте

Купон

Фильтр по активным шаблонам выводит список шаблонов условий, которые доступны при создании рекламных акций:








☐ Показывать только активные

Фильтр по названию составляет список шаблонов, включающих в название введенные данные:

Фильтр по названию

Управление шаблонами условий

Управление шаблонами осуществляется через панель управления, на которой доступны следующие действия:


- добавление шаблона при помощи конструктора ,
- создание шаблона копированием при помощи конструктора ,
- редактирование шаблона при помощи конструктора ,
- удаление шаблона ,
- информация об использовании шаблона ,
- импорт шаблона ,
- экспорт шаблона .

Добавление/редактирование шаблона

Добавление и редактирование шаблона осуществляется через конструктор условий. Работа с конструктором шаблонов подробно описана в разделе "[Шаблоны условий](#)".

При редактировании шаблона контролируется использование данного шаблона в существующих акциях. Если при сохранении шаблона выявлено, что шаблон используется в какой-либо акции, то на экран будет выведено сообщение:

Данные акции используют выбранный шаблон
+



Данные акции используют выбранный шаблон.
Если вы хотите, чтобы в указанных акциях использовался измененный шаблон, то необходимо пересоздать акции.

Отображать акции со статусом:

Выберите статус для...
▼

×

Название акции	Статус
130_Процентная скидка на М шт. товаров из	Прервана
130_Процентная скидка на М шт. товаров из	Прервана
130_Процентная скидка на М шт. товаров из	Прервана
130_Процентная скидка на М шт. товаров из	Прервана
130_Процентная скидка на М шт. товаров из	Прервана
130_Процентная скидка на М шт. товаров из	Прервана
130_Процентная скидка на М шт. товаров из	Прервана
130_Процентная скидка на М шт. товаров из	Прервана


Закреть

Список акций, которые используют шаблоны, может быть отфильтрован по статусу акции. Для этого необходимо в списке "Отображать акции со статусом" выбрать интересующий статус акции. Для того чтобы отменить фильтрацию необходимо нажать кнопку **×** справа от фильтра.

После закрытия окна шаблон будет сохранен. В тех акциях, где шаблон уже используется, данные не будут изменены. При необходимости использовать обновленный шаблон акции необходимо пересоздать.

Создание шаблона копированием

Создание шаблона условия копированием позволяет дополнить выражение уже существующего шаблона новыми элементами и сохранить его как новый шаблон.

Для создания нового шаблона на основании уже существующего необходимо выбрать шаблон в списке и нажать кнопку "Создать шаблон копированием" . После чего откроется редактор шаблонов условий, где можно внести необходимые изменения и сохранить шаблон с другим названием. Работа с конструктором шаблонов подробно описана в разделе "[Шаблоны условий](#)".

Удаление шаблона

Шаблон условия может быть удален из списка шаблонов.

Для удаления шаблона его необходимо выбрать в списке и нажать кнопку "Удалить шаблон" **×**. Действие по удалению шаблона нужно подтвердить, после чего шаблон будет удален.

Удаление шаблона

Действительно хотите удалить шаблон?


Количество товаров в чеке с штрих-кодом позиции

Нет

Да

Информация об использовании шаблона

Информацию о шаблоне результатов можно просмотреть в окне информации о шаблоне.

Для просмотра данных о том, какими акциями используется выбранный шаблон, необходимо выбрать шаблон в списке и нажать кнопку . При этом на экран будет выведен список акций с указанием статусов, в которых использован данный шаблон. На отдельную вкладку вынесен список шаблонов акций, в которых данный шаблон условий используется.

Данные акции и шаблоны акций используют выбранный шаблон

Акции(1)

Шаблоны акций(0)

Отображать акции со статусом:

Выберите статус для...

ID	Название акции	Статус
2013423829	За купонище	Активна

Заккрыть

Если выбранный шаблон не используется ни одной акцией, то на экран будет выведено сообщение:

Выбранный шаблон не задействован ни в одной акции.

Список акций, которые используют шаблоны, может быть отфильтрован по статусу акции. Для этого необходимо в списке "Отображать акции со статусом" выбрать интересующий статус акции. Для того чтобы отменить фильтрацию необходимо нажать кнопку ✕ справа от фильтра.

Данные акции и шаблоны акций используют выбранный шаблон +

Акции(1) Шаблоны акций(0)

Отображать акции со статусом: ✕

ID	Название акции
2013423829	За купонище

ARTIX

Активна

Черновик

На подтверждении

Черновик активной

Черновик активной на подтверждении

Прервана

Завершена


Заккрыть


Если при фильтрации акция с выбранным статусом для данного шаблона не найдется, то на экран будет выведено сообщение:


Не найдено акций со статусом "Черновик" использующих выбранный шаблон.

Импорт шаблона

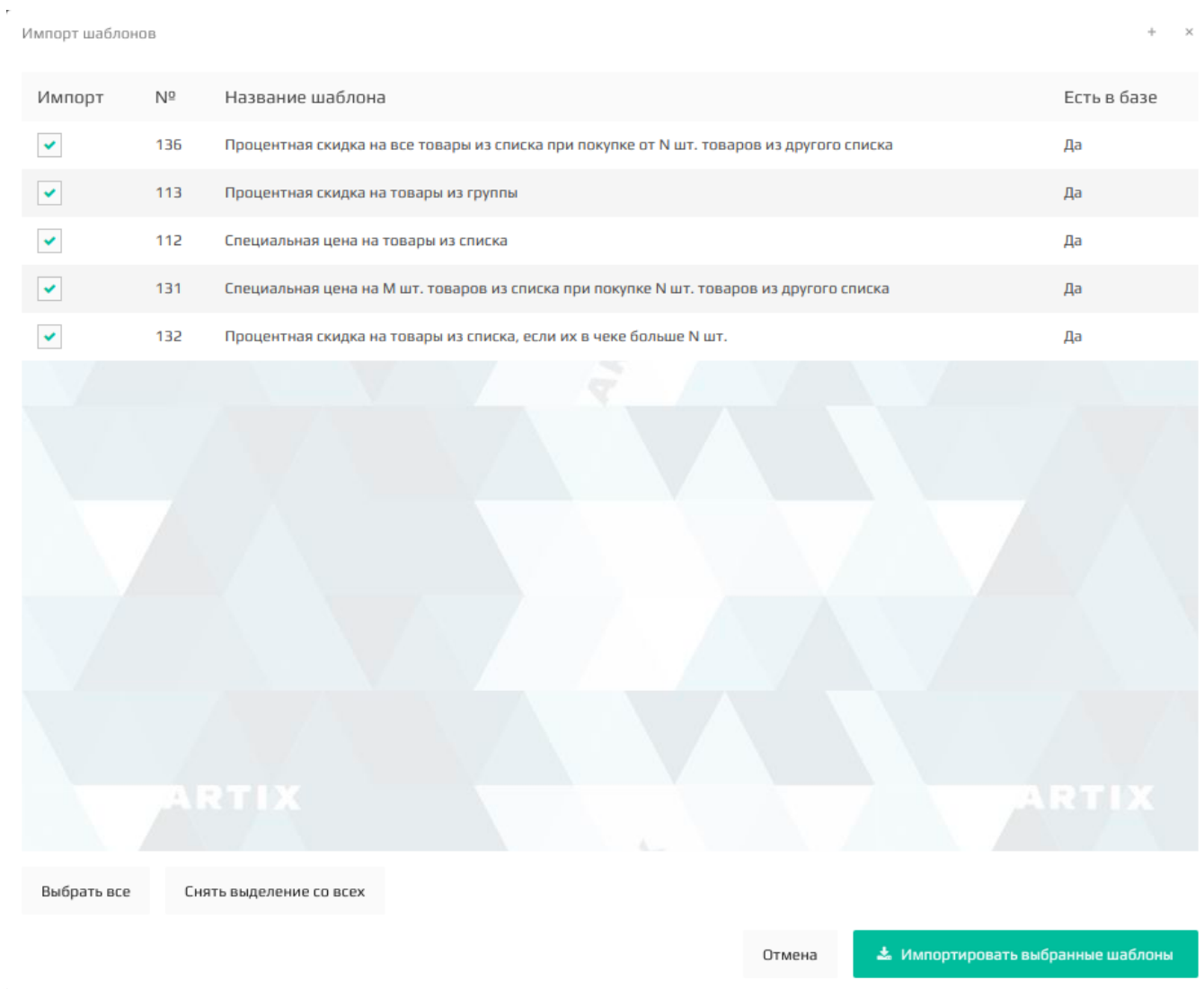
Импорт предназначен для загрузки шаблонов условий из файла в систему лояльности. Шаблоны условий загружаются из файлов формата json.

 При обнаружении шаблонов условий с одинаковыми идентификаторами шаблон будет перезаписан!

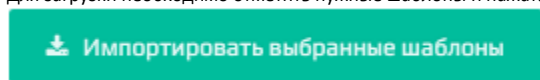
Для загрузки шаблонов необходимо нажать кнопку "Импорт шаблонов" , после чего откроется окно для импорта.



Для выбора файла с шаблонами необходимо нажать кнопку "Импортировать" и выбрать загружаемый файл при помощи проводника. После чего откроется окно выбора из списка загружаемых шаблонов:



Для загрузки необходимо отметить нужные шаблоны и нажать кнопку "Импортировать выбранные шаблоны"



. Шаблоны будут автоматически загружены.

Если в процессе импорта произошла ошибка, то на экран будет выведено сообщение:



Экспорт шаблона

Экспорт предназначен для выгрузки шаблонов условий из системы лояльности в файл. Шаблоны условий выгружаются в один файл формата json.

Для выгрузки шаблонов необходимо нажать кнопку "Экспорт шаблонов" , после чего откроется окно для выбора списка выгружаемых шаблонов.

Экспорт шаблонов


Введите, чтобы отфильтровать...

Экспорт	Активен	Название шаблона
<input type="checkbox"/>	Включен	В чеке применена любая карта
<input type="checkbox"/>	Включен	Номер карты начинается с указанного значения
<input type="checkbox"/>	Включен	Карта входит в указанные группы
<input type="checkbox"/>	Включен	Сумма накоплений на карте в указанном диапазоне
<input type="checkbox"/>	Включен	Сумма накоплений на карте больше указанного значения
<input type="checkbox"/>	Включен	Бонусный баланс на карте в указанном диапазоне
<input type="checkbox"/>	Включен	Бонусный баланс на карте больше указанного значения
<input type="checkbox"/>	Включен	У покупателя присутствует указанный признак
<input type="checkbox"/>	Включен	У покупателя присутствует признак из списка
<input type="checkbox"/>	Включен	В день рождения покупателя
<input type="checkbox"/>	Включен	За несколько дней до дня рождения покупателя
<input type="checkbox"/>	Включен	В чеке присутствует товар с указанным кодом
<input type="checkbox"/>	Включен	Сумма покупки в указанном диапазоне
<input type="checkbox"/>	Включен	В чеке присутствует товар из указанного списка
<input type="checkbox"/>	Включен	Сумма покупки больше указанного значения
<input type="checkbox"/>	Включен	В чеке присутствует товар из указанной группы
<input type="checkbox"/>	-	..

Выбрать все

Снять выделение со всех

Отмена

 Экспортировать выбранные шаблоны

Для выбора шаблонов можно воспользоваться фильтром по названию. Шаблоны условий для выгрузки необходимо отметить нужные шаблоны и нажать

 Экспортировать выбранные шаблоны

кнопку "Экспортировать". Данные шаблонов будут автоматически выгружены.