

# Фильтры акций


- Конфигурация списка отображаемых акций
  - Фильтр по статусам
  - Фильтр по периоду действия
  - Фильтр по меткам
- Фильтр акций
  - Фильтр по статусам
  - Фильтр по периоду действия
  - Фильтр по типу результата
  - Фильтр по шаблону результата
  - Фильтр по признакам результата
  - Фильтр по шаблону условия

В системе лояльности Artix Loyalty Management предусмотрено использование двух типов фильтрации акций:

- конфигурация списка отображаемых акций – предназначена для настройки отображаемых в списке акций, параметры для фильтрации сохраняются и применяются во всех секциях, содержащих акции;
- фильтр акций – предназначен для быстрой фильтрации акций, параметры для фильтрации сбрасываются после закрытия фильтра.

## Конфигурация списка отображаемых акций



Фильтр с настройками конфигурации акций вызывается нажатием на кнопку , после чего открывается окно:

Фильтр акций

Отобразить акции только со следующими статусами

☒ Черновик

☒ На подтверждении

☒ Активна

☒ Прервана

☒ Завершена

Фильтр по периоду действия

От

02.10.18

\*

☒ Не учитывать

До

02.10.18

\*

☒ Не учитывать

Фильтр по меткам

Город

Барнаул

Сброс

Отмена

Применить

### Фильтр по статусам

Используя фильтр данных можно произвести выборку акций со **статусами**:

- черновик,
- на подтверждении,
- активна,
- прервана,
- завершена.

### Фильтр по периоду действия

Дополнительную фильтрацию акций можно произвести по периоду их действия. Для этого необходимо установить галочку "Использовать фильтр" и указать дату начала и/или дату завершения акции.

## Фильтр по меткам








Фильтр по меткам позволяет выбрать акции, для которых заданы определенные метки дисконта. Для фильтрации по меткам необходимо выбрать нужные метки из списка.

Для применения конфигурации с настроенными фильтрами нажмите кнопку "ОК". Чтобы отменить все заданные параметры фильтрации нажмите кнопку "Сброс". Для выхода из формы без применения фильтра нажмите "Отмена".

## Фильтр акций



Фильтр акций вызывается нажатием на кнопку , после чего слева от списка акций появится фильтр:

Название	Дата начала	Дата окончания	Дата создания
✓ скидка 10 %	18.07.2018	20.07.2018	18.07.2018 - 10:06
✓ макро	Не указана	Не указана	03.04.2018 - 10:09
✓ Тетс ВЛ	Не указана	Не указана	09.04.2018 - 16:38
✓ Тетс ВЛ	Не указана	Не указана	09.04.2018 - 16:38
▶  Составная акция: tttt	-	-	15.05.2018 - 14:08
▶   Составная акция: 3234	-	-	30.03.2018 - 14:50
▶  Составная акция: 1	-	-	30.03.2018 - 14:18
✓ Скидка на товар 5%, если сумма покупки больше 100	Не указана	Не указана	19.07.2018 - 15:01
✓ Скидка на всю продукцию 2%	18.07.2018	20.07.2018	18.07.2018 - 14:15
✓ Скидка на 1 товар 1029 или 1031	Не указана	Не указана	19.07.2018 - 16:00
✓ Скидка 50% на товары 1 или 10	Не указана	Не указана	19.07.2018 - 14:02
✓ Скидка 25% на тушь для ресниц	20.03.2018	31.03.2018	28.03.2018 - 16:06
✓ Скидка 10.5% на товары из каталога	Не указана	Не указана	19.07.2018 - 11:21
✓ Скидка 10% на всю покупку, если сумма покупки больше 200	19.07.2018	19.07.2018	19.07.2018 - 15:13
✓ Кэшбэк	01.03.2018	31.03.2018	28.03.2018 - 16:15
✓ test	Не указана	Не указана	29.08.2018 - 11:15
 ✓ 5465463	Не указана	Не указана	26.07.2018 - 10:35
 ✓ 542345	09.04.2018	09.04.2018	09.04.2018 - 13:52
✓ 434	Не указана	Не указана	11.07.2018 - 11:06
✓ 233333333333333333333333333333	Не указана	Не указана	02.10.2018 - 09:29
 1241224	11.07.2018	11.07.2018	09.03.2018 - 15:33

### Фильтр по статусам

[Статус ↓](#)

☒

Черновик

☒

На подтверждении

☒

Активна

☒

Прервана

☒

Завершена

Используя фильтр данных можно произвести выборку акций со [статусами](#):

- черновик,
- на подтверждении,
- активна,
- прервана,
- завершена.

### Фильтр по периоду действия

[Фильтр по периоду действия ↓](#)

Дополнительную фильтрацию акций можно произвести по периоду их действия. Для этого необходимо указать дату начала и/или дату завершения акции.

### Фильтр по типу результата

[Тип результата ↓](#)

☐

На чек

☐

На набор

☐

На позицию

Используя фильтр данных можно произвести выборку акций по типу результата:

- на чек,
- на набор,
- на позицию.

### Фильтр по шаблону результата

Используя фильтр данных можно произвести выборку акций по существующим [шаблонам результата](#):

[Шаблон результата ↓](#)

Процентная скидка на М шт. товаров из списка при покупке N шт. товаров из другого списка

Специальная цена на М шт. товаров из списка при покупке N шт. товаров из другого списка

Процентная скидка на товары из списка, если их в чеке больше N шт.

Специальная цена на товары из списка

Процентная скидка на товары из группы

Процентная скидка на все товары из списка при покупке от N шт. товаров из другого списка

Процентная скидка при каждом N-ом чеке

Процентная скидка на дешевый товар из списка при покупке от N шт. товаров из другого списка

Процентная скидка от N товаров из списка при покупке M того же товара

Чтобы произвести фильтрацию по шаблону результата необходимо выбрать его из списка. Для поиска нужного шаблона для фильтрации необходимо ввести часть названия шаблона.

## Фильтр по признакам результата

Признаки результата

☐ Процентная ставка
☐ Суммовая ставка
☐ Индексная ставка
☐ Указанная ставка
☐ Карта покупателя
☐ Товары с опциями
☐ Списки товаров
☐ Группы товаров
☐ Количество товаров
☐ Самый дешевый товар
☐ С исключением

Используя фильтр данных можно произвести выборку акций по признакам результата:

- процентная ставка;
- суммовая ставка;
- индексная ставка;
- указанная ставка;
- карта покупателя;
- товары с опциями;
- списки товаров;
- группы товаров;
- количество товаров;
- самый дешевый товар;
- с исключением.

## Фильтр по шаблону условия

Используя фильтр данных можно произвести выборку акций по существующим [шаблонам условия](#):

[Шаблон условия 1](#)

В чеке применена любая карта

Номер карты начинается с указанного значения

Карта входит в указанные группы

Сумма накоплений на карте в указанном диапазоне

Сумма накоплений на карте больше указанного значения

Бонусный баланс на карте в указанном диапазоне

Бонусный баланс на карте больше указанного значения

У покупателя присутствует указанный признак

У покупателя присутствует признак из списка

Чтобы произвести фильтрацию по шаблону условия необходимо выбрать его из списка. Для поиска нужного шаблона для фильтрации необходимо ввести часть названия шаблона.