

Интерфейс пользователя

- Авторизация пользователя
- Основные модули системы лояльности
- Акции
 - Форма управления акциями
 - Панель управления акциями
 - Панель со списком акций
 - Информационная панель
 - Обозначение статусов акций
 - Подробная информация об акции
- Расписание
 - Форма управления расписаниями
 - Панель управления расписаниями
 - Список расписаний
 - Просмотр выполненных операций
 - Информационная панель
 - Управление процессом автоначисления по расписанию
- Карты / клиенты / группы карт / организации
 - Форма управления
 - Панель управления
 - Списки
 - Список карт
 - Список клиентов
 - Список групп карт
 - Список организаций

Авторизация пользователя

Доступ к системе Artix Loyalty Management осуществляется в браузере по адресу `http://<host>:<port>/loyalty-webapp/loyalty`, где `host` – адрес сервера, `port` – порт сервера (по умолчанию 48080).

Для удобства работы может быть использован короткий адрес `http://<host>:<port>/lm/app`. Доступ к системе лояльности по короткому адресу обеспечивается после установки пакета `apache-router`. Перезапуск системы лояльности после установки пакета не требуется.

Авторизация пользователя в системе выполняется на стартовой странице веб-приложения по логину и паролю.



Добро пожаловать

Имя пользователя

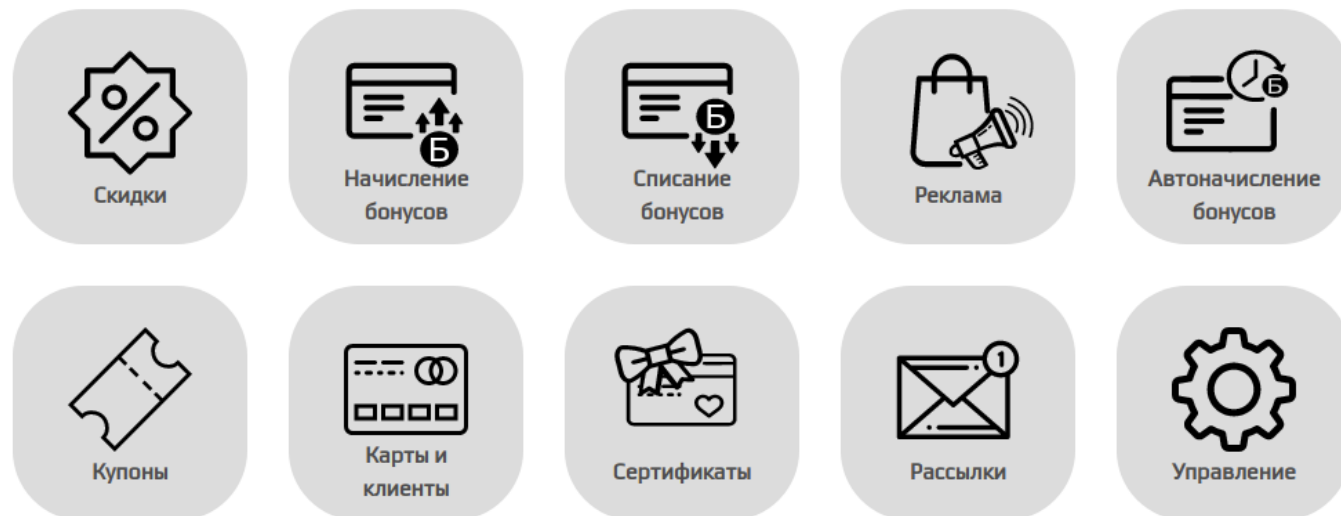
.....

Войти

© «Artix:Loyalty Management». «ARTIX», 2016

Основные модули системы лояльности

После авторизации в системе будет выполнен переход к основному интерфейсу программы, откуда можно перейти к основным модулям системы лояльности:



- **Скидки.** Модуль предназначен для создания/редактирования дисконтных акций.
- **Начисление бонусов.** Модуль предназначен для создания/редактирования бонусных акций.
- **Списание бонусов.** Модуль предназначен для создания/редактирования акций по списанию бонусных баллов.
- **Реклама.** Модуль предназначен для создания/редактирования рекламных акций (информирования покупателей о проводимых акциях).
- **Автоначисление бонусов.** Модуль предназначен для добавления/редактирования акций по автоматическому начислению бонусных баллов.
- **Купоны.** Модуль предназначен для создания/редактирования акций, в результате которых покупатель получает купон на скидку или получение бонусов при следующей покупке.

- **Карты и клиенты.** Модуль предназначен для поиска и просмотра информации о клиентах, картах и группах карт.
- **Сертификаты.** Модуль предназначен для работы с подарочными сертификатами.
- **Рассылки.** Модуль предназначен для информирования клиентов о сгорании/начислении бонусов, о событиях и акциях магазина через смс-сообщения.
- **Управление.** Модуль предназначен для формирования шаблонов результатов и условий акций, а также для аудита действий, выполняемых пользователями.



Наименование модуля системы лояльности, в котором находится пользователь, отображается в верхней части страницы.

Акции

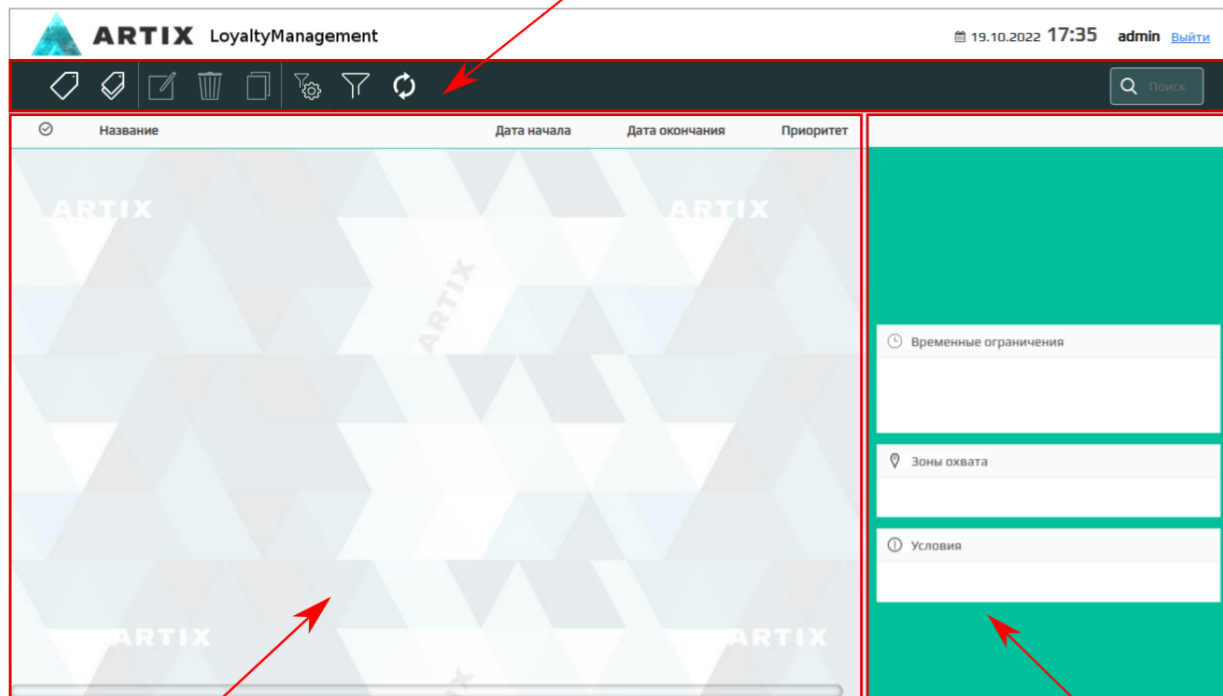
Форма управления акциями

Управление акциями осуществляется через форму управления акциями, которая состоит из 3 блоков:

- **Панель управления акциями.** Предназначена для создания, редактирования, удаления, фильтрации и поиска акций.
- **Панель со списком акций.** Отражает перечень существующих акций.
- **Информационная панель.** Содержит информацию о временных ограничениях, зоне охвата, условиях действия и текущем статусе акции, выбранной в списке.

Редактирование дисконтных акций, а также акций по начислению и списанию бонусов, выполняется в форме редактирования акции при вызове команды создания или редактирования.

Панель управления акциями



Панель со списком акций








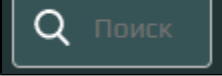
Информационная панель

Панель управления акциями

На панель управления акциями выведены управляющие кнопки для выполнения основных операций с акциями:






- Создать акцию. По нажатию кнопки открывается форма редактирования акции, где задаются ее параметры.

- 
 Шаблоны скидочных акций. По нажатию кнопки открывается форма добавления акции из шаблона, в котором может быть выбран готовый набор параметров для акции.
- 
 Отредактировать акцию. По нажатию кнопки открывается форма редактирования акции, в котором параметры текущей акции могут быть изменены. Кнопка доступна только для акций, имеющих статус черновика.
- 
 Удалить акцию. По нажатию кнопки выбранная акция удаляется. Перед удалением акции программа запрашивает подтверждение выполнения операции. Кнопка доступна только для акций, имеющих статус черновика.
- 
 Сохранить текущую акцию как шаблон. По нажатию кнопки выбранная акция сохраняется в качестве шаблона. Сохраненные шаблоны акций можно просмотреть при нажатии кнопки "Добавить акцию из шаблона".
- 
 Конфигурация списка отображаемых акций. По нажатию кнопки открывается окно с настройками списка отображаемых акций.
- 
 Фильтр акций. Используя фильтр акций, можно сделать выборку акций по текущему статусу, периоду их действия или меткам.
- 
 Обновить таблицу. По нажатию кнопки будет обновлен список акций в таблице.
- 
 Фильтр по названию и датам. Поиск выполняется по наименованию среди акций, перечисленных в списке.










Панель со списком акций

Панель со списком акций содержит перечень созданных акций с указанием периода их действия, ID и текущего статуса акции. Перечень отображаемый параметров акции может быть изменен.

Название	Дата начала	Дата окончания	ID	Статус	
 День города	01.09.2016	01.09.2016	57ad440917d0d62c946924cf	Черновик	 <ul style="list-style-type: none"> ✓ Название ✓ Дата начала ✓ Дата окончания ✓ ID ✓ Статус
 Ночные скидки	12.08.2016	15.08.2016	57ad43cb17d0d62c946924cd	Черновик	






Информационная панель

При выборе акции из списка в информационной панели отображаются заданные параметры – статус акции, результат, временные ограничения, зоны охвата, условия. В информационной панели осуществляется изменение текущего статуса акции в рамках ее жизненного цикла.




Название	Дата начала	Дата окончания	ID	Код	Статус	
 Суммируется и игнорирует минимальную цену	Не указана	Не указана	1201373496	1	Активна	Суммируется и игнорирует минимальную цену
 Черновик акции	Не указана	Не указана	989100007	1	Черновик	Черновик акции
 Черновик активной акции	Не указана	Не указана	96797676	1	Активна	Статус: Акция активна
 Активная акция	Не указана	Не указана	1549984861	1	Активна	Прервать Черновик активной акции
 Акция закончила действие по времени	25.06.2018	01.07.2018	121297445	1	Завершена	Акция суммируется с другими
 Акция прервана	Не указана	Не указана	1043302833	1	Прервана	Акция не учитывает минимальную цену товара
 Акция на подтверждении	Не указана	Не указана	271869046	1	На подтверждении	Результат: На всю покупку будет предоставлена процентная скидка в размере 10 %
 Акция суммируется с другими	Не указана	Не указана	1859006252	1	Активна	Временные ограничения
 Акция, игнорирующая минимальную цену товара	Не указана	Не указана	1180506844	1	Активна	Действует: Бессрочно Время действия акции: Круглосуточно В любой день
						Зоны охвата
						Города : без ограничений тест:8999999 : без ограничений Магазины : без ограничений Магазины2 : без ограничений Формат : без ограничений
						Условия
						Условий нет

Обозначение статусов акций

Акции лояльности от своего создания до удаления проходят определенные стадии, которые в совокупности называются **жизненным циклом акции**. Для визуального различия акций на форме управления используются иконки:


-  Черновик акции (черновик активной акции).
-  Активная акция.
-  Акция закончила действие по времени.
-  Акция прервана.
-  Акция на подтверждении.


Для обозначения информации об акциях используются дополнительные статусы, иконки которых выводятся рядом с иконками основных статусов:

-  Акция находится в приоритете.
-  Результат акции суммируется с результатами других акций.
-  Акция, игнорирующая минимальную цену товаров


Подробная информация об акции

Для удобного просмотра полной информации об акции на информационную панель выведена кнопка "Подробнее об акции":

 **ARTIX** LoyaltyManagement



18.01.2024 16:04 admin [Выйти](#)



<input type="checkbox"/>	Название	Дата начала	Дата окончания	Приоритет
<input type="checkbox"/>	<input checked="" type="checkbox"/> Акция недели	18.01.2024	25.01.2024	1
<input type="checkbox"/>	<input checked="" type="checkbox"/> Акция	Не указана	Не указана	Не указан
<input type="checkbox"/>	<input checked="" type="checkbox"/> Акция	Не указана	Не указана	Не указан
<input type="checkbox"/>	<input checked="" type="checkbox"/> Акция месяца	Не указана	Не указана	Не указан

Акция недели

[Подробнее об акции](#)

Статус: Черновик акции

На подтверждение

Результатов нет

⌚ Временные ограничения

Действует: с 18 января 2024 по 25 января 2024
Время действия акции: Круглосуточно
В любой день

📍 Зоны охвата

Магазин : 8, 6, 7
Город : без ограничений

📄 Условия

Сумма товаров в чеке больше чем 500.0 исключая товары из указанного списка "Список продуктов"

© «ARTIX», 2024 версия: 1.0.45.371-testing

Описание акции открывается для просмотра в отдельном окне.

На вкладке "Общие" отображается основная информация об акции:

Информация об акции

Общие

Список каталогов акции

Код акции: 1

Название акции: Акция недели

Приоритет: 1

Дата начала: 18.01.2024

Дата окончания: 25.01.2024

Время: Круглосуточно

Дни недели: В любой день

Статус: Черновик акции

Параметры акции:

Выбор кассиром: Нет

Акция суммируется с другими: Нет

Разрешить начисление бонусов: Нет

Разрешить списание бонусов: Да

Игнорировать минимальную цену: Нет

Результат: нет результатов

Зоны охвата

Магазин: 8, 6, 7

Город: без ограничений

Условия:

Идентификатор шаблона: 150. Сумма товаров в чеке больше чем 500.0 исключая товары из

Заккрыть



Если в акции не участвуют каталоги/списки/группы товаров, то вкладка "Список каталогов акции" не будет отображена.

Вкладка "Список каталогов акции" предназначена для просмотра информации о каталогах/списках/группах товаров:

Информация об акции

Общее

Список каталогов акции

Выберите каталог для просмотра списка товаров

Список продуктов

Фильтр...

ARTIX

Заккрыть

После выбора каталога будет выведена таблица с товарами, входящими в каталог/список/группу товаров:

Информация об акции

Общее

Список каталогов акции

Список продуктов

☒

Загружать наименования товаров и цены(из магазина All)

Код товара	Наименование товара	Цена	
12	Мандарины	100.00	
13	Яблоки	179.00	

Фильтр...

Обновить данные

Заккрыть

Для поиска конкретного товара предусмотрена фильтрация. Используя фильтр, можно сделать выборку по коду товара:

Информация об акции

Общее

Список каталогов акции

Список продуктов

☒ Загружать наименования товаров и цены(из магазина All)

Код товара	Наименование товара	Цена	
2			
12	Мандарины	100.00	

ARTIX

Обновить данные

Заккрыть


Расписание

Форма управления расписаниями

Управление расписаниями осуществляется через форму управления расписаниями, которая состоит из 3 блоков:

- **Панель управления расписаниями.** Предназначена для создания, редактирования, удаления расписаний и просмотра выполненных операций по начислению бонусных баллов.
- **Список расписаний.** Отражает перечень существующих расписаний.
- **Информационная панель.** Содержит информацию о терминале, периодичности начислений, выражение для идентификатора операций и привязанные метки.

Редактирование расписания выполняется в форме редактирования расписания при вызове команды создания или редактирования.

 **ARTIX** LoyaltyManagement

Автоначисление бонусов

09.02.2023 11:56 admin [Выйти](#)

Акции **Расписание**

Панель управления расписаниями

Состояние процесса автоначисления бонусов по расписанию: Остановить [Информация о текущем расписании](#)

Терминал	Периодичность начислений	Выражение для ID операции	Следующее выполнение
LM_DEFAULT_TERMINAL	Раз в день	Текущий день	10-02-2023 00:00:00
LM_DEFAULT_TERMINAL	Раз в неделю	Текущая дата(гггг-мм-дд чч:мм:сс)	13-02-2023 00:00:00
1214	Вручную	Текущая дата(гггг-мм-дд чч:мм:сс)	09-02-2023 19:41:00







Не выбрано расписание для отображения

Список расписаний

Информационная панель

Панель управления расписаниями

На панель управления расписаниями выведены управляющие кнопки для выполнения основных операций с расписаниями:

-  Добавить расписание. По нажатию кнопки открывается форма добавления расписания, где задаются параметры объекта.
-  Редактировать расписание. По нажатию кнопки открывается форма редактирования расписания, в которой параметры текущего объекта могут быть изменены.
-  Удалить расписание. По нажатию кнопки выбранный объект удаляется. Перед удалением расписания программа запрашивает подтверждение выполнения операции.
-  Обновить данные о расписаниях. По нажатию кнопки с бонусного сервера загружаются данные о созданных расписаниях.
-  Запустить вручную. По нажатию кнопки открывается форма, где задаются параметры, необходимые для запуска автоначисления бонусных баллов без расписания. После этого запускается процесс автоначисления.
-  История операций. По нажатию кнопки открывается форма "Просмотр выполненных операций" со списком успешных начислений бонусных баллов.


Список расписаний

Список расписаний содержит перечень созданных расписаний с указанием терминала, периодичности начисления, выражения для идентификатора операции и привязанных меток.

Терминал	Периодичность начислений	Выражение для ID операции	Следующее выполнение
LM_DEFAULT_TERMINAL	Раз в день	Текущий день	10-02-2023 00:00:00
LM_DEFAULT_TERMINAL	Раз в неделю	Текущая дата(гггг-мм-дд чч:мм:сс)	13-02-2023 00:00:00
1214	Вручную	Текущая дата(гггг-мм-дд чч:мм:сс)	09-02-2023 19:41:00

Просмотр выполненных операций

Форма просмотра выполненных операций содержит информацию по каждому успешному начислению баллов: дата, идентификатор операции, номер карты, начисленные баллы.




LoyaltyManagement


Автоначисление бонусов


09.02.2023 17:46 admin [Выйти](#)


Акции


Расписание














Состояние процесса автоначисления бонусов по расписанию

Терминал

Периодичность начислений

LM_DEFAULT_TERMINAL

Вручную

[Вернуться назад](#)

Просмотр выполненных операций

Дата

Идентификатор операции

Номер карты

Начисленные баллы

Название акции

Идентификатор акции

2023-02-09T10:17:00

2023-02-09 10:17:00

345

1.00

55

4

2023-02-09T10:16:00

2023-02-09 10:16:00

345

1.00

55

4

2023-02-09T10:11:00

2023-02-09 10:11:00

345

1.00

55

4

<


1

/ 1

>

© «ARTIX», 2023

версия: 1.0.36

**ARTIX** LoyaltyManagement

Автоначисление бонусов

09.02.2023 12:00 admin [Выйти](#)

Акции

Расписание

+

✓

⌂

⌂

⌂

⌂

Состояние процесса автоначисления бонусов по расписанию:

● Остановить

[Информация о текущем расписании](#)

Терминал	Периодичность начислений	Выражение для ID операции	Следующее выполнение
LM_DEFAULT_TERMINAL	Раз в день	Текущий день	10-02-2023 00:00:00
LM_DEFAULT_TERMINAL	Раз в неделю	Текущая дата(гггг-мм-дд чч:мм:сс)	13-02-2023 00:00:00
1214	Вручную	Текущая дата(гггг-мм-дд чч:мм:сс)	09-02-2023 19:41:00

< 1 / 1 >

Информация о расписании

Терминал: LM_DEFAULT_TERMINAL

Выражение для идентификатора операции: %datetime%

Расписание: 0 0 0 ? * MON

Акции

Акция 14

Метки дисконта

Магазин:14

© «ARTIX», 2023

версия: 1.0.36

При выборе расписания из списка в информационной панели отображаются заданные параметры:

Информация о расписании

Терминал: LM_DEFAULT_TERMINAL

Выражение для идентификатора операции: %datetime%

Расписание: 0 0 0 ? * MON

Акции

Акция 14

Метки дисконта

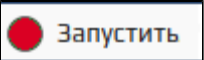
Магазин:14

Управление процессом автоначисления по расписанию

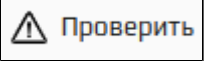
Для управления процессом автоначисления по расписанию используются кнопки:

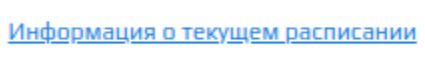
- Остановить

Автоначисление бонусов по расписанию запущено, по нажатию кнопки оно может быть остановлено пользователем.

- 
 Автоначисление бонусов по расписанию остановлено, по нажатию кнопки оно может быть запущено пользователем.

Для контроля процесса автоначисления используются кнопки:

- 
 Состояние неизвестно, по нажатию кнопки можно узнать текущее состояние.

- 
 По нажатию кнопки можно отслеживать:
 - для какого расписания выполняется автоначисление,
 - какое количество карт обработано на текущий момент.

Сейчас запущено автоначисление по расписанию:
 +
×

ID:	63d3649bba80c504c70dfd05
Терминал:	LM_DEFAULT_TERMINAL
Выражение для ID операции:	Текущая дата(гггг-мм-дд чч:мм:сс)
ID операции:	2023-02-09 10:16:00
Обработано карт:	<div> <div></div> </div> 0 из 1

Карты / клиенты / группы карт / организации

Форма управления

Управление картами/клиентами/группами карт/организациями осуществляется через форму управления, которая состоит из 3 блоков:

- Панель управления.** Предназначена для создания, редактирования, удаления объектов, получения данных с бонусного сервера, выполнения операций по картам и проведения группового начисления на карты.
- Список карт/клиентов/групп карт/организаций.** Отражает перечень существующих карт и позволяет производить поиск карт на бонусном сервере.
- Информационная панель.** Содержит информацию о реквизитах карты.

Редактирование карт, клиентов или групп карт выполняется в форме редактирования при вызове команды создания или редактирования.

Карты

Клиенты

Группы карт

Организации

Панель управления

Введите номер карты...

Поиск

поиск по началу номера

Список карт/клиентов/групп карт/организаций

Номер карты	Статус	Баланс
11110000752222	<Статус не загружен>	
450000001526	<Статус не загружен>	
0864	<Статус не загружен>	
450000001155	<Статус не загружен>	
1072	<Статус не загружен>	
11110000862222	<Статус не загружен>	
450000001379	<Статус не загружен>	
450000002842	<Статус не загружен>	
450000000850	<Статус не загружен>	
450000001579	<Статус не загружен>	
0706	<Статус не загружен>	
450000002509	<Статус не загружен>	
450000002870	<Статус не загружен>	
rtu00000163	<Статус не загружен>	
451523	<Статус не загружен>	

Реквизиты карты

Статус:

<Статус не загружен>

Баланс карты:

Не указано

Заблокирована:

нет

Номер карты:

131313

Номер счета:

Не указано

Карта годна с:

Не указано

Карта годна до:

Не указано

Владелец:

Иванов Иван Иванович

Группа карты:

Группа 13

Множитель:

0

Текущий множитель:

0

Начало действия множителя:

Не указано

Окончание действия множителя:

Не указано

Количество покупок:

0

Сумма на карте:

0

Процент скидки:

0

Код домашнего магазина:









Дополнительные параметры:

Запрет возврата бонусных баллов

Информационная панель


Панель управления

На панель управления выведены управляющие кнопки для выполнения основных операций с картами, клиентами и группами карт. Список операций для объектов отличается в соответствии со спецификой работы с ними.

- 
 Создать карту (клиента, группу карт, организацию). По нажатию кнопки открывается форма добавления карты (клиента, группы карт), где задаются параметры объекта.
- 
 Групповое добавление карт. По нажатию кнопки открывается форма группового добавления карт, где задаются параметры объектов.
- 
 Отредактировать карту (клиента, группу карт, организацию). По нажатию кнопки открывается форма редактирования карты (клиента, группы карт), в котором параметры текущего объекта могут быть изменены.
- 
 Групповое редактирование карт. По нажатию кнопки открывается форма группового редактирования карт, где задаются параметры объектов.
- 
 Удалить карту (клиента, группу карт, организацию). По нажатию кнопки выбранный объект удаляется. Перед удалением карты (клиента, группы карт) программа запрашивает подтверждение выполнения операции.
- 
 Получить данные по картам с бонусного сервера. По нажатию кнопки с бонусного сервера загружаются данные о статусах и балансе карт.
- 
 Операции по картам. По нажатию кнопки открывается форма для проведения операций с балансом и статусом по выбранной карте.
- 
 Групповое начисление. По нажатию кнопки открывается форма для проведения группового начисления бонусных баллов на список карт.
- 
 Просмотр истории изменений карт/клиентов. По нажатию кнопки открывается форма истории изменений карты или клиента, который был выбран в списке.

Списки

Список карт

Список карт содержит перечень карт с указанием номера, статуса и баланса. Перечень отображаемых параметров карт может быть изменен нажатием на скрытую кнопку , которая показывается при наведении курсора мыши на один из параметров.

Номер карты	Статус	Баланс	Баланс карты
250111	Начисление и оплата	0,00	0,00
250222	Начисление и оплата	0,00	
2117	Начисление и оплата	0,00	
5817?	<Статус не загружен>		
5817	Начисление и оплата	0,00	
2900000000000	Начисление и оплата	55,00	

✓ Номер карты

✓ Статус

✓ Баланс

Идентификатор

Начало действия карты

Завершение действия карты

Счет карты

Заблокирована

Текущий баланс

Поиск карты позволяет быстро найти карту в списке по ее номеру. Поиск карты производится по полному совпадению номера. Маркер "Поиск по началу номера" позволяет найти карты, номер которых начинается с указанного номера. Если данные для поиска не заданы, то будут найдены и выведены на страницу все карты, хранящиеся в справочнике на сервере.


Поиск

☐ поиск по началу номера

Список клиентов

Список клиентов содержит перечень клиентов с указанием ФИО, номера телефона, дня рождения, кодового слова и организации:

ФИО	Номер телефона	День рождения	Кодовое слово	Организация
Фильтр...	Фильтр...	Фильтр...	Фильтр...	Фильтр...
<input type="checkbox"/> Начинается с ...	<input type="checkbox"/> Оканчивается на ...		<input type="checkbox"/> Начинается с ...	
Первый клиент	79031234567	07.12.1990	Кодовое слово	ООО 'Пример'
Второй клиент	79021234567	22.07.1993	Codeword	1
Третий клиент	79011234567	14.09.1968	Kodord	ООО 'Пример'

Перечень отображаемых параметров клиентов может быть изменен нажатием на кнопку .

✓ Номер телефона

✓ День рождения

✓ Кодовое слово

✓ Организация

Поиск позволяет быстро найти клиента в списке по введенным данным:

ФИО

Номер телефона

День рождения

Кодовое слово

Организация

Фильтр...

Фильтр...

Фильтр...

Фильтр...



Фильтр...

☐ Начинается с ...

☐ Оканчивается на ...

☐ Начинается с ...

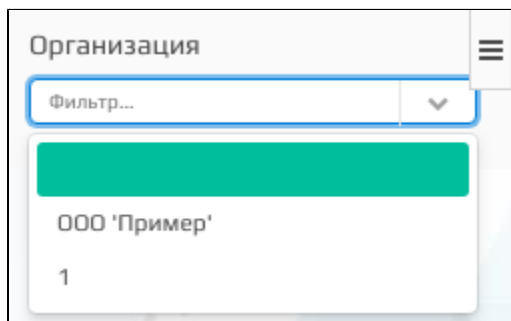
По умолчанию поиск выполняется по полному совпадению для следующих параметров (если введена часть данных - клиент найден не будет):

- ФИО. Маркер  **Начинается с ...** позволяет найти клиентов, ФИО которых начинается с указанного значения.
- Номер телефона. Маркер  **Оканчивается на ...** позволяет найти клиентов, номер телефона которых заканчивается указанными цифрами.

- День рождения.
- Кодовое слово. Маркер  **Начинается с ...** позволяет найти клиентов, кодовое слово которых начинается с указанного значения.

Одновременно может быть включен только один из маркеров.


Для поиска клиента по организации необходимо ввести часть значения для поиска или выбрать организацию из списка:



Если данные для поиска не заданы, то будут найдены и выведены на страницу все клиенты, хранящиеся в справочнике на сервере.

Список групп карт

Список групп карт содержит перечень групп карт с указанием идентификатора группы, ее названия и маски номеров карт. Список групп карт автоматически загружается при открытии вкладки "Группы карт".

Перечень отображаемых параметров групп карт может быть изменен нажатием на скрытую кнопку , которая показывается при наведении курсора мыши на один из параметров.

Идентификатор	Название группы	Маска номеров карт	Тип карт:	Арти
1	1	1	<input checked="" type="checkbox"/> Идентификатор	
2	Дополнительные	44[0-9]	<input checked="" type="checkbox"/> Название группы	
3	Аутоверификация_Сервер	2115	<input checked="" type="checkbox"/> Маска номеров карт	
4	PUSH_Сервер	2116	Текст	
5	SMS_Сервер	2117	Тип карт	
			Начало диапазона префикса	
			Конец диапазона префикса	

Поиск группы карт позволяет быстро найти группу карт в списке по ее названию. Поиск группы карт производится по полному совпадению ее названия. Маркер "Поиск по началу имени" позволяет найти группы карт, название которых начинается с указанного значения. Если данные для поиска не заданы, то будут найдены и выведены на страницу все группы карт, хранящиеся в справочнике на сервере.



Список организаций

Список организаций содержит перечень организаций с их названием, юридическим адресом, ИНН, расчетным и корреспондентским счетом. Список групп карт автоматически загружается при открытии вкладки "Группы карт".

Наименование	Юридический адрес	ИНН	Расчетный счет	Корреспондентский счет
Организация 1	Ул. Печкина, 37	123456	123456	123456
Организация 2	Ул. Чкалова, 123	321321	321321	321321
Организация 3	Ул. Ленина, 33	321654	321654	321654

Перечень отображаемых параметров организаций может быть изменен нажатием на кнопку .

✓ Наименование

✓ Юридический адрес

Адрес для корреспонденции

ОГРН

✓ ИНН

КПП

ОКПО

✓ Расчетный счет

Банк

✓ Корреспондентский счет

БИК

Грузополучатель

Покупатель

Плательщик

Адрес доставки

Поиск организаций позволяет быстро найти организацию в списке по ее названию. Поиск организации производится по полному совпадению ее названия. Маркер "Поиск по началу имени" позволяет найти организации, название которых начинается с указанного значения. Если данные для поиска не заданы, то будут найдены и выведены на страницу все организации, хранящиеся в справочнике на сервере.

Введите название организации...

Поиск

☐ Поиск по началу имени