

Архив документов

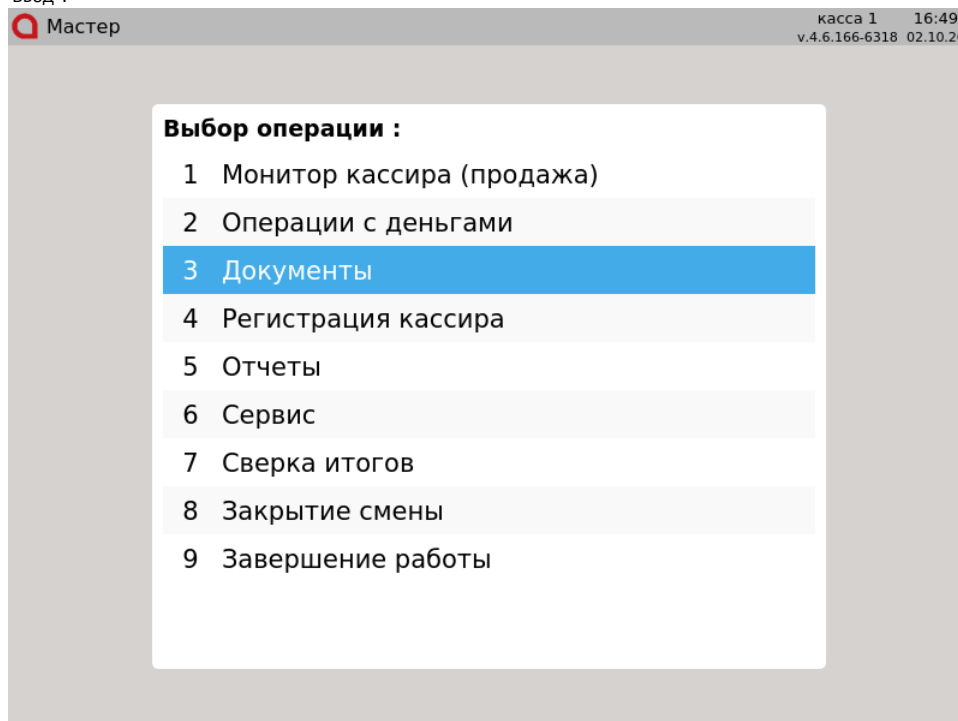
Функционал кассового ПО Artix позволяет работать с документами, созданными при работе на кассе - просматривать их, печатать копии чеков и товарные чеки. Для работы с документами на кассе доступен архив документов, включающий по умолчанию 180 последних смен. Настройки архива документов могут быть изменены в соответствии с внутренним регламентом работы торговой сети.

В архиве документов хранятся закрытые и аннулированные документы:

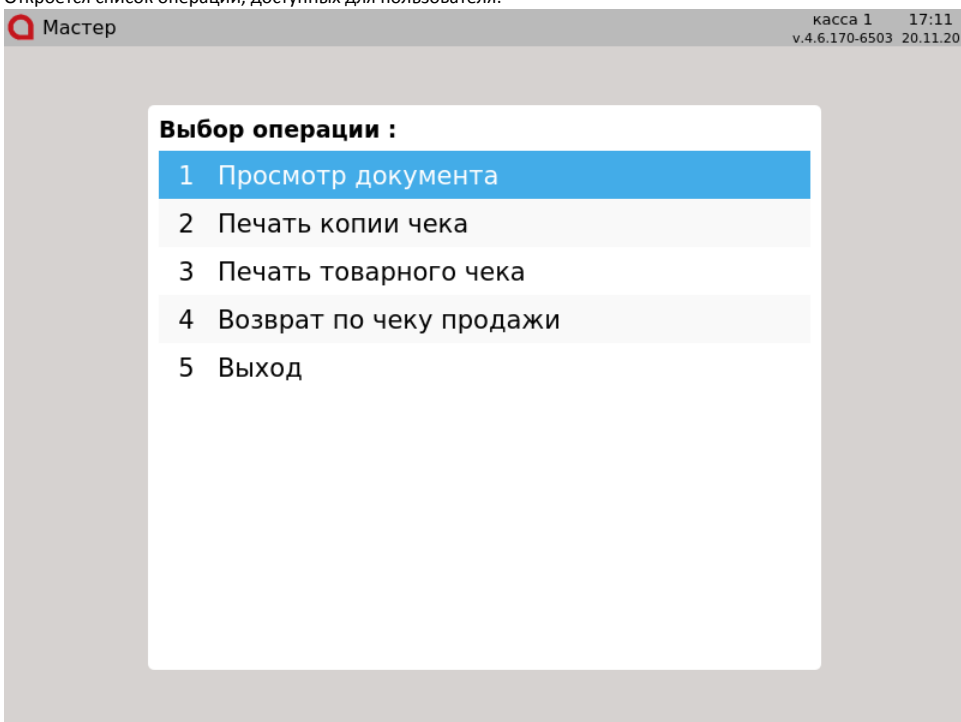
- чеки продажи/возврата,
- чеки коррекции прихода/расхода,
- акты внесения/выема денег,
- документы инвентаризации и возврата поставщику.

Процедура просмотра и печати документов доступна через пункт главного меню "Документы". Право на просмотр и печать документов определяется внутренними правилами торговой сети и задается настройками программы.

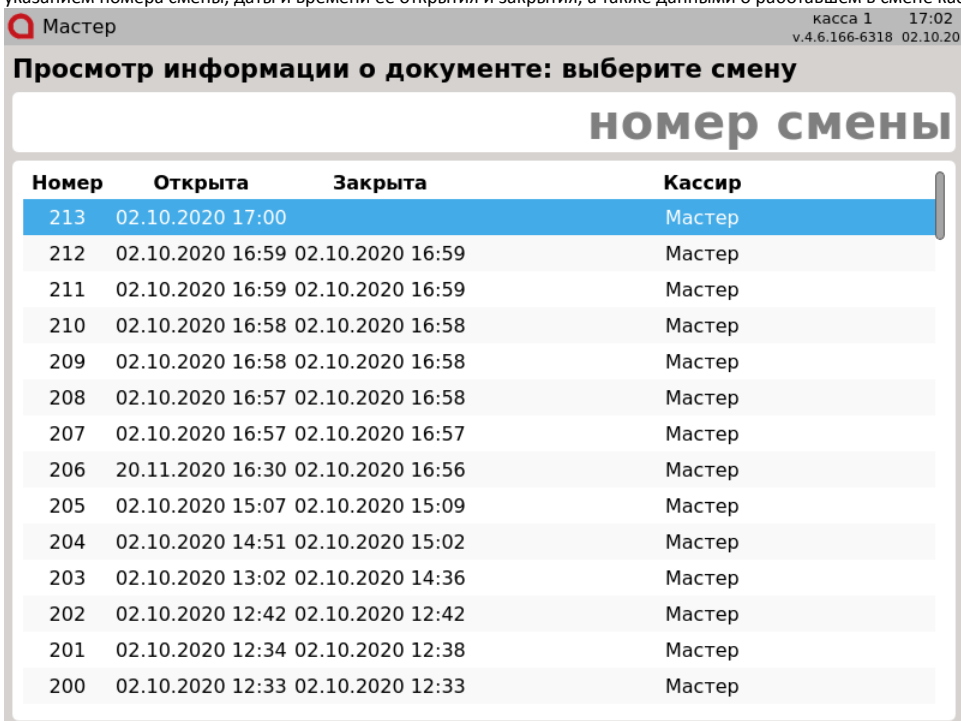
1. Для того чтобы перейти к работе с архивом документов, используя клавиши навигации выберите пункт главного меню "Документы" и нажмите "Ввод".



2. Откроется список операций, доступных для пользователя:



3. Используя клавиши навигации, выберите необходимую операцию и нажмите "Ввод". Далее отобразится архив смен, хранящихся на кассе, с указанием номера смены, даты и времени ее открытия и закрытия, а также данными о работавшем в смене кассире.



4. Используя клавиши навигации, выберите смену, в которой хранятся документы, необходимые для просмотра или печати, и нажмите "Ввод".

Мастер

касса 1 17:02
v.4.6.166-6318 02.10.20

Просмотр информации о документе: выберите смену

номер смены

Номер	Открыта	Закрыта	Кассир
213	02.10.2020 17:00		Мастер
212	02.10.2020 16:59	02.10.2020 16:59	Мастер
211	02.10.2020 16:59	02.10.2020 16:59	Мастер
210	02.10.2020 16:58	02.10.2020 16:58	Мастер
209	02.10.2020 16:58	02.10.2020 16:58	Мастер
208	02.10.2020 16:57	02.10.2020 16:58	Мастер
207	02.10.2020 16:57	02.10.2020 16:57	Мастер
206	20.11.2020 16:30	02.10.2020 16:56	Мастер
205	02.10.2020 15:07	02.10.2020 15:09	Мастер
204	02.10.2020 14:51	02.10.2020 15:02	Мастер
203	02.10.2020 13:02	02.10.2020 14:36	Мастер
202	02.10.2020 12:42	02.10.2020 12:42	Мастер
201	02.10.2020 12:34	02.10.2020 12:38	Мастер
200	02.10.2020 12:33	02.10.2020 12:33	Мастер

Номер чека из ФР отображается в том случае, если это предусмотрено настройками программы.

5. В списке документов для выбора доступна информация о времени закрытия чека, его статусе и сумме. Для того чтобы выбрать необходимый документ, перейдите к нему при помощи клавиш навигации и нажмите "Ввод". Откроется выбранный документ для просмотра.

Мастер

касса 1 17:05
v.4.6.166-6318 02.10.20

Просмотр документа

ПРОДАЖА № 1 Мастер

Товарные позиции:

Наименование	Кол-во	Сумма
МОЛОЧНЫЙ ДЕСЕРТ ДАНОН ДАНИССИМО С ТВОРОЖНЫМ КРЕМОМ ...	1	22.41
МОЛОЧНЫЙ ДЕСЕРТ ДАНОН ДАНИССИМО С ТВОРОЖНЫМ КРЕМОМ ...	1	22.41
МОЛОКО БМК 1.5% 1Л П/П	1.000	13.80

Оплаты:

Тип операции	Тип оплаты	Сумма оплаты
Получено	Российский рубль	58.62

Сумма чека: 58.62

Если при оплате чека безналичным платежом оплата по каким-либо причинам не прошла и чек был оплачен другим способом, то при просмотре документа будет отображаться пункт "Оплаты с отказом":

касса 117:25
v.4.6.166-631802.10.20

Мастер

ПРОДАЖА№ 15Мастер

Просмотр документа

Товарные позиции:

Наименование	Кол-во	Сумма
МОЛОЧНЫЙ ДЕСЕРТ ДАНОН ДАНИССИМО С ТВОРОЖНЫМ КРЕМОМ ...	1	24.90

Оплаты:

Тип операции	Тип оплаты	Сумма оплаты
Получено	Российский рубль	24.90

Оплаты с отказом:

Тип операции	Тип оплаты	Сумма оплаты
Получено	Через терминал СберБанка	24.90

Сумма чека: 24.90

6. Если для работы с документами была выбрана операция печати копии чека или товарного чека, то для запуска печати нажмите "Ввод".