

Количество товара

- [Количество по умолчанию](#)
- [Получение количества, заданного в штрих-коде](#)
- [Ввод количества вручную](#)
 - [Ввод количества при добавлении товара](#)
 - [Изменение количества товара в чеке](#)
 - [Подтверждение уменьшения количества товара](#)
- [Ввод количества с весов](#)
- [Возможные ошибки](#)
 - [Автоматическое получение количества с весов](#)

Количество является одним из основных свойств товара, указываемых в чеке. Настройками программы может быть предусмотрено как добавление каждой единицы товара в отдельную товарную позицию, так и объединение товаров в одну позицию, если в чек добавляются одинаковые товары.

Количество товара может принимать целые и дробные значения. Использование дробных значений количества товара предусмотрено для работы с весовым товаром.

В кассовом ПО Artix предусмотрена возможность ограничения продажи товара больше определенного количества. При попытке добавить в чек большее количество товара, чем разрешено настройками программы, на экран будет выведено предупреждение:

Мастер

касса 148 11:06
v.4.6.162-6046 04.08.20

ПРОДАЖА № 3

Предупреждение

Количество товара на чек ограничено.
Максимум 3.000

OK (Enter)

Скидка: 0.00

Сумма чека: 0.00

Если настройками программы предусмотрено проверять ограничение количества по штрих-коду, то при добавлении большего количества на экран будет выведено предупреждение:

Мастер касса 148 11:17
v.4.6.162-6046 04.08.20

ПРОДАЖА № 3

ЙОГУРТНЫЙ ПРОДУКТ КАМПИНА НЕЖНЫЙ АНАНАС 1.2% 100Г	1	5.90
ЙОГУРТНЫЙ ПРОДУКТ КАМПИНА НЕЖНЫЙ АНАНАС 1.2% 100Г	1	5.90
ЙОГУРТНЫЙ ПРОДУКТ КАМПИНА НЕЖНЫЙ АНАНАС 1.2% 100Г	1	5.90

Предупреждение

Количество товара на чек по штрих-коду ограничено. Максимум 3.000

OK (Enter)

ЙОГУР... НА...

Отд. 1

1.000 x 5.90 - 0.00 = 5.90

Скидка: **0.00** **Сумма чека: 17.70**

Если настройками программы установлен лимит количества товара в позиции, то при попытке применить модификатор, превышающий лимит, на экран будет выведен диалог:

Мастер касса 1 11:43
v.4.6.187-3328 30.07.21

ПРОДАЖА № 2

МОЛОЧНЫЙ ДЕСЕРТ ДАНОН ДАНИССИМО С ТВОРОЖНЫМ КРЕМОМ ...	1	24.90
--	---	-------

Выберите действие

Добавлено большое количество единиц товара 'МОЛОЧНЫЙ ДЕСЕРТ ДАНОН ДАНИССИМО С ТВОРОЖНЫМ КРЕМОМ ЧЕРНИКА 130Г'

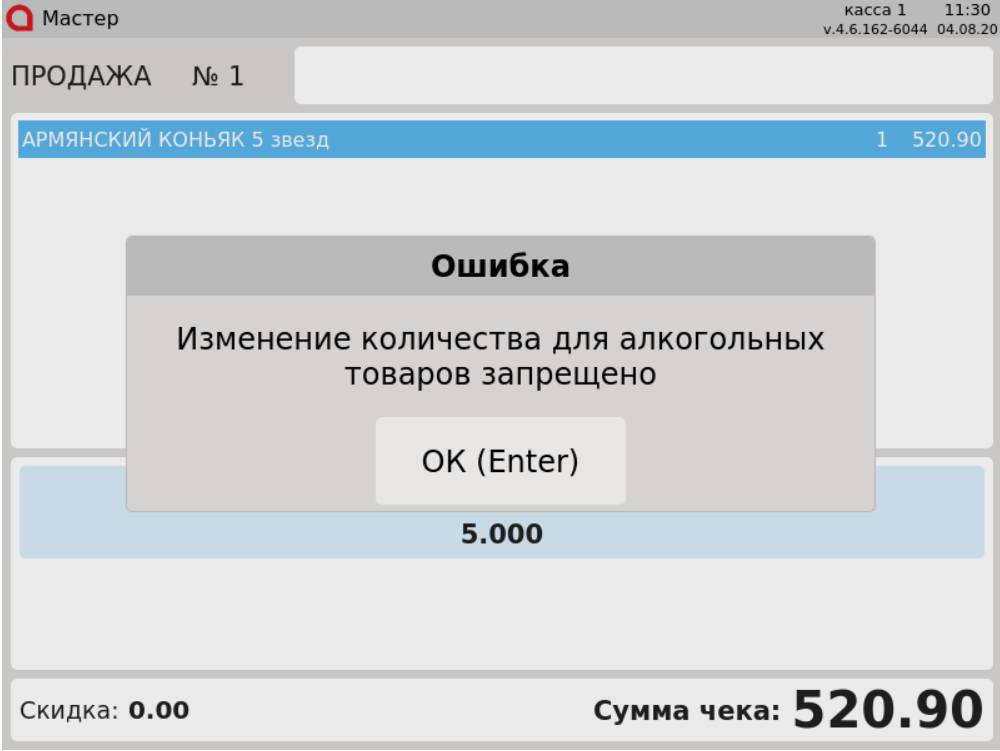
Подтвердите введенное количество 10.000 штук

OK (Enter) Отмена (ESC)

Скидка: **0.00** **Сумма чека: 24.90**

Для применения модификатора необходимо подтвердить действие клавишей "Ввод".

В программе действует запрет изменения количества алкогольных товаров с акцизной маркой, маркированной табачной продукцией и маркированных обувных товаров. Штрих-код акцизной марки и код маркировки являются уникальными, поэтому в товарной позиции не может быть больше 1 единицы товара:



При формировании чека количество товара может быть изменено различными способами.

Количество по умолчанию

Реализация товара в торговой сети может осуществляться поштучно, упаковками или по весу. Количество товара, подставляемое в чек, определяется настройками программы. Добавление товара в чек выполняется любым из возможных способов, товару будет автоматически подставлено значение, заданное свойствами.

Пример реализации товара
<p>Пример 1</p> <p>Покупатель приобретает 5 упаковок кафельной плитки, в каждой из которых 10 плиток, по цене 200 рублей за упаковку. В свойствах программы задана реализация товара упаковками. В чек подставляется количество 5 (упаковок), итоговая сумма чека составляет 1000 рублей.</p>
<p>Пример 2</p> <p>Покупатель приобретает 5 упаковок кафельной плитки, в каждой из которых 10 плиток, по цене 200 рублей за упаковку. В свойствах программы задана реализация товара поштучно. В чек подставляется количество 50 (штук), итоговая сумма чека составляет 1000 рублей.</p>
<p>Пример 3</p> <p>Покупатель приобретает 1.200 килограмм яблок по цене 30 рублей за килограмм. В свойствах программы задана реализация товара по весу. В чек подставляется количество 1.200 (кг), итоговая сумма чека составляет 36 рублей.</p>

Количество товара можно просмотреть в области журнала и данных о текущей позиции:

Мастер

касса 148 11:35
v.4.6.162-6046 04.08.20

ПРОДАЖА № 4

БМК БИФИЛЮКС 2.5% 0.5Л576.50

Количество товара

БМК БИФИЛЮКС 2.5% 0.5Л

Количество товара

5.000 x 15.30 - 0.00

Отд. 1
= 76.50

Скидка: 0.00

Сумма чека: 76.50

Настройками программы может быть предусмотрен запрет использования количества по умолчанию для весового товара. При добавлении такого товара на экран будет выведено предупреждение:

Мастер

касса 148 11:46
v.4.6.162-6046 04.08.20

ПРОДАЖА № 6

Предупреждение

Обязательный ввод количества

OK (Enter)

Скидка: 0.00

Сумма чека: 0.00

Нажмите "Ввод", чтобы закрыть сообщение. Необходимо указать количество товара, а затем добавить его в чек.

Получение количества, заданного в штрих-коде

Настройками программы предусмотрена возможность получения количества товара из штрих-кода. В этом случае количество товара в позицию добавляется на основании данных, указанных в штрих-коде:

Мастер

касса 148 11:42
v.4.6.162-6046 04.08.20

ПРОДАЖА № 5

БАНАНЫ (вес)	1.034	31.02
--------------	-------	-------

Количество товара

БАНАНЫ (вес)

Количество товара

1.034 x 30.00 - 0.00 = 31.02

Отд. 1

Скидка: 0.00

Сумма чека: 31.02

Настройками программы может быть предусмотрен дополнительный контроль веса для товаров, количество которых получено из штрих-кода. При добавлении такого товара на экран будет выведено сообщение:

Мастер

касса 240 12:52
v.4.6.218-4984 03.11.22

ПРОДАЖА № 17

Дождитесь окончания операции

Требуется дополнительное взвешивание.
Положите товар на весы. Осталось 15 сек.

КОЛИЧЕСТВО
0.576

Скидка: 0.00

Сумма чека: 0.00

Положите товар на весы. При совпадении результата взвешивания с весом, полученным из штрих-кода, товар успешно добавится в чек.

Если время ожидания истекло, и вес товара не был получен, то на экран будет выведено предупреждение:

Мастер

касса 240 10:00
v.4.6.218-4984 08.11.22

ПРОДАЖА № 2

Предупреждение

Не удалось получить корректный вес

OK (Enter)

КОЛИЧЕСТВО
0.576

Скидка: 0.00

Сумма чека: 0.00

Нажмите "Ввод", чтобы закрыть сообщение. Повторите попытку добавления товара.

Если результат взвешивания не совпал с весом, полученным из штрих-кода, то на экран будет выведено предупреждение:

Мастер

касса 240 11:35
v.4.6.218-4984 08.11.22

ПРОДАЖА № 3

Предупреждение

Зафиксировано расхождение веса.
Вес из штрих-кода: 0.576; результат
взвешивания: 0.679.
Товар не будет добавлен в чек

OK (Enter)

Скидка: 0.00

Сумма чека: 0.00


Нажмите "Ввод", чтобы закрыть сообщение.

Ввод количества вручную

В работе кассира часто возникают ситуации, когда необходимо добавить в чек несколько единиц одного и того же товара. Для сокращения времени добавления товара в чек количество добавляемого товара можно указать вручную. Для задания количества товара используется модификатор "Количество", который может быть указан перед тем, как товар будет зарегистрирован в чеке, и для редактирования уже добавленного товара.

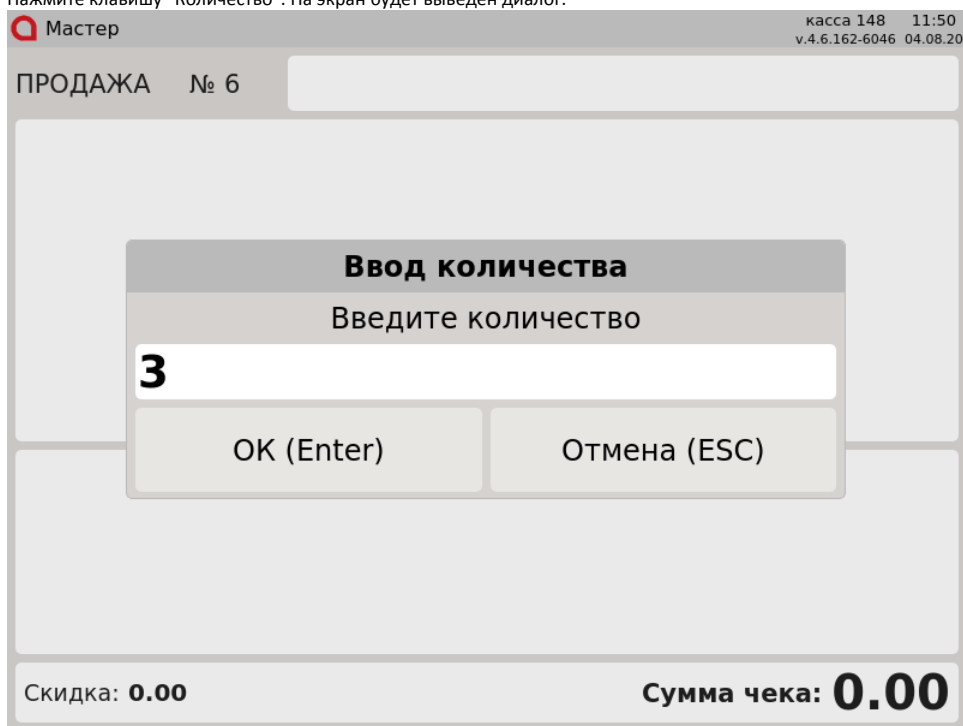
 Модификатор "Количество" может быть применен совместно с другими модификаторами ("Цена", "Отдел", "Расфасовка").

При продаже большого количества товара может возникнуть ситуация, когда в чек добавляется несколько упаковок продукции, в каждой из которых имеется несколько единиц товара. Для того, чтобы не вводить каждую единицу товара, в кассовом ПО Artix предусмотрена возможность умножения количества товара, заданного в свойствах товара, на значение модификатора "Количество" при добавлении товара в чек.

 Функция умножения количества из модификатора на количество в свойствах товара настраивается дополнительно, работает только при добавлении товара по штрих-коду и в случае, если сначала количество введено вручную, а потом добавлен товар в чек.

Ввод количества при добавлении товара

1. Указать количество товара можно двумя способами:
 - Нажмите клавишу "Количество". На экран будет выведен диалог:



Укажите количество товара с клавиатуры и нажмите "Ввод". Для отказа от ввода количества товара вручную нажмите "Отмена".

- В поле ввода в товарной части чека укажите количество товара:

Мастер

касса 148 11:51
v.4.6.162-6046 04.08.20

ПРОДАЖА № 6

3

Скидка: 0.00

Сумма чека: 0.00

Нажмите клавишу "Количество".

- Введенное количество товара отобразится в области информации о позиции:

Мастер

касса 148 11:53
v.4.6.162-6046 04.08.20

ПРОДАЖА № 6

КОЛИЧЕСТВО
3.000

Скидка: 0.00

Сумма чека: 0.00

3. Добавьте товар в чек любым доступным способом - значение модификатора "Количество" будет автоматически присвоено добавленному товару:

Мастер касса 148 11:55
v.4.6.162-6046 04.08.20

ПРОДАЖА № 6

БАНАНЫ (вес)	2.605	78.15
--------------	-------	-------

БАНАНЫ (вес)

Отд. 1

2.605 x 30.00 - 0.00 = 78.15

Скидка: **0.00** **Сумма чека: 78.15**

4. Настройками программы может быть предусмотрено автоматическое применение модификатора. Нажмите клавишу "Количество". На экран будет выведен диалог:

Мастер касса 148 12:06
v.4.6.162-6046 04.08.20

ПРОДАЖА № 8

СОК РИЧ АНАНАС 1Л	2	141.80
-------------------	---	--------

Ввод количества

Введите количество

OK (Enter) Отмена (ESC)

СОК Р

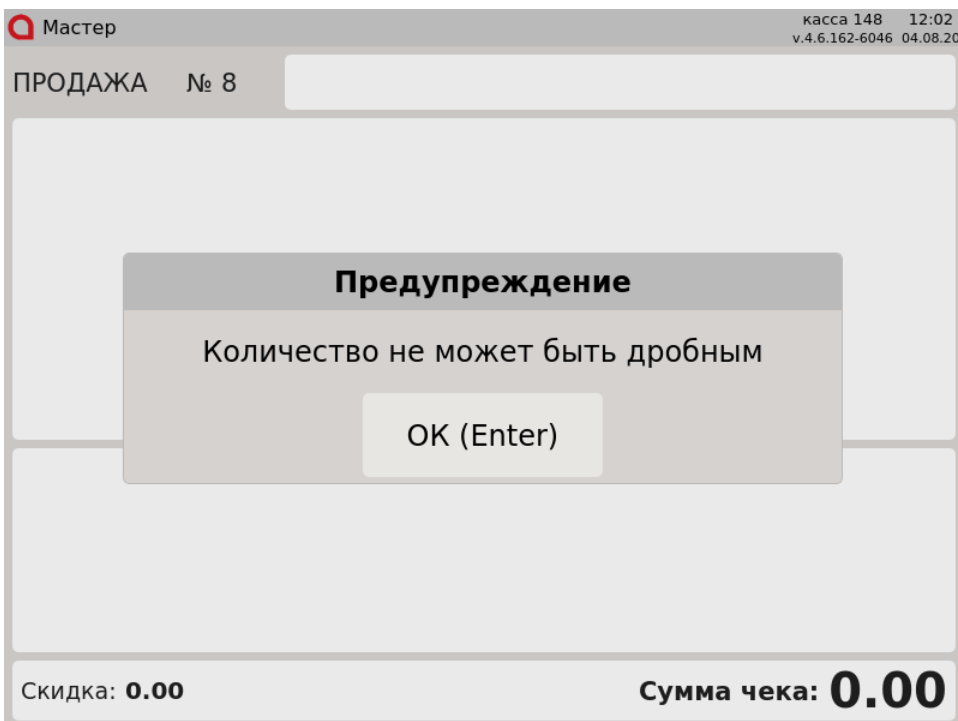
Отд. 1

2.000 x 70.90 - 0.00 = 141.80

Скидка: **0.00** **Сумма чека: 141.80**

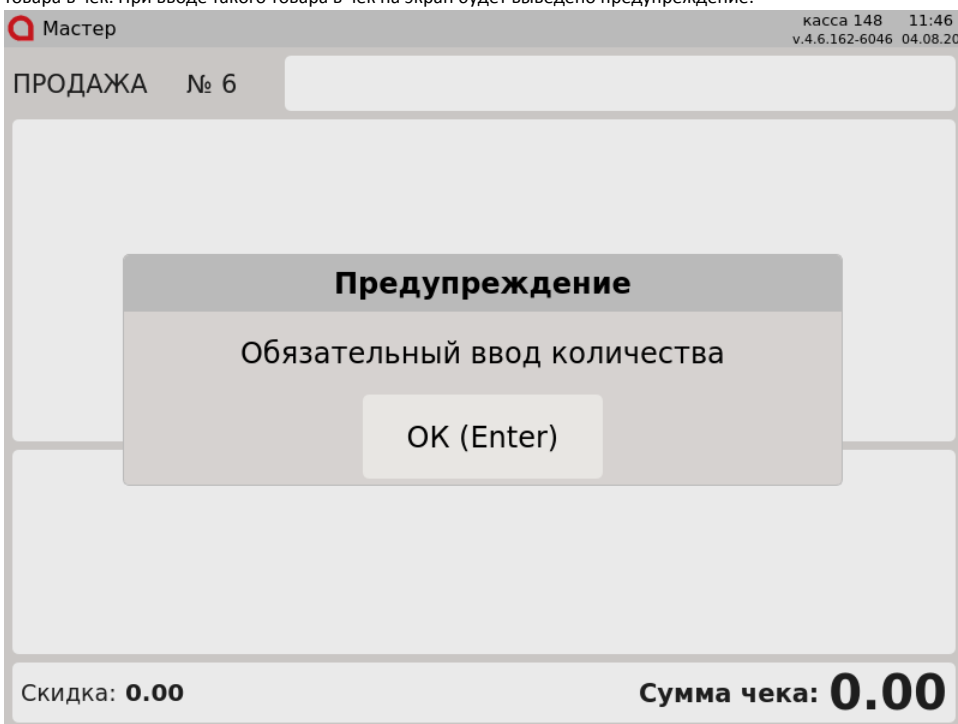
Укажите количество товара с клавиатуры и нажмите "Ввод", модификатор будет применен автоматически. Для отказа от ввода количества товара вручную нажмите "Отмена".

5. Если при указании количества товара было введено дробное значение, но добавленный товар не является весовым, то на экран будет выведено предупреждение:



Нажмите "Ввод", чтобы закрыть сообщение. Товар не будет добавлен в чек.

6. Модификатор "Количество" необходимо применять в том случае, если в свойствах товара задано обязательное указание количества при добавлении товара в чек. При вводе такого товара в чек на экран будет выведено предупреждение:



Нажмите "Ввод", чтобы закрыть сообщение. Перед добавлением такого товара в чек укажите количество, которое будет добавлено.

Изменение количества товара в чеке

В большинстве случаев редактирование строк чека не рекомендуется выполнять, но это возможно сделать, если возникла такая необходимость. Для этого в кассовом ПО Artix предусмотрена функция "Применение модификаторов к позиции".

1. Для изменения количества товара в чеке перейдите к позиции, которую необходимо отредактировать, используя клавиши навигации (ВВЕРХ и ВНИЗ). Нажмите клавишу "Количество". На экран будет выведен диалог:

Мастер

касса 148 12:28
v.4.6.162-6046 04.08.20

ПРОДАЖА № 8

СОК РИЧ АНАНАС 1Л170.90

Ввод количества

Введите количество

5

OK (Enter)Отмена (ESC)

СОК Р

Отд. 1
1.000 x 70.90 - 0.00 = 70.90

Скидка: **0.00**Сумма чека: **70.90**

- Укажите количество товара с клавиатуры и нажмите "Ввод". Для отказа от ввода количества товара вручную нажмите "Отмена".
2. Введенное количество товара будет отображаться в области информации о позиции:

Мастер

касса 148 12:29
v.4.6.162-6046 04.08.20

ПРОДАЖА № 8

СОК РИЧ АНАНАС 1Л170.90

КОЛИЧЕСТВО
5.000

Скидка: **0.00**Сумма чека: **70.90**

3. Нажмите клавишу "Применить модификаторы к позиции" – указанное количество будет применено к выбранной позиции. Количество товара можно просмотреть в области журнала и данных о текущей позиции:

Мастер

касса 148 14:11
v.4.6.162-6046 04.08.20

ПРОДАЖА № 8

СОК РИЧ АНАНАС 1Л	5	354.50
-------------------	---	--------

СОК РИЧ АНАНАС 1Л

Отд. 1

5.000 x 70.90 - 0.00 = **354.50**

Скидка: **0.00** Сумма чека: **354.50**

Подтверждение уменьшения количества товара

Настройками программы может быть предусмотрено обязательное подтверждение при уменьшении количества товара в позиции:

Мастер

касса 240 15:59
v.4.6.213-4714 23.08.22

ПРОДАЖА № 4

МОЛОКО БМК 1.5% 1Л П/П	4	0.04
------------------------	---	------

Подтверждение операции
Недостаточно прав. Введите пароль

ОК (Enter) Отмена (ESC)

2.000

Скидка: **0.00** Сумма чека: **0.04**

Для подтверждения операции введите пароль привилегированного пользователя и нажмите клавишу "Ввод". Для отмены операции нажмите клавишу "Отмена".

Если пользователь, подтверждающий операцию, не имеет прав на это действие, то на экран будет выведено предупреждение:

Мастер

касса 240 15:11
v.4.6.213-4714 23.08.22

ПРОДАЖА № 2

МОЛОКО БМК 1.5% 1Л П/П 4 0.04

Предупреждение

Недостаточно прав для выполнения операции

OK (Enter)

2.000

Скидка: 0.00

Сумма чека: 0.04

Нажмите клавишу "Ввод", чтобы закрыть сообщение.

Ввод количества с весов

Для продажи весового товара в магазине устанавливают весы, которые подключаются к кассе и дают возможность взвешивать товар сразу на кассе.

При попытке добавить в чек товар, в свойствах которого задано обязательное взвешивание, на экран будет выведено предупреждение:

Мастер

касса 148 11:45
v.4.6.162-6046 04.08.20

ПРОДАЖА № 6

Предупреждение

Обязательное взвешивание

OK (Enter)

Скидка: 0.00

Сумма чека: 0.00

Чтобы добавить весовой товар:

1. Положите товар на весы.
2. Нажмите кнопку "Вес".
3. В области информации о позиции появится надпись "Количество" и вес товара:

Мастер

касса 240 10:19
v.4.6.213-4714 24.08.22

ПРОДАЖА № 7

КОЛИЧЕСТВО
1.501

Скидка: 0.00

Сумма чека: 0.00

4. Добавьте товар в чек любым доступным способом, вес товара будет присвоен автоматически:

Мастер

касса 240 10:20
v.4.6.213-4714 24.08.22

ПРОДАЖА № 7

ТВОРОГ ДОМАШНИЙ 9% 1.501 253.67

ТВОРОГ ДОМАШНИЙ 9%

Отд. 1
1.501 x 169.00 - 0.00 = 253.67

Скидка: 0.00

Сумма чека: 253.67

Возможные ошибки

При взвешивании товара могут возникнуть следующие ошибки:

1. Если весы подключены/настроены неверно, то на экран будет выведена ошибка:

Мастер

касса 148 14:21
v.4.6.162-6046 04.08.20

ПРОДАЖА № 10

Ошибка

Ошибка при работе с весами: Ошибка доступа к устройству

OK (Enter)

Скидка: **0.00** Сумма чека: **0.00**

2. Если вес товара нестабилен, то на экран будет выведена ошибка:

Мастер

касса 148 14:21
v.4.6.162-6046 04.08.20

ПРОДАЖА № 10

Ошибка

Ошибка при работе с весами: Вес нестабилен

OK (Enter)

Скидка: **0.00** Сумма чека: **0.00**

3. Если вес товара превышает максимально допустимую нагрузку, то на экран будет выведена ошибка:

Мастер

касса 148 14:21
v.4.6.162-6046 04.08.20

ПРОДАЖА № 10

Ошибка

Ошибка при работе с весами: Перегрузка по весу

OK (Enter)

Скидка: **0.00** Сумма чека: **0.00**

4. Если вес товара некорректен, то на экран будет выведена ошибка:

Мастер

касса 148 14:21
v.4.6.162-6046 04.08.20

ПРОДАЖА № 10

Ошибка

Ошибка при работе с весами: Недопустимый вес

OK (Enter)

Скидка: **0.00** Сумма чека: **0.00**

Нажмите клавишу "Ввод", чтобы закрыть сообщение.

Автоматическое получение количества с весов

Если при добавлении в чек товара, в свойствах которого задано автоматическое взвешивание, отсутствует связь с весами или товар не был положен на весы, то на экран будет выведен диалог:

Мастер

касса 147 12:47
v.4.6.160-5928 14.07.20

ПРОДАЖА № 1

Ввод количества

Ошибка связи с весами.
Введите вес товара

OK (Enter)

Отмена (ESC)

Скидка: **0.00**

Сумма чека: **0.00**

Укажите количество товара с клавиатуры и нажмите "Ввод". Товар будет добавлен в чек с введенным количеством.